



Výroční zpráva

o stavu a rozvoji vzdělávací soustavy
v Kraji Vysočina

za školní rok 2012/2013 a kalendářní rok 2013

Obsah

Úvod	4
Seznam zkratk	5
I. Stav a rozvoj vzdělávací soustavy v kraji	6
1. Popis stavu vzdělávací soustavy v kraji	6
1.1 Základní souhrnné kvantitativní údaje	6
1.2 Řízení a správa v oblasti školství	7
2. Stav vzdělávací soustavy v jednotlivých oblastech	12
2.1 Předškolní vzdělávání	12
2.2 Základní vzdělávání	26
2.3 Střední vzdělávání	42
2.4 Terciární vzdělávání	57
2.5 Vzdělávání dospělých	62
2.6 Ústavní a ochranná výchova	64
2.7 Poradenské služby pedagogicko - psychologické, speciálně pedagogické, pro volbu povolání	67
2.8 Umělecké a zájmové vzdělávání a sport a mládež	72
2.9 Služby vzdělávání	80
II. Ekonomická část výroční zprávy	87
III. Hodnocení naplňování dlouhodobého záměru vzdělávání a rozvoje vzdělávací soustavy, jeho cílů a priorit v uplynulém období	89

Úvod

Výroční zprávu o stavu a rozvoji vzdělávací soustavy zpracovává krajský úřad, předkládá ji zastupitelstvu kraje a MŠMT na základě § 10 zákona č. 561/2004 Sb., o předškolním, základním, středním, vyšším odborném a jiném vzdělávání (školský zákon).

Kvantitativní i kvalitativní údaje, které tato výroční zpráva (dále jen „VZ“) obsahuje, se vztahují k období školního roku 2012/2013 a k rozpočtovému roku 2013, dále také uvádí některé aktuální údaje školního roku 2013/2014. VZ je koncipována jako zdroj informací pro uživatele a klienty vzdělávacího systému kraje a jako zpětná vazba pro hodnocení naplňování záměrů stanovených dlouhodobým záměrem vzdělávání a rozvoje vzdělávací soustavy kraje.

Ve VZ (kapitola 1) záměrně uvádíme pouze základní informace koncepčního charakteru (časové řady, vývojové tendence, prognostické odhady), protože hlubší analýza kvantitativních údajů je rozpracována v rámci Dlouhodobého záměru vzdělávání a rozvoje vzdělávací soustavy Kraje Vysočina.

Strukturu VZ upravuje vyhláška č. 15/2005, kterou se stanoví náležitosti dlouhodobých záměrů, výročních zpráv a vlastního hodnocení školy. Speciální vzdělávání je již přiřčeno k jednotlivým stupňům vzdělávání - předškolnímu, základnímu a střednímu. Pro snazší práci se zkratkami je jejich význam uveden v Seznamu zkratk.

Při zpracování VZ jsme čerpali ze statistických informací centrálních databází (Ústav pro informace ve vzdělávání - výkonové výkazy škol, výkazy o zaměstnancích a mzdových prostředcích P 1-04, Český statistický úřad, přehledy z úřadů práce – OK - práce) a z výkazů zisku a ztráty jednotlivých škol. Velmi cenné, jinak nezjistitelné, informace nám i v tomto roce poskytli ředitelé škol formou elektronického sběru dat.

Zjišťování informací z tak velkého množství velmi různorodých subjektů s sebou přesto přineslo jisté obtíže. Není například možné exaktně stanovit některé ekonomické a personální ukazatele (přesné členění provozních výdajů nebo nepedagogických pracovníků podle jednotlivých součástí škol, např. školních jídelen, školních družin a klubů apod.). Z důvodu ochrany osobních údajů jsou skryty mzdové výdaje u součástí s jedním a dvěma zaměstnanci.

Závěrem bychom chtěli poděkovat všem, kteří poskytli údaje pro zpracování VZ. Zejména děkujeme ředitelům škol a dalším pracovníkům škol za trpělivost a ochotu při pořizování dat.

Seznam zkratek

Abs – absolventi	PPK – počet potencialních klientů
AJ – anglický jazyk	PPP – pedagogicko-psychologická poradna
ČČK – Český červený kříž	PrŠ – praktická škola (obor střední školy pro žáky se speciálními vzdělávacími potřebami)
ČR – Česká republika	PS – počet skupin
ČSÚ – Český statistický úřad	psc – přípravný stupeň základní školy speciální
ČSŽ – Český svaz žen	PSt – počet studentů
ČŠI – Česká školní inspekce	PT – počet tříd
DD – dětský domov	PZ – počet žáků
DDM – dům dětí a mládeže	RDMKV – rada dětí a mládeže kraje Vysočina
DM – domov mládeže	RLZ – rozvoj lidských zdrojů
DÚ – diagnostický ústav	RRLZ – Rada pro rozvoj lidských zdrojů kraje Vysočina
DVPP – další vzdělávání pedagogických pracovníků	RVP – rámcový vzdělávací program
DZKV – Dlouhodobý záměr vzdělávání a rozvoje vzdělávací soustavy kraje Vysočina	RVVZ – regionální výměna zkušeností
EU – Evropská unie	s vpuch – s vývojovými poruchami učení a chování
G – gymnázium	SIPVZ – Státní informační politika ve vzdělávání
GG – globální grant	SOŠ – střední odborná škola
GS – grantové schéma	SOU – střední odborné učiliště
GP – grantový program	SPC – speciálně pedagogické centrum
Int, int – internát	SpŠ – speciální škola
IPS – informační a poradenské středisko při úřadech práce	SŠ – střední škola
IVP – individuální vzdělávací plán	SVČ – středisko pro volný čas dětí a mládeže
jš – jazyková škola	SVP – středisko výchovné péče
K – kapacita	szč – stanice zájmových činností
KZ – kód zřizovatele (2-obec, 5-soukromník, 6-církev, 7-kraj)	šd – školní družina
Mimoř. nadaní – mimořádně nadaní	šh – školní hospodářství
MN – míra nezaměstnanosti	šj – školní jídelna (úplná)
MŠ – mateřská škola	šj-v/výv – pouze výdejna/vývařovna školní jídelny
MŠMT – Ministerstvo školství, mládeže a tělovýchovy	šk – školní klub
MK – Ministerstvo kultury	škn – školní knihovna
MV – Ministerstvo vnitra	ŠR – školní rok
Nást., – nástavby	U – ubytování
Neped. – nepedagogický pracovník	UIV – ústav pro informace ve vzdělávání
NIDV – Národní institut pro další vzdělávání	ÚP – úřad práce
NJ – německý jazyk	ÚSP – ústav sociální péče
NNO – nestátní nezisková organizace	VOŠ – vyšší odborná škola
OK - práce –statistika MPSV	VÚ – výchovný ústav
OU – odborné učiliště pro žáky se speciálními vzdělávacími potřebami	VZ – výroční zpráva
Ped. – pedagogický pracovník	Zdrav. hend. – zdravotní hendikep
PO – právnická osoba	ZŠ – základní škola
	ZŠp – základní škola praktická
	ZŠsp – základní škola speciální
	ZUŠ – základní umělecká škola
	ZZ – zdravotnické zařízení

I. STAV A ROZVOJ VZDĚLÁVACÍ SOUSTAVY

1. Popis stavu vzdělávací soustavy v kraji

1.1 ZÁKLADNÍ SOUHRNNÉ KVANTITATIVNÍ ÚDAJE

V roce 2013 působilo v Kraji Vysočina celkem 525 právních subjektů vykonávajících činnost škol a školských zařízení, z nichž 406 zřizovaly obce, 78 kraj, 29 soukromé organizace, 6 církve a náboženská společenství, 5 MŠMT a 1 MV.

V lednu roku 2013 došlo ke sloučení Střední školy Kamenice nad Lipou se Střední průmyslovou školou a Středním odborným učilištěm Pelhřimov, která se stala organizací přejímající.

V průběhu roku 2013 vznikly dvě nové soukromé mateřské školy s právní subjektivitou (Meruzalka - MŠ Jihlavské Terasy, o.p.s. a MŠ Bambi kindergarten) a došlo ke sloučení Mateřské školy Dolní Cerekev 26, okres Jihlava, příspěvkové organizace se Základní školou Dolní Cerekev, okres Jihlava, příspěvková organizace, která se stala organizací přejímající. Kromě toho se vybudovaly nebo zrekonstruovaly dvě nová pracoviště MŠ (Třešť a Telč).

Počet ZŠ zůstal během roku 2013 beze změn. V jednom případě při existující ZŠ vzniklo nové pracoviště MŠ (ZŠ a MŠ Třebíč, Bartuškova 700).

Na území kraje vykonávalo svou činnost 363 mateřských škol, 271 základních škol (262 právnických subjektů včetně bývalých speciálních škol), 71 středních škol, z toho 64 běžných SŠ. V některých právních subjektech jsou v rámci jedné školy poskytovány různé stupně vzdělání. Na zajištění praktické výuky se kromě výše uvedených škol podílela i 3 školská zařízení. Z toho jedno středisko praktického vyučování (zřizovatel firma) a jeden školní statek (zřizovatel kraj). Terciární vzdělávání v prezenční či distanční formě studia zabezpečuje 14 vyšších odborných škol, 2 vysoké školy a další 3 odloučená pracoviště vysokých škol sídlící mimo kraj. Umělecké a zájmové vzdělávání probíhalo na 24 základních uměleckých školách a 20 střediscích pro volný čas dětí a mládeže (domech dětí a mládeže). Při školách dále působilo 546 oddělení školních družin a 36 školních klubů, které nabízely 278 zájmových útvarů. Stravování žáků zajišťovalo 469 školních jídelen (včetně samostatných vývařoven a výdejen). Ubytování poskytovalo 32 domovů mládeže a internátů. V kraji je zřízeno 16 zařízení ústavní a ochranné výchovy s celodenní péčí.

Do škol zřizovaných dle školského zákona a do vysokých škol docházelo 81 840 dětí, žáků a studentů. Základní umělecké školy navštěvovalo 11 446 žáků. Do pravidelných zájmových útvarů domů dětí a mládeže – středisek volného času bylo zapojeno 16 568 účastníků. Ve školních jídelnách se stravovalo 90 074 dětí, žáků, studentů a dospělých. V domovech mládeže a internátech bylo ubytováno 2 608 žáků a studentů. V zařízeních ústavní a ochranné výchovy a preventivně výchovné péče byla poskytnuta péče 524 dětem.

Vzdělávací a výchovné služby dle školského zákona zajišťovalo v hlavní činnosti celkem (bez škol zřizovaných MŠMT a MV) 11 458,6 přepočtených pracovníků (mzdové prostředky na ně činily 3 053,7 mil. Kč), z nichž bylo 7 891,48 přepočtených pedagogických pracovníků (mzdové prostředky na ně činily 2 430,2 mil. Kč). Podíl přepočtených počtů všech pracovníků (tj. pedagogických i nepedagogických) zaměstnaných ve školách a školských zařízeních činil 6,85 %, podíl přepočtených počtů pedagogických pracovníků 4,71 % evidenčního počtu zaměstnanců v kraji.

Celkové náklady na hlavní činnost organizací, které zajišťují vzdělávání a školské služby dle školského zákona (bez škol zřizovaných MŠMT a MV), jsou 5 865,0 mil. Kč.

1.2 ŘÍZENÍ A SPRÁVA V OBLASTI ŠKOLSTVÍ

Na výkonu veřejné správy se podílely samosprávné orgány (kraj a obce) a jejich úřady. Oproti roku 2012 se počet tabulkových míst na odboru školství, mládeže a sportu krajského úřadu snížil na 34. Kromě toho zajišťoval kraj (oddělení grantových programů odboru regionálního rozvoje) realizaci 4 globálních grantů v rámci Operačního programu Vzdělávání pro konkurenceschopnost. Na odborech a odděleních školství obecních úřadů obcí s rozšířenou působností zabezpečovalo školskou správu 46 pracovníků.

Na národní úrovni pokračovalo v roce 2013 zavádění dvouúrovňového systému tvorby kurikulárních dokumentů škol, složeného z rámcových vzdělávacích programů (RVP) schvalovaných MŠMT a školních vzdělávacích programů, které v souladu s RVP připravují jednotlivé školy. V základních školách a ve většině oborů středních škol již probíhala výuka plně podle školních vzdělávacích programů.

V roce 2013 proběhla maturitní zkouška opět podle nových předpisů (společná a profilová část) pod vedením CERMATu (Centrum pro reformu maturitní zkoušky). Většina středních škol s učebními obory se zapojila do systému jednotné závěrečné zkoušky. Na úrovni výstupu ze středních škol zůstává nedořešená standardizace odbornosti v maturitních oborech. V gesci ČŠI proběhlo testování v 5. a 9. ročnících základních škol. Pro přijímací řízení v roce 2013 doporučil OŠMS školám zřizovaným krajem, aby jedním z kritérií pro přijetí do maturitních oborů skupin K a M (obory gymnázií a středních odborných škol) byl výsledek přijímací zkoušky.

Počty škol, tříd a žáků v MŠ, ZŠ a SŠ včetně speciálních po okresech ve školních letech 2012/13 a 2013/14
(dle statistických výkazů MŠMT a ČSÚ)

typ školy	okres	Školní rok 2013/2014			Školní rok 2012/2013			rozdíl počtu žáků ve š.r. 13/14-12/13	rozdíl počtu žáků v % ke š.r. 12/13	rozdíl počtu tříd ve š.r. 13/14-12/13	počet žáků na třídu		počet žáků na školu		počet obyv. k 30.9.2012	rozloha v km ²	hustota osídlení	počet obcí na 10 km ²	počet tříd na 10 km ²	poč. tříd na 1000 obyv.	
		počet škol	počet tříd	počet žáků	počet škol	počet tříd	počet žáků				š.r. 13/14	š.r. 12/13	š.r. 13/14	š.r. 12/13							
MŠ	PE	45	115	2 562	45	113	2521	41	1,6	2	22,3	22,3	56,9	56,0	72 411	1 290	56,1	120	0,93	0,89	1,59
	HB	67	142	3 258	68	141	3240	18	0,6	1	22,9	23,0	48,6	47,6	95 053	1 265	75,1	119	0,94	1,12	1,49
	JL	72	174	3 990	69	168	3831	159	4,2	6	22,9	22,8	55,4	55,5	112 264	1 199	93,6	124	1,03	1,45	1,55
	TR	83	170	3 930	82	167	3914	16	0,4	3	23,1	23,4	47,3	47,7	112 833	1 463	77,1	167	1,14	1,16	1,51
	ZR	96	182	4 292	96	176	4171	121	2,9	6	23,6	23,7	44,7	43,4	118 646	1 579	75,1	174	1,10	1,15	1,53
	kraj	363	783	18 032	360	765	17677	355	2,0	18	23,0	23,1	49,7	49,1	511 207	6 796	75,2	704	1,04	1,15	1,53
ZŠ	PE	31	312	6 001	31	312	5961	40	0,7	0	19,2	19,1	193,6	192,3	72 411	1 290	56,1	120	0,93	2,42	4,31
	HB	49	406	7 573	49	397	7515	58	0,8	9	18,7	18,9	154,6	153,4	95 053	1 265	75,1	119	0,94	3,21	4,27
	JL	45	454	9 070	45	451	8890	180	2,0	3	20,0	19,7	201,6	197,6	112 264	1 199	93,6	124	1,03	3,79	4,04
	TR	62	475	9 180	62	472	9102	78	0,9	3	19,3	19,3	148,1	146,8	112 833	1 463	77,1	167	1,14	3,25	4,21
	ZR	75	499	9 711	75	512	9723	-12	-0,1	-13	19,5	19,0	129,5	129,6	118 646	1 579	75,1	174	1,10	3,16	4,21
	kraj	262	2 146	41 535	262	2 144	41 191	344	0,8	2	19,4	19,2	158,5	157,2	511 207	6 796	75,2	704	1,04	3,16	4,20
SŠ	PE	10	124	2 778	10	129	2940	-162	-5,5	-5	22,4	22,8	277,8	294,0	72 411	1 290	56,1	120	0,93	0,96	1,71
	HB	9	131	3 147	9	136	3248	-101	-3,1	-5	24,0	23,9	349,7	360,9	95 053	1 265	75,1	119	0,94	1,04	1,38
	JL	18	253	5 854	18	258	6133	-279	-4,5	-5	23,1	23,8	325,2	340,7	112 264	1 199	93,6	124	1,03	2,11	2,25
	TR	11	198	4 712	11	199	5006	-294	-5,9	-1	23,8	25,2	428,4	455,1	112 833	1 463	77,1	167	1,14	1,35	1,75
	ZR	16	206	4 871	16	212	5107	-236	-4,6	-6	23,6	24,1	304,4	319,2	118 646	1 579	75,1	174	1,10	1,30	1,74
	kraj	64	912	21 362	64	934	22 434	-1 072	-4,8	-22	23,4	24,0	333,8	350,5	511 207	6 796	75,2	704	1,04	1,34	1,78

ZŠ - jsou zahrnuty všechny právní subjekty, součástí a odloučená pracoviště základní škola, zvláštní školy, pomocné školy (nejdou zahrnuty školy při zdravotnických zařízeních, ústavech sociální péče a výchovných ústavech)

MŠ - jsou zahrnuty všechny právní subjekty mateřské školy, jejich součástí a odloučená pracoviště mateřské školy, speciální MŠ (nejdou zahrnuty školy při zdravotnických zařízeních a ústavech sociální péče a výchovných ústavech)

SŠ - všechny právní subjekty střední školy (Gymnázii, SOŠ, SOU a U, OU) (nejdou zahrnuty praktické školy, školy při zdravotnických zařízeních a ústavech sociální péče a výchovných ústavech)

Počet obyvatel dle věkových skupin

(dle ČSÚ k 31. 12. 2012)

Rok narození	Rok vstupu do mateřské školy	Rok vstupu do základní školy	Rok vstupu do střední školy	Kraj Vysočina	Okres HB	Okres JI	Okres PE	Okres TR	Okres ZR
2012	2015	2018	2027	5 110	946	1 202	715	1 071	1 176
2011	2014	2017	2026	5 086	948	1 171	690	1 092	1 185
2010	2013	2016	2025	5 357	1 035	1 261	689	1 110	1 262
2009	2012	2015	2024	5 466	980	1 335	699	1 156	1 296
2008	2011	2014	2023	5 646	1 046	1 340	730	1 193	1 337
2007	2010	2013	2022	5 373	1 031	1 198	677	1 179	1 288
2006	2009	2012	2021	5 113	922	1 184	691	1 106	1 210
2005	2008	2011	2020	5 070	927	1 109	673	1 160	1 201
2004	2007	2010	2019	4 819	832	1 043	651	1 038	1 255
2003	2006	2009	2018	4 775	839	1 012	638	1 122	1 164
2002	2005	2008	2017	4 755	866	1 013	644	1 018	1 214
2001	2004	2007	2016	4 568	781	940	630	1 077	1 140
2000	2003	2006	2015	4 761	856	978	663	1 082	1 182
1999	2002	2005	2014	4 642	824	970	638	1 032	1 178
1998	2001	2004	2013	4 883	869	992	691	1 113	1 218
1997	2000	2003	2012	4 951	841	995	673	1 092	1 350
1996	1999	2002	2011	4 844	881	961	633	1 144	1 225
1995	1998	2001	2010	5 305	952	1 056	687	1 220	1 390
1994	1997	2000	2009	5 836	1 037	1 229	756	1 304	1 510
1993	1996	1999	2008	6 711	1 147	1 370	902	1 596	1 696
1992	1995	1998	2007	6 574	1 150	1 318	862	1 586	1 658
1991	1994	1997	2006	6 913	1 205	1 383	879	1 642	1 804
1990	1993	1996	2005	7 127	1 208	1 501	909	1 678	1 831
1989	1992	1995	2004	6 731	1 215	1 332	865	1 558	1 731
1988	1991	1994	2003	6 967	1 244	1 394	893	1 678	1 758
1987	1990	1993	2002	6 783	1 270	1 354	871	1 565	1 723
1986	1989	1992	2001	7 142	1 279	1 461	911	1 679	1 812
1985	1988	1991	2000	7 339	1 347	1 493	959	1 702	1 838
1984	1987	1990	1999	7 199	1 349	1 433	973	1 648	1 796
1983	1986	1989	1998	7 344	1 314	1 487	979	1 712	1 852
1982	1985	1988	1997	7 554	1 414	1 552	966	1 749	1 873
1981	1984	1987	1996	7 541	1 321	1 580	1 023	1 759	1 858
1980	1983	1986	1995	8 022	1 520	1 624	1 111	1 845	1 922
1979	1982	1985	1994	8 537	1 540	1 802	1 150	1 977	2 068
1978	1981	1984	1993	9 070	1 608	1 915	1 270	2 060	2 217
1977	1980	1983	1992	9 075	1 649	1 886	1 248	2 079	2 213
1976	1979	1982	1991	9 389	1 738	1 976	1 300	2 084	2 291

Vývoj počtu tříletých



Vývoj počtu šestiletých



Vývoj počtu patnáctiletých



Personální podmínky vzdělávání v roce 2013
(dle výkazů MŠMT)

	MŠ	ZŠ	G	SOŠ	SOU	ZUŠ	DDM	VOŠ
Přepočtený počet pracovníků	1 877,61	4 022,92	612,68	1 126,63	847,19	408,78	144,26	89,50
- z toho pedagogických pracovníků	1 440,96	3 169,53	498,88	877,91	636,76	357,46	84,12	70,03
- ostatních pracovníků	436,65	853,39	113,79	248,72	210,43	51,32	60,14	19,48
Počet žáků na 1 přepočteného ped. pracovníka	12,51	13,10	12,15	11,54	8,12			13,01
Počet žáků na 1 přepočteného ostat. pracovníka	41,30	48,67	53,28	40,72	24,57			46,77
Počet ped. pracovníků na 1 třídu	1,84	1,48	2,16	1,97	2,70			1,43
Počet ostatních pracovníků na 1 třídu	0,56	0,40	0,49	0,56	0,89			0,40
Průměrný měsíční plat ped. pracovníka (ze stát.rozpočtu)	22 636,06	26 749,31	27 627,39	27 801,45	25 696,46	26 001,30	25 242,73	31 004,36
Průměrný měsíční plat na ostat. pracovníka (ze stát.rozpočtu)	12 047,17	14 100,58	14 884,43	16 999,54	16 915,75	16 229,65	15 652,98	14 973,72

Personální podmínky vzdělávání v roce 2012
(dle výkazů MŠMT)

	MŠ	ZŠ	G	SOŠ	SOU	ZUŠ	DDM	VOŠ
Přepočtený počet pracovníků	1 832,23	4 069,75	622,65	1 191,61	886,74	403,96	147,71	91,43
- z toho pedagogických pracovníků	1 404,82	3 210,44	511,03	936,80	671,07	352,22	87,26	70,89
- ostatních pracovníků	427,41	859,31	111,62	254,81	215,67	51,74	60,45	20,54
Počet žáků na 1 přepočteného ped. pracovníka	12,58	12,83	11,98	11,77	7,96			13,59
Počet žáků na 1 přepočteného ostat. pracovníka	41,36	47,93	54,83	43,29	24,77			46,88
Počet ped. pracovníků na 1 třídu	1,84	1,50	2,18	2,17	2,97			1,51
Počet ostatních pracovníků na 1 třídu	0,56	0,40	0,48	0,59	0,95			0,44
Průměrný měsíční plat ped. pracovníka (ze stát.rozpočtu)	22 226,50	26 248,40	26 950,69	27 302,28	25 683,42	26 593,67	25 292,99	28 435,31
Průměrný měsíční plat na ostat. pracovníka (ze stát.rozpočtu)	12 141,38	14 003,82	15 518,17	17 100,38	17 140,94	16 839,30	15 777,66	15 218,47

2. Stav vzdělávací soustavy v jednotlivých oblastech

2.1 PŘEDŠKOLNÍ VZDĚLÁVÁNÍ

2.1.1 Přehledná tabulka s jednotlivými mateřskými školami

2.1.2 Struktura a organizace mateřských škol

2.1.3 Personální podmínky vzdělávání

2.1.4 Materiální podmínky vzdělávání

2.1.5 Výsledky vzdělávání

2.1.6 Spolupráce s veřejností, komunitní funkce školy

2.1.7 Financování

2.1.1 Přehledná tabulka s jednotlivými MŠ (tmavší pozadí ředitelství, bez pozadí - pracoviště)

KZ=kód žřizovatele (2-obec, 5- soukromník, 6-církev, 7-kraj). PT=počet tříd, PŽ=počet žáků
 zdrav.hend - zdravotně hendikepovaný, s vpuch - s vývojovými poruchami učení a chování
 (dle výkazů MŠMT a účetní uzávěrky)

OZNAČENÍ	MÍSTO	ULICE	KZ	PT	PD	z PŽ		Přep. počet prac. za typ MŠ		Mzdové náklady v tis. Kč za typ MŠ		Náklady na hl. činnost v tis.	
						s vpuch	zdrav.hend.	Ped.	Neped.	Ped.	Neped.	Celkem	z toho na mzdy
Soukr.MŠ Bambino, o.p.s.	Haškova 129	Světlá nad Sázavou	5	1	26	0	2,00	0,75			911,03	508,50	
Anglická mateřská škola The Tiny, v.o.s.	Na Losích 738	Havlíkův Brod	5	2	49	0	8,00	0,00	1 297,61		1 668,98	667,61	
Anglická mateřská škola The Tiny, v.o.s.	Lipová 157/24	Jihlava	5	1	28	0							
MŠ Světýlko	Slunná 1138	Třebíč	5	2	15	0	2,42	0,00	427,97		1 336,00	903,00	
Základní škola a Mateřská škola	Polnička 147	Ždár nad Sázavou	2	2	40	0	3,00	0,91	834,53				
Základní škola a Mateřská škola	Herálec 440	Herálec 440	2	2	50	0	3,00	1,00	837,48				
Základní škola a Mateřská škola	Dolní Rožínka 136	Dolní Rožínka 136	2	1	28	0	2,25	0,75	636,71				
Základní škola a mateřská škola	U Školy 321	Křižanov	2	4	88	0	3	7,39	1 900,61				
Církevní MŠ a SVČ Pacov	Za Branou 870	Pacov	6	1	22	0	2	1,96					
ZŠ a MŠ T. G. Masaryka	Rouchoваны 368	Rouchoваны 368	2	2	46	0	4,00	1,00	1 040,72				
Základní škola a mateřská škola	Partyzánská 310	Svratka	2	2	35	0	2,51	1,00	574,75				
Základní škola a mateřská škola	Bohdalov 250	Bohdalov 250	2	2	56	0	3,94	1,69	983,08				
Základní škola a Mateřská škola	Radostin nad Oslavou 136	Radostin nad Oslavou 136	2	2	55	0	4,00	1,00	1 158,81				
Mateřská škola se speciálními třídami	Na Besidce 632	Kamenice nad Lipou	2	5	102	0	19	15,00	4 053,69	966,32	10 782,96	5 881,00	
Mateřská škola se speciálními třídami	V. Nováka 428	Kamenice nad Lipou	2	3	70	0	0						
Mateřská škola	J. A. Komenského 515	Okřišky	2	3	79	1	6	7,28	1 800,89		4 661,40	2 545,66	
Základní škola a Mateřská škola	9.května 233	Želetava	2	2	56	0	3,00	1,00	841,03				
Základní škola a Mateřská škola	Velká Losenice 248	Velká Losenice 248	2	3	67	0	4,90	1,65	1 366,77				
Základní škola a Mateřská škola	Bělohrobského 367	Černovice	2	3	59	0	1	4,50	1 260,99				
MŠ a SPC	Demlova 28	Jihlava	2	9	128	12	91	30,66	8 413,17	2 034,28	30 606,01	16 681,21	
MŠ a SPC	Demlova 34a	Jihlava	2	4	100	0	8						
MŠ a SPC	Na Stoupách 3	Jihlava	2	2	52	0	4						
Základní škola a mateřská škola	Na Kopcích 342	Třebíč	2	2	55	0	4,16	1,00	1 019,03				
Základní škola a mateřská škola	Březník 247	Březník 247	2	2	36	0	0	2,35	642,32				
Základní škola a Mateřská škola	Budkov 124	Budkov 124	2	1	25	0	0	2,85	503,84				
Mateřská škola	Březová 272	Chotěboř	2	4	94	0	0	25,72	7 070,78	1 386,04	18 307,17	10 021,37	
Mateřská škola	Na Chmelnici 266	Chotěboř	2	4	96	0	0						
Mateřská škola	Svojsíkova 242	Chotěboř	2	5	90	0	12						
Mateřská škola	Kosmonautů 262	Chotěboř	2	1	23	0	0						
Základní škola a mateřská škola	Kněžice 273	Kněžice 273	2	2	56	0	0	3,27	1,00	905,87			
Základní škola a mateřská škola	Vladislav 50	Vladislav 50	2	2	42	0	0	3,00	1,02	765,57			
Základní škola a Mateřská škola	Předín 250	Předín 250	2	2	38	1	0	3,27	0,60	800,78			
Základní škola a Mateřská škola	Domamil 135	Domamil 135	2	2	34	0	0	2,46	0,90	659,99			

OZNAČENÍ	MÍSTO	ULICE	KZ	PT	PD	z PŽ		Přep. počet prac. za typ MŠ		Mzdové náklady v tis. Kč za typ MŠ		Náklady na hl. činnost v tis.	
						s vpuch	zdrav/hend.	Ped.	Neped.	Ped.	Neped.	Celkem	z toho na mzdy
Základní škola a Mateřská škola	Myslibořice 200	Myslibořice 200	2	2	45	0	1	2,72	1,00	790,26			
Základní škola a mateřská škola	Tasov 37	Tasov 37	2	2	44	0	0	2,82	1,00	677,26			
Základní škola a mateřská škola	Čáslavice 110	Čáslavice 110	2	1	25	0	0	2,04	0,62	580,26			
Základní škola a Mateřská škola	Dešov 92	Dešov 92	2	1	22	0	0	1,00	0,50				
Mateřská škola	Kpt. Jaroše 835	Třebíč	2	5	118	0	14	27,60	5,83	7 157,77	957,40	17 042,51	9 338,11
Mateřská škola	Dukovanská 973	Třebíč	2	6	157	0	0						
Mateřská škola	Kpt. Jaroše 836	Třebíč	2	1	27	0	0						
Speciální MŠ	Družstevní 1079	Třebíč	2	3	29	2	27	6,59	1,54	1 845,58		3 474,99	2 096,00
Základní škola a Mateřská škola	Valeč 222	Valeč 222	2	2	42	0	0	3,06	1,07	898,85			
Základní škola a mateřská škola	Jičice 44	Hlumpolec	2	2	54	1	0	2,99	1,00	766,31			
Základní škola a Mateřská škola	Pletařská 207	Hořepník	2	1	28	1	0	2,00	0,88				
Základní škola a Mateřská škola	Nová Cerekev 270	Nová Cerekev 270	2	2	39	0	0	3,70	1,00	934,93			
Základní škola a Mateřská škola	Rovečné 197	Rovečné 197	2	1	28	0	0	2,00	0,70				
ZŠ a MŠ při zdr. zařiz. Kraje Vysočina	Žďárská 603	Nové Město na Moravě	7					4,82	0,00	1 313,84			
Základní škola a Mateřská škola	Řečice 93	Radešinská Svratka	2	1	21	1	1	2,19	0,00	654,08			
Základní škola a mateřská škola	Studenec 123	Koněšín	2	2	31	0	0	1,99	1,00				
Základní škola a mateřská škola	Osová Bítýška 76	Osová Bítýška 76	2	2	56	0	0	3,24	0,96	975,65			
ZŠ Hany Benešové a MŠ	Dolní Bory 40	Bory	2	2	35	0	1	3,09	0,90	775,48		11 587,90	6 606,34
ZŠ T.G.Masaryka a mateřská škola	Přibyslavice 188	Přibyslavice 188	2	2	45	0	0	2,74	1,00	790,29		5 268,22	3 038,18
Základní škola a Mateřská škola	Kojetice 131	Kojetice	2	1	22	0	0	2,00	0,50				
Základní škola a Mateřská škola	Na Výsluní 286	Nové Veselí	2	4	87	0	1	6,79	2,08	1 728,41	248,94		
Základní škola a mateřská škola	Heraldice 80	Okřínky	2	1	15	0	0	2,19	1,00	455,87			
Základní škola a Mateřská škola	Padělek 133	Jimramov	2	3	65	0	0	4,02	1,00	1 009,42			
Základní škola a mateřská škola	Lesonice 161	Lesonice 161	2	1	28	0	1	1,57	0,50				
Základní škola a Mateřská škola	Šebkovic 159	Šebkovic 159	2	1	26	0	0	1,68	0,90				
Základní škola a Mateřská škola	Štěpánov nad Svratkou 1	Štěpánov nad Svratkou 159	2	2	41	0	0	2,25	0,45	667,45			
Mateřská škola	Palackého 829	Jemnice	2	6	151	0	14	13,00	3,19	3 559,83	528,93	9 604,53	4 685,94
Základní škola a Mateřská škola	Horní 3	Stařeč	2	4	74	0	0	6,32	2,00	1 683,37			
Základní škola a Mateřská škola	Jakubské nám. 56	Stařeč	2										
ZŠ a MŠ Bohuslava Reynka	Lipa 211	Lipa	2	4	87	0	1	5,40	1,00	1 384,88			
ZŠ, ZUŠ a MŠ	Zámecká 213	Lipnice nad Sázavou	2	1	25	0	0	2,00	0,00				
Základní škola a Mateřská škola	Chrudimská 77	Ždírec nad Doubravou	2	6	123	0	0	9,69	1,53	2 595,08			
Základní škola a Mateřská škola	Na Svahu 3049	Havlíkův Brod	2	2	54	0	0	4,33	2,15	1 147,65	239,70		
Mateřská škola Čtyřlístek	Kubišova 1291	Třebíč	2	5	134	0	0	9,84	4,43	2 666,89	740,67	7 782,93	4 052,03
Mateřská škola	Okružní 962	Třebíč	2	4	100	0	0	8,65	2,25	2 268,05	326,71	5 633,96	3 063,03
Mateřská škola	Demlova 999	Třebíč	2	4	100	0	0	8,25	2,80	2 182,15	434,56	5 441,13	2 970,16
Mateřská škola	Lidická 846	Třebíč	2	2	37	0	12	8,23	2,53	2 224,82	300,40	5 715,87	3 102,29
Mateřská škola	Bartuškova 886	Třebíč	2	2	52	0	0						

OZNAČENÍ	MÍSTO	ULICE	KZ	PT	PD	z PŽ		Přep. počet prac. za typ MŠ		Mzdové náklady v tis. Kč za typ MŠ		Náklady na hl. činnost v tis.	
						s vpuch	zdrav/hend.	Ped.	Neped.	Ped.	Neped.	Celkem	z toho na mzdy
Mateřská škola	Cyriľometodějská 754	Třebíč	2	4	104	0	0	8,74	2,30	2 233,57	339,65	5 851,94	3 006,71
Mateřská škola	Husova 168	Jaroměřice nad Rokýtnou	2	6	145	0	1	11,28	3,19	3 111,37	489,02	7 779,73	4 165,92
Mateřská škola	Želiv 251	Želiv 251	2	2	45	0	1	3,58	1,07	1 019,00		2 214,36	1 287,65
Mateřská škola	Nová 397	Mohelno	2	2	48	0	0	3,80	1,15	1 153,81		2 725,84	1 542,70
Mateřská škola Radkovic u Hrotovic	Radkovic u Hrotovic 106	Radkovic u Hrotovic 106	2	1	22	0	0	1,90	0,30			1 381,44	752,26
Základní škola a Mateřská škola	Česká Bělá 13	Česká Bělá 13	2	3	59	0	0	3,96	1,00	1 073,61			
Základní škola	Vír 58	Vír 58	2	1	27	0	1	2,42	0,50	585,33		4 250,36	2 378,66
Základní škola a Mateřská škola	Křižánky 92	Svratka	2	1	20	0	0	1,82	0,00				
Základní škola a mateřská škola	Rynátec 49	Rynátec 49	2	2	40	0	0	3,00	1,00	874,43			
Základní škola a Mateřská škola	Rožná 151	Rožná 151	2	1	24	0	0	3,22	0,50	859,67			
Základní škola a Mateřská škola	Rožná 78	Rožná 78	2	1	25	0	0						
Základní škola a Mateřská škola	Dalečín 171	Dalečín 171	2	1	23	0	1	1,50	0,00				
Základní škola a mateřská škola	Školní 450	Batelov	2	4	75	0	0	6,25	1,90	1 541,57			
Základní škola a Mateřská škola	Třebelovice 54	Třebelovice 54	2	1	20	1	0	1,73	0,00				
Základní škola a mateřská škola	Rozsochatec 15	Rozsochatec 15	2	1	27	0	0	1,76	0,58				
Základní škola a mateřská škola	Dlouhá Brtnice 1	Dlouhá Brtnice 1	2	1	22	0	0	1,47	0,40				
Mateřská škola	Petrovice 68	Okříšky	2	1	25	0	0	2,10	0,86	643,42		1 491,54	817,73
Mateřská škola	Na Skalce 623	Humpolec	2	5	112	1	11	25,25	7,00	7 247,12	1 178,97	19 795,62	10 179,40
Mateřská škola	Na Rybníčku 1316	Humpolec	2	5	129	1	0						
Mateřská škola	Smetanova 1526	Humpolec	2	4	97	0	0						
Mateřská škola	Svatoslav 31	Čechtín	2	1	24	0	0	1,83	0,19			1 215,69	692,08
Základní škola a Mateřská škola	Vilová 243	Lukavec	2	2	37	0	3	2,95	0,00	748,33			
Základní škola a Mateřská škola	Čejov 4	Humpolec	2	1	25	0	0	1,40	0,71				
Základní škola a Mateřská škola	Stará Říše 105	Stará Říše 105	2	1	25	0	0	2,00	0,75				
Základní škola a Mateřská škola	Nové Sýrovce 5	Nové Sýrovce 5	2	2	43	0	0	3,17	0,90	792,18			
Mateřská škola	Kámen 64	Kámen 64	2	1	24	0	1	2,23	0,14	687,57		1 623,01	935,00
Mateřská škola	Žižkovo Pole 16	Přibyslav	2	1	22	0	0	1,66	0,50			1 324,93	798,28
Mateřská škola	Komenského sady 556	Počátky	2	5	109	0	0	7,85	2,50	2 282,41	379,83	4 574,22	2 811,73
Základní škola a mateřská škola	Lučice 103	Lučice 103	2	1	27	0	0	2,00	0,56				
Základní škola a mateřská škola	Kláster 10	Vilémov	2	1	26	0	0	1,85	0,76				
Základní škola a mateřská škola	Dolní Krupá 11	Dolní Krupá 11	2	1	24	0	0	2,00	1,19				
Základní škola a Mateřská škola	Pivovarská 266	Havlíčkova Borová	2	2	38	0	1	2,83	0,38	774,00			
Základní škola a mateřská škola	Uhelná Příbram 112	Uhelná Příbram 112	2	1	20	0	1	1,10	0,00				
Základní škola a Mateřská škola	5. května 194	Golčův Jeníkov	2	3	78	0	0	5,81	2,00	1 584,97			
Mateřská škola	Budíkov 4	Humpolec	2	1	27	0	0	1,75	0,75			1 144,14	725,22
Mateřská škola	Kejžlice 59	Kejžlice 59	2	1	25	0	0	1,65	0,29			1 076,93	710,00
Základní škola a Mateřská škola	Růžená 79	Třešť	2	1	24	0	0	1,89	0,00				
Mateřská škola	Horní Krupá 35	Havlíčkův Brod	2	1	24	0	1	2,10	0,46	591,01		1 369,48	739,90

OZNAČENÍ	MÍSTO	ULICE	KZ	PT	PD	z PŽ		Přep. počet prac. za typ MŠ		Mzdové náklady v tis. Kč za typ MŠ		Náklady na hl. činnost v tis.	
						s vpuch	zdrav/hend.	Ped.	Neped.	Ped.	Neped.	Celkem	z toho na mzdy
Základní škola a mateřská škola	Pavlov 100	Stonařov	2	1	25	0	0	1	2,00	1,00			
Základní škola a Mateřská škola	Větrný Jeníkov 171	Větrný Jeníkov 171	2	2	56	0	0	0	4,08	1,34	1 098,53		
MŠ Budišov, p.o.	Budišov 306	Budišov 306	2	2	56	0	0	0	4,00	1,00	1 187,54	3 461,94	1 742,27
Mateřská škola	Třebušická 158	Náměšť nad Oslavou	2	3	70	0	0	0	6,01	1,14	1 559,40	3 167,41	1 898,25
Mateřská škola	Husova 580	Náměšť nad Oslavou	2	3	71	0	0	1	10,47	3,18	2 757,94	458,69	3 902,10
Mateřská škola	E. F. Buriana 680	Náměšť nad Oslavou	2	2	50	0	0	0					
Základní škola a mateřská škola	Herálec 246	Herálec 246	2	2	47	0	0	0	5,19	1,55	1 319,32		
Základní škola a mateřská škola	Úsobí 58	Úsobí 58	2	1	21	0	0	0					
Základní škola a Mateřská škola	Březinova 275	Nová Říše	2	3	70	0	1	1	5,03	1,08	1 419,25		
Základní škola a Mateřská škola	Bílčovice 82	Luka nad Jihlavou	2	1	19	0	0	0	3,03	1,16	840,11		
Základní škola a Mateřská škola	Kozlov 55	Velký Beranov	2	1	20	0	0	0					
Základní škola a Mateřská škola	Kostelec 87	Kostelec	2	2	48	0	0	0	3,00	1,00	847,35		
Základní škola a Mateřská škola	Lipník 42	Lipník 42	2	1	22	0	0	0	1,85	0,70			
Základní škola a mateřská škola	Hněvkovice 117	Hněvkovice 117	2	1	28	0	0	0	2,00	0,25			
Mateřská škola	Rodinov 46	Kamenice nad Lipou	2	1	13	0	0	0	1,48	0,25			
Základní škola a Mateřská škola	Vyskytná 140	Vyskytná 140	2	2	37	0	0	0	2,96	1,00	749,29	744,87	496,93
Základní škola a Mateřská škola	Krásná Hora 34	Krásná Hora 34	2	1	24	0	0	0	1,54	0,00			
Mateřská škola a Základní škola	Leština u Světlé 83	Leština u Světlé 83	2	1	27	0	0	0	2,00	0,50			
Základní škola a mateřská škola	Fryšava pod Žákovou horou	Fryšava pod Žákovou horou	2	1	23	0	0	0	1,50	0,00			
Mateřská škola	Vídeň 116	Velké Meziříčí	2	1	25	0	0	0	1,94	0,75			
Mateřská škola	Poděšín 45	Nížkov	2	1	24	0	0	0	1,98	0,59			
Základní škola a mateřská škola	Vepřová 46	Velká Losenice	2	1	23	0	0	0	1,90	1,00			
Mateřská škola Ždírec	Ždírec 25	Polná	2	1	28	0	0	1	2,00	0,70			
Mateřská škola	Stránecká Zhoř 87	Měřín	2	1	27	0	0	0	2,68	0,70	592,26	1 535,82	870,00
Základní škola a Mateřská škola	Sportovní 184	Habry	2	4	59	0	0	0	4,76	0,99	1 281,61	1 663,11	916,00
Mateřská škola Víška se speciální třídou	Víska 50	Chotěboř	2	2	38	0	0	12	3,93	1,31	1 121,22	2 618,52	1 533,00
MŠ Měřín	U Hřiště 538	Měřín	2	4	96	0	0	0	9,35	2,08	2 419,26	6 249,91	3 239,79
MŠ Měřín	Náměstí 106	Měřín	2	1	14	0	0	2					
Základní škola a Mateřská škola	Palackého 394	Žirovnice	2	4	91	0	0	0	7,41	1,93	1 990,09		
Mateřská škola	Pražská 767	Pelhřimov	2	5	91	0	0	11	47,66	18,83	13 139,53	2 756,98	18 647,89
Mateřská škola	U Stínadel 1665	Pelhřimov	2	4	110	0	0	0					
Mateřská škola	Pod Náspem 399	Pelhřimov	2	3	79	0	0	0					
Mateřská škola	Komenského 1108	Pelhřimov	2	7	178	0	0	0					
Mateřská škola	Osvobození 1700	Pelhřimov	2	6	152	0	0	1					
Základní škola a mateřská škola	Kožlí 51	Kožlí 51	2	2	48	0	0	0	3,00	0,63	912,57		
Základní škola a Mateřská škola	Zubří 77	Nové Město na Moravě	2	1	23	0	0	0	1,83	0,56			
Mateřská škola	Mírová 1810	Velké Meziříčí	2	2	56	0	0	1	35,06	10,18	9 198,88	1 436,57	12 476,28
Mateřská škola	Čechova 10	Velké Meziříčí	2	4	100	0	0	5					

OZNAČENÍ	MÍSTO	ULICE	KZ	PT	PD	z PŽ		Přep. počet prac. za typ MŠ		Mzdové náklady v tis. Kč za typ MŠ		Náklady na hl. činnost v tis.	
						s vpuch	zdrav.hend.	Ped.	Neped.	Ped.	Neped.	Celkem	z toho na mzdy
Mateřská škola	Sportovní 6	Velké Meziříčí	2	3	78	0	0						
Mateřská škola	Nad Plovárnou 12	Velké Meziříčí	2	2	50	0	0						
Mateřská škola	Sokolovská 29	Velké Meziříčí	2	4	100	0	1						
Mateřská škola	Oslavická 1800	Velké Meziříčí	2	1	28	0	0						
Základní škola a mateřská škola	Mostiště 127	Velké Meziříčí	2	1	25	0	0	4,02	1,49	1 027,66			
Základní škola a mateřská škola	Olší nad Oslavou 41	Velké Meziříčí	2	1	26	0	0						
Základní škola a mateřská škola	Lhotky 64	Velké Meziříčí	2	1	24	0	0	1,46	0,67				
Mateřská škola	Jarní 22a	Jihlava	2	5	137	0	2	114,67	42,22	30 423,26	5 845,99	85 820,43	41 749,28
Mateřská škola	Tylova 6	Jihlava	2	1	25	0	0						
Mateřská škola	Břežinova 113	Jihlava	2	4	100	0	3						
Mateřská škola	Břežinova 30	Jihlava	2	4	88	1	1						
Mateřská škola	Dvořákova 11	Jihlava	2	2	39	1	13						
Mateřská škola	Erbenova 37	Jihlava	2	5	115	0	0						
Mateřská škola	Fibichova 20	Jihlava	2	2	34	0	3						
Mateřská škola	Hájkova 33	Jihlava	2	1	20	0	0						
Mateřská škola	Romana Havelky 25	Jihlava	2	2	47	0	0						
Mateřská škola	Antonínův Důl 243	Jihlava	2	4	100	0	1						
Mateřská škola	Seifertova 6	Jihlava	2	4	103	0	0						
Mateřská škola	Mahenova 3	Jihlava	2	6	164	0	0						
Mateřská škola	Resslova 44	Jihlava	2	5	126	0	0						
Mateřská škola	Riegrova 21	Jihlava	2	4	80	0	0						
Mateřská škola	U Dlouhé stěny 50	Jihlava	2	4	101	0	0						
Mateřská škola	Břežinova 114	Jihlava	2	3	68	0	4						
Mateřská škola	Nad Plovárnou 5	Jihlava	2	2	51	0	0						
Mateřská škola	Kollárova 30	Jihlava	2	1	27	0	0						
Základní škola a Mateřská škola	Rokytnice nad Rokytnou	Rokytnice nad Rokytnou 205	2	1	25	0	0	2,00	0,90				
Mateřská škola	Obranců míru 491	Třebíč	2	4	100	0	0	8,34	2,30	2 231,09	332,72	5 489,53	2 964,42
Mateřská škola Kaštánek	Gorazdovo náměstí 462	Třebíč	2	2	45	0	0	3,70	1,00	1 121,13		2 751,19	1 519,26
Mateřská škola	Benešova 564	Třebíč	2	6	145	0	12	13,07	3,97	3 375,54	545,75	8 548,30	4 645,93
Mateřská škola	Palackého 444	Třebíč	2	4	98	0	0	11,24	3,48	3 263,71	497,98	8 398,49	4 424,98
Mateřská škola	U Oburky 3	Třebíč	2	2	50	0	0						
Základní škola a Mateřská škola	Mrákotin 114	Mrákotin 114	2	1	24	0	0	2,00	0,75				
Mateřská škola	Nevechle 96	Urbanov	2	1	24	0	0	2,00	0,90			1 456,94	781,92
Mateřská škola	Markvarčice 42	Stareč	2	1	27	0	0	2,00	0,70			1 365,24	792,00
Základní škola a mateřská škola	Vyskytná nad Jihlavou 94	Vyskytná nad Jihlavou 94	2	2	37	0	0	2,85	1,00	799,09			
Mateřská škola	Pohledec 143	Nové Město na Moravě	2	1	28	0	1	25,72	9,51	7 008,26	1 341,21	19 782,13	9 800,72
Mateřská škola	Slavkovice 98	Nové Město na Moravě	2	1	19	0	0						
Mateřská škola	Drobného 299	Nové Město na Moravě	2	4	102	0	1						

OZNAČENÍ	MÍSTO	ULICE	KZ	PT	PD	z PŽ		Přep. počet prac. za typ MŠ		Mzdové náklady v tis. Kč za typ MŠ		Náklady na hl. činnost v tis.	
						s vpuch	zdrav.hend.	Ped.	Neped.	Ped.	Neped.	Celkem	z toho na mzdy
Mateřská škola	Tyršova 323	Nové Město na Moravě	2	3	68	0	0						
Mateřská škola	Žďárská 70	Nové Město na Moravě	2	4	96	0	1						
Mateřská škola	Ostrov nad Oslavou 207	Ostrov nad Oslavou 207	2	2	56	0	0	3,74	1,30	1 147,08		3 248,71	1 720,00
Základní škola a Mateřská škola	Dukovany 8	Dukovany 8	2	1	26	0	0	2,36	1,00	614,94			
Základní škola a Mateřská škola	Oudoleň 123	Oudoleň 123	2	1	26	0	0	2,06	0,00	565,25			
Mateřská škola	Mnich 145	Mnich 145	2	1	18	0	0	2,12	0,66	562,40		1 198,89	746,05
Základní škola a Mateřská škola	Strážek 206	Strážek 206	2	2	32	0	0	2,00	0,43				
Základní škola a Mateřská škola	Škrdlovice 110	Žďár nad Sázavou	2	1	27	0	1	2,17	0,00	527,51			
Mateřská škola	Dolní Lbochová 8	Strážek	2	1	23	0	0	1,63	0,25			1 191,20	688,60
MŠ Daňkovic, p.o.	Daňkovic 59	Sněžné	2	1	25	0	0	1,69	0,72			1 108,56	718,52
Mateřská škola	Kojčice 82	Kojčice 82	2	1	26	0	1	2,00	0,50			1 405,33	813,58
Mateřská škola	Rozsochy 146	Rozsochy 146	2	1	28	0	0	2,00	0,90			1 961,07	1 105,60
Mateřská škola Teič	Komenského 512	Teič	2	8	167	0	16	18,83	5,75	5 166,09	958,23	12 853,71	7 078,42
Mateřská škola Teič	Nerudova 352	Teič	2	2	48	0	0						
Mateřská škola Teič	Masarykova 141	Teič	2	1	24	0	0						
Mateřská škola	Sedlec 74	Náměšť nad Oslavou	2	1	24	0	0	2,16	0,80	568,05		1 600,24	919,65
Mateřská škola	Zámecká 91	Pohled	2	1	25	0	0	2,00	0,63			1 513,72	748,33
Základní škola a mateřská škola	Trnava 74	Třebíč	2	1	25	0	0	1,82	0,90				
Mateřská škola Rudíkov	Rudíkov 167	Rudíkov 167	2	2	53	0	0	3,92	1,00	1 145,02		1 942,88	1 362,46
Základní škola a mateřská škola	Častrov 132	Častrov 132	2	1	24	0	0	1,77	0,00				
Základní škola a mateřská škola	Obrataň 170	Obrataň 170	2	2	31	0	3	2,78	0,69	730,59			
Základní škola a mateřská škola	Brzkov 39	Polná	2	1	15	0	0	1,20	0,00				
Základní škola a mateřská škola	Dobronín 331	Dobronín 331	2	3	84	0	0	6,00	2,30	1 661,12	295,20		
Mateřská škola	Veselská 39	Žďár nad Sázavou	2	7	168	0	1	56,85	19,46	15 010,16	2 403,43	40 197,76	20 652,94
Mateřská škola	Okružní 73	Žďár nad Sázavou	2	3	75	0	1						
Mateřská škola	Haškova 14	Žďár nad Sázavou	2	5	124	0	1						
Mateřská škola	Brodská 5	Žďár nad Sázavou	2	4	100	0	2						
Mateřská škola	Vančurova 14	Žďár nad Sázavou	2	6	160	0	1						
Mateřská škola	Santiniho 13	Žďár nad Sázavou	2	2	38	0	0						
Mateřská škola	Vysocká 10	Žďár nad Sázavou	2	2	50	0	0						
Mateřská škola	Nížkov 140	Nížkov 140	2	2	42	0	1	3,51	1,00	957,25		3 369,52	1 677,91
Základní škola a Mateřská škola	Maleč 77	Maleč 77	2	2	22	0	0	2,60	1,00	690,10			
Základní škola a mateřská škola	Okrouhlice 203	Okrouhlice 203	2	3	48	0	1	3,43	1,00	880,89			
MŠ Sedmikráska	Horní Ves 71	Peřimov	2	2	27	0	1	2,51	0,63	646,01		1 550,48	812,88
Mateřská škola	Malý Beranov 11	Jihlava	2	1	21	0	0	2,00	0,75			1 320,19	801,11
Mateřská škola	Uhlínov 25	Uhlínov 25	2	2	42	0	1	3,58	1,09	920,57		2 200,52	1 305,55
Základní škola a mateřská škola	Dolní Cerekev 26	Dolní Cerekev 26	2	2	54	1	1	4,18	1,00	1 198,40		9 222,67	5 803,43
Mateřská škola	Radkov 21	Teič	2	1	18	0	0	1,53	0,56			914,71	615,48

OZNAČENÍ	MÍSTO	ULICE	KZ	PT	PD	z PŽ		Přep. počet prac. za typ MŠ		Mzdové náklady v tis. Kč za typ MŠ		Náklady na hl. činnost v tis.	
						s vpuch	zdrav/hend.	Ped.	Neped.	Ped.	Neped.	Celkem	z toho na mzdy
Základní škola a mateřská škola	Sázavka 55	Sázavka 55	2	1	24	0	0	1,70	0,69				
Mateřská škola	Luční 88	Třešť	2	6	164	0	3	14,04	5,52	4 165,19	911,75	11 099,54	5 805,58
Mateřská škola	Barviřská 30	Třešť	2	1	28	0	0						
Mateřská škola	J. Hory 1050	Třešť	2	1	20	0	0						
Základní škola a Mateřská škola	Věžnice 85	Věžnice 85	2	1	23	0	0	2,05	0,25	528,30			
Mateřská škola	Javorová 177	Krucemburk	2	3	75	0	0	5,30	2,10	1 488,71	355,65	3 956,65	2 302,38
Mateřská škola	Stínadla 1049	Ledeč nad Sázavou	2	4	110	0	1	15,41	4,25	4 402,67	639,10	11 389,28	6 049,32
Mateřská škola	Družstevní 1060	Ledeč nad Sázavou	2	2	40	0	0						
Mateřská škola	28. října 498	Ledeč nad Sázavou	2	2	48	0	0						
Základní škola a mateřská škola	Dlouhá Ves 69	Přibyslav	2	1	20	0	0	1,00	0,00				
Mateřská škola	Dolní Vilemovice 135	Lipník	2	1	21	0	0	2,00	0,75			1 685,60	925,54
Základní škola a mateřská škola	Opatov 299	Opatov	2	1	25	0	0	2,00	0,65				
Mateřská škola	Zachotín 37	Pelhřimov	2	1	21	1	0	1,65	0,47			1 149,16	652,80
Základní škola a mateřská škola	Pyšel 1	Náměšť nad Oslavou	2	1	20	0	0	1,82	0,00				
Základní škola a Mateřská škola	Dalešice 144	Dalešice 144	2	1	21	0	0	1,36	0,50				
Mateřská škola	Hodov 17	Hodov 17	2	1	18	0	0	1,65	0,56			978,42	565,41
Mateřská škola Polná, p.o.	Na Podhoře 201	Polná	2	3	75	0	1	20,04	6,75	5 486,67	1 098,73	13 738,74	7 456,63
Mateřská škola Polná, p.o.	Varhánkova 263	Polná	2	6	148	0	2						
Mateřská škola Polná, p.o.	Tyršova 655	Polná	2	1	24	0	0						
Mateřská škola	Kožichovice 36	Třebíč	2	1	24	0	0	2,08	0,80	521,51		1 272,93	658,70
Základní škola a Mateřská škola	Světnov 168	Žďár nad Sázavou	2	1	26	0	0	1,80	0,00				
Mateřská škola	Pavlov 100	Radošín nad Oslavou	2	1	22	0	0	1,80	0,00			1 294,19	706,89
Základní škola a Mateřská škola	Hodice 130	Třešť	2	2	35	0	0	2,77	1,39	606,92			
Mateřská škola	Třebenice 58	Lipník	2	1	18	0	0	1,32	0,53			916,02	524,06
Mateřská škola Studnička	Vysoké Studnice 29	Velký Beranov	2	1	25	0	0	2,00	0,50			1 197,34	732,99
MŠ	Římov 1	Stařeč	2	1	20	0	0	1,72	0,40			998,82	584,00
Mateřská škola	Lísek 90	Lísek 90	2	2	41	0	0	3,00	1,00	902,14		2 302,06	1 340,01
Mateřská škola Jány	Jány 158	Jány 158	2	1	27	0	1	2,39	0,81	648,44		1 665,23	975,02
Mateřská škola	Vidonín 36	Vidonín 36	2	2	34	0	0	2,17	0,53	681,77		1 608,75	949,01
Mateřská škola	Bobrová 14	Bobrová 14	2	2	56	0	0	3,59	1,15	1 060,51		2 919,65	1 568,00
MŠ Sítřež	Sítřež 177	Třebíč	2	1	28	0	0	2,00	0,80			1 638,50	875,46
Mateřská škola	Sudice 115	Rapotice	2	2	40	0	0	3,14	1,23	903,07		1 939,72	1 183,53
Mateřská škola	Malčín 68	Světlá nad Sázavou	2	1	16	0	0	1,50	0,25			946,48	545,00
Mateřská škola Olešná	Olešná 122	Havlíčkův Brod	2	1	28	0	0	2,00	0,50			1 429,20	806,14
MŠ Kvítek	Rantířovská 4375/9	Jihlava	5	2	28	0	0	4,10	1,40	680,10		2 367,00	1 330,00
MŠ Slunečnice	Okrouhlice 113	Okrouhlice 113	5	1	20	0	0	2,03	0,00	357,52			
Mateřská škola Dubovice	Dubovice 22	Dubovice 22	5	2	30	0	0	1,25	0,95			232,89	86,14
MŠ Tis, p.o.	Tis 112	Tis	2	1	18	0	0	1,60	0,29			1 056,74	655,45

OZNAČENÍ	MÍSTO	ULICE	KZ	PT	PD	z PŽ		Přep. počet prac. za typ MŠ		Mzdové náklady v tis. Kč za typ MŠ		Náklady na hl. činnost v tis.	
						s vpuch	zdrav/hend.	Ped.	Neped.	Ped.	Neped.	Celkem	z toho na mzdy
Mateřská škola	Senožaty 263	Senožaty 263	2	2	45	0	0	3,82	1,31	1 074,59	2 211,79	1 340,54	
Základní škola a mateřská škola	Božejov 155	Božejov 155	2	2	37	0	0	3,01	1,00	815,17			
Základní škola a mateřská škola	Košetice 165	Košetice 165	2	3	60	0	3	5,87	1,00	1 342,65			
Mateřská škola	Tyršova 367	Horní Cerekev	2	3	53	0	0	4,70	1,50	1 264,08	3 576,05	1 824,74	
Mateřská škola	Nový Rychnov 186	Nový Rychnov 186	2	2	50	0	2	3,83	1,00	1 177,69	2 145,25	1 354,67	
Mateřská škola s spec.tř.	Za Branou 870	Pacov	2	4	100	0	16	7,64	2,58	2 237,06	433,34	3 335,53	
Mateřská škola	Jatecká 571	Pacov	2	3	73	0	0	6,21	2,94	1 732,60	437,07	2 623,76	
Základní škola a mateřská škola	Olešná 82	Pelhřimov	2	3	77	0	0	5,52	1,00	1 481,49	1 497,31	844,36	
Mateřská škola	Kaliště 60	Kaliště 60	2	1	25	0	0	1,56	0,40		876,43	0,00	
Mateřská škola	Křelovice 29	Křelovice 29	2	0	0	0	0	0,00	0,00				
Mateřská škola	Červená Řečice 306	Červená Řečice 306	2	2	37	0	0	2,58	0,69	774,45	2 019,45	1 070,30	
Mateřská škola	Velká Chýška 94	Velká Chýška 94	2	1	18	1	0	2,00	0,25		1 253,78	746,02	
MŠ Jersín	Jersín 80	Jersín 80	2	1	15	0	0	1,44	0,63		1 090,77	678,83	
Mateřská škola	Čechtín 70	Čechtín 70	2	1	21	0	0	1,58	0,70		1 636,91	847,71	
Základní škola a Mateřská škola	Konešín 72	Konešín 72	2	1	23	0	0	1,79	0,00				
Mateřská škola Příbyslav	Bezručova 683	Příbyslav	2	5	134	0	1	12,33	4,17	3 639,23	580,65	4 818,30	
Mateřská škola Příbyslav	Tyršova 242	Příbyslav	2	1	24	0	1						
Základní škola a Mateřská škola	Sobiňov 215	Sobiňov 215	2	1	27	0	0	1,91	0,00				
Mateřská škola Korálky Havlíčkův Brod	Příčná 191	Havlíčkův Brod						57,50	21,31	15 372,63	3 211,41	20 755,09	
Mateřská škola Korálky Havlíčkův Brod	Nádražní 1329	Havlíčkův Brod	2	4	111	0	0						
Mateřská škola Korálky Havlíčkův Brod	Prokopa Holého 1832	Havlíčkův Brod	2	3	81	0	0						
Mateřská škola Korálky Havlíčkův Brod	Nad Trati 537	Havlíčkův Brod	2	3	80	0	0						
Mateřská škola Korálky Havlíčkův Brod	Příčná 189	Havlíčkův Brod	2	4	89	0	0						
Mateřská škola Korálky Havlíčkův Brod	Zahradnického 2864	Havlíčkův Brod	2	5	122	0	1						
Mateřská škola Korálky Havlíčkův Brod	Šmolovy 107	Havlíčkův Brod	2	1	26	0	0						
Mateřská škola Korálky Havlíčkův Brod	Žižkov II 1352	Havlíčkův Brod	2	4	87	1	0						
Mateřská škola Korálky Havlíčkův Brod	Zahradnického 2867	Havlíčkův Brod	2	3	53	0	11						
Mateřská škola Korálky Havlíčkův Brod	Nuselská 3240	Havlíčkův Brod	2	3	70	0	0						
Základní škola a mateřská škola	Veselý Žďár 144	Havlíčkův Brod	2	1	25	0	0	1,72	0,50				
Základní škola a mateřská škola	Štoky 383	Štoky 383	2	4	94	0	0	8,00	1,50	2 047,14			
Základní škola a Mateřská škola	náměstí Sv. Jiljí 11	Libice nad Doubravou	2	2	28	0	0	2,60	0,00	722,26			
Základní škola a mateřská škola	Dolní Město 254	Dolní Město 254	2	1	24	0	0	2,32	0,50	628,20			
Mateřská škola	Lánecká 698	Světlá nad Sázavou	2	3	83	0	0	14,43	3,88	3 944,37	522,23	6 060,95	
Mateřská škola	Pěšinky 231	Světlá nad Sázavou	2	1	27	0	0						
Mateřská škola	Sídlíště 595	Světlá nad Sázavou	2	3	83	0	1						
Základní škola a Mateřská škola	Nová Ves u Světlé 33	Světlá nad Sázavou	2	1	25	0	0	1,46	0,00				
Základní škola a Mateřská škola	Věž 128	Věž 128	2	1	28	0	1	2,17	0,94	581,19			
Mateřská škola	Stříbrné Hory 65	Příbyslav	2	1	22	0	0	1,44	0,55		1 191,60	678,67	

OZNAČENÍ	MÍSTO	ULICE	KZ	PT	PD	z PŽ		Přep. počet prac. za typ MŠ		Mzdové náklady v tis. Kč za typ MŠ		Náklady na hl. činnost v tis.	
						s vpuch	zdrav/hend.	Ped.	Neped.	Ped.	Neped.	Celkem	z toho na mzdy
Základní škola a Mateřská škola	Šlapanov 1	Šlapanov 1	2	2	40	0	0	2,81	1,00	730,02			
Základní škola a Mateřská škola	Radešinská Svratka 95	Radešinská Svratka 95	2	1	24	0	0	2,00	0,49				
Základní škola a Mateřská škola	Nová Ves u Nového Měs	Nové Město na Moravě	2	2	37	0	0	3,00	0,50	824,24			
Mateřská škola	Věchnov 73	Bystřice nad Pernštejnem	2	1	25	0	0	2,00	0,54			1 265,12	738,63
Mateřská škola	Střítež 109	Střítež 109	2	1	20	0	1	1,82	0,50			1 391,09	691,75
Základní škola a Mateřská škola	Mladoňovice 128	Třebelovice	2	1	22	0	0	1,77	0,75				
Základní škola a Mateřská škola	Stonařov 261	Stonařov 261	2	2	40	0	0	3,00	0,88	831,35			
Základní škola a Mateřská škola	Bohdalec 80	Bobrová	2	1	21	0	0	1,71	0,00				
Základní škola a Mateřská škola	Unčín 51	Jimramov	2	1	17	0	0	0,81	0,00				
Základní škola a mateřská škola	Jamně 145	Jamně	2	1	25	0	0	2,00	0,69				
Základní škola a Mateřská škola	Litohoř 156	Lesonice	2	1	28	0	0	2,00	0,45				
Základní škola a Mateřská škola	Písečné 30	Bystřice nad Pernštejnem	2	1	17	0	0	1,56	0,00				
Základní škola a mateřská škola	Sněžné 96	Sněžné 96	2	1	28	0	0	2,00	0,00				
Základní škola a Mateřská škola	Křídla 52	Nové Město na Moravě	2	1	21	0	0	2,12	0,00	583,31			
Mateřská škola	Masarykovo náměstí 86	Velká Bíteš	2	3	68	1	1	9,53	2,65	2 725,06	381,49	5 953,87	3 312,00
Mateřská škola	Lánice 300	Velká Bíteš	2	2	48	0	0	2					
Mateřská škola	U Stadionu 538	Velká Bíteš	2	4	106	0	0	8,11	2,22	2 376,65	346,91	7 300,30	3 506,00
Mateřská škola	Kaliště 43	Batelov	2	1	21	0	1	2,45	0,90	694,80		1 751,40	934,82
Základní škola a mateřská škola	Krahulčí 4	Teič	2	2	38	0	0	3,00	0,88	917,19			
Základní škola a Mateřská škola	Kouty 62	Kouty 62	2	1	28	0	0	2,00	1,00				
Základní škola a mateřská škola	Horní Dubenky 135	Horní Dubenky 135	2	1	25	0	0	2,00	1,00				
Mateřská škola Náravec, příspěvková orga	Náravec 7	Budšov	2	1	20	0	0	1,42	0,57			1 097,53	604,60
Mateřská škola Bystřice nad Pernštejnem	Nádražní 421	Bystřice nad Pernštejnem	2	4	97	0	0	19,81	8,66	5 766,24	1 099,45	15 187,31	7 989,35
Mateřská škola Bystřice nad Pernštejnem	Okružní 753	Bystřice nad Pernštejnem	2	4	97	0	0	2					
Mateřská škola Bystřice nad Pernštejnem	Zahradní 622	Bystřice nad Pernštejnem	2	3	75	0	0	1					
Mateřská škola	Vatín 81	Žoár nad Sázavou	2	1	25	0	0	1,90	0,30			1 470,22	806,40
Základní škola a Mateřská škola	Křoví 190	Křoví 190	2	1	24	0	0	1,45	0,00				
Mateřská škola	Olešinky 41	Dolní Rožínka	2	2	40	0	0	2,24	0,99	749,85		2 077,19	1 181,24
Základní škola a mateřská škola	Cejle 116	Batelov	2	1	28	0	0	2,00	0,90				
Základní škola a mateřská škola	Velký Beranov 244	Velký Beranov 244	2	2	50	0	0	3,90	2,00	1 096,48			
Mateřská škola	Lavičky 91	Velké Meziříčí	2	1	25	0	0	2,25	0,74	627,93		2 165,03	1 051,40
Základní škola a Mateřská škola	Kamenice	Kamenice	2	4	101	0	1	7,41	2,29	1 926,92	297,22		
Základní škola a Mateřská škola	Dušejev 134	Dušejev 134	2	2	40	0	0	3,00	0,98	810,61			
Základní škola a mateřská škola	Lukov 11	Moravské Budějovice	2	1	22	0	0	1,90	0,70				
Mateřská škola	1. máje 610	Hrotovice	2	3	72	0	0	5,17	2,50	1 420,45	402,00	5 949,49	2 687,00
Základní škola a Mateřská škola	Blatnice 69	Jaroměřice nad Rokýtnou	2	1	20	0	0	1,25	0,00				
Mateřská škola	Vojnův Městec 240	Žoár nad Sázavou	2	1	28	0	0	3,00	0,50	703,18		2 205,14	1 106,94
Základní škola a Mateřská škola	Prosetín 70	Prosetín 70	2	1	13	0	0	1,00	0,00				

OZNAČENÍ	MÍSTO	ULICE	KZ	PT	PD	z PŽ		Přep. počet prac. za typ MŠ		Mzdové náklady v tis. Kč za typ MŠ		Náklady na hl. činnost v tis.	
						s vpuch	zdrav/hend.	Ped.	Neped.	Ped.	Neped.	Celkem	z toho na mzdy
Základní škola a Mateřská škola	Dolní Heřmanice 107	Velké Meziříčí	2	1	28	0	0	1,99	0,64				
MŠ KAŠTÁNEK	Rantířov 67	Vyskytná nad Jihlavou	2	2	39	0	0	3,00	1,00	824,34		2 141,23	1 152,00
Základní škola a Mateřská škola	Nová 594	Luka nad Jihlavou	2	3	73	0	2	6,08	2,06	1 567,64	239,63		
Základní škola a Mateřská škola	Hartvíkovice 90	Hartvíkovice 90	2	1	25	0	0	1,78	0,90				
Základní škola a mateřská škola	Školní 697	Břtnice	2	4	100	0	0	11,50	2,61	3 166,18	336,87		
Základní škola a mateřská škola	Sířňov 44	Luka nad Jihlavou	2	1	20	0	0						
Základní škola a mateřská škola	Školní 725	Břtnice	2	1	20	0	0						
Základní škola a Mateřská škola	Zhoř 81	Zhoř	2	2	39	0	0	2,65	1,00	755,53			
Mateřská škola	Fišerova 1340	Moravské Budějovice	2	4	100	0	0	19,29	6,26	5 063,52	944,74	13 411,17	7 067,28
Mateřská škola	Husova 485	Moravské Budějovice	2	2	39	0	0						
Mateřská škola	Šafaříkova 1306	Moravské Budějovice	2	4	96	0	1						
Základní škola a Mateřská škola	Jakubov u Mor. Bud. 2	Lesonice	2	1	24	0	0	1,69	0,63				
Základní škola a Mateřská škola	Dobrá Voda 96	Křížanov	2	1	23	0	1	2,05	0,00	600,33			
Mateřská škola	Nové Dvory 37	Nižkov	2	1	18	0	0	1,46	0,43			991,17	549,73
Mateřská škola	Malá Losenice 100	Velká Losenice	2	1	15	0	0	1,80	0,40			932,01	517,00
Mateřská škola	Obyčtov 122	Žďár nad Sázavou	2	1	16	0	0	1,48	0,45			940,13	519,00
Mateřská škola	Ořechov 56	Ořechov 56	2	1	25	0	0	1,60	0,43			1 356,77	781,30
Základní škola a Mateřská škola	Moravec 183	Moravec 183	2	1	21	0	0	1,83	0,83				
Základní škola a mateřská škola	Sázava 80	Velká Losenice	2	1	21	0	0	2,00	0,00				
Základní škola a Mateřská škola	Hamry nad Sázavou 358	Žďár nad Sázavou	2	2	47	0	0	3,71	1,00	963,84			
Základní škola a Mateřská škola	Radňovice 54	Nové Město na Moravě	2	1	27	0	0	2,32	0,00	454,42			
Základní škola a Mateřská škola	Věcov-Roženecké Paseky	Jimramov	2	1	25	0	1	2,22	0,00	601,13			
Základní škola a mateřská škola	Puklice 185	Puklice 185	2	2	36	0	1	3,24	1,00	673,11			
Mateřská škola	Výčapy 79	Třebíč	2	2	47	0	0	4,79	1,00	1 156,61		3 534,96	1 749,16
Základní škola a Mateřská škola	V Zahradách 279	Kralice nad Osilavou	2	2	42	0	0	3,51	1,00	784,55			
Mateřská škola	Břeží 46	Osová Bítýška	2	1	24	0	0	1,76	0,60			1 370,50	750,00
Mateřská škola Police	Police 146	Police 146	2	1	18	0	2	1,45	0,50			1 045,23	561,00
Mateřská škola Bambi kindergarten	Školní 594	Humpolec	5	1	15	0	0	0,42	0,00				
Základní škola a Mateřská škola	Bartušкова 700	Třebíč	2	1	24	0	0	0,74	0,00				
Meruzalka - Mateřská škola Jihlavské Terasy, o.p.s.	Havlíčková 1395/30	Jihlava	5	1	24	0	0	0,91	0,16				
Celkový součet			783	18 032	29	422	1 440,96	436,65	389 465,18	63 425,20	744 289,79	393 665,33	

2.1.2 Struktura a organizace mateřských škol

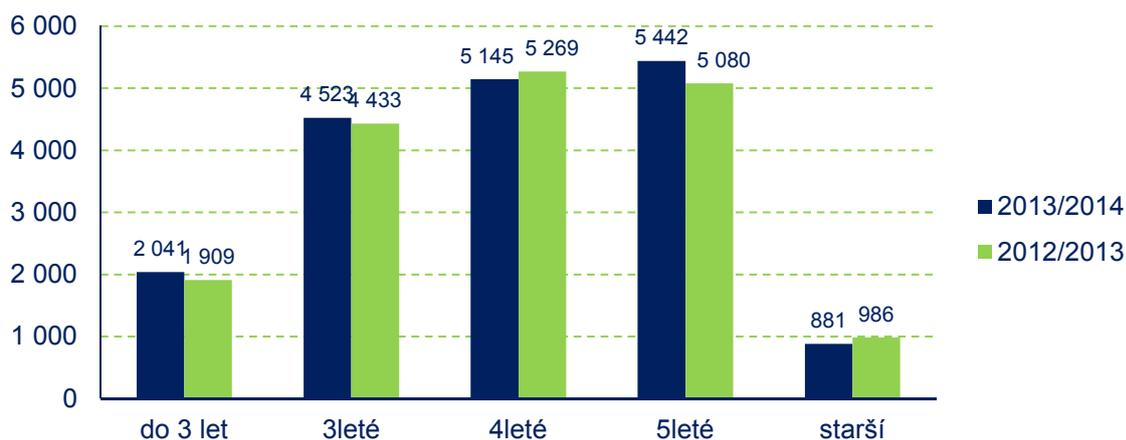
Dle statistických výkazů k 30. 9. 2013 existovalo v Kraji Vysočina 363 mateřských škol, z nich bylo 128 samostatných právních subjektů, 157 působilo jako součást základních škol a zbývající jsou místa poskytovaného vzdělávání a školských služeb. V tomto počtu je zahrnuta speciální mateřská škola a není zahrnuta speciální mateřská škola při zdravotnickém zařízení.

V mateřských školách (dále jen „MŠ“) bylo 783 tříd s 18 032 dětmi, což odpovídá v průměru 49,7 dětí na školu (nejméně 13, nejvíce 178) a průměrně 23 dětí na třídu (nejméně 7, nejvíce 28). Ve speciální mateřské škole bylo 29 dětí ve 3 třídách. Nejvyšší povolený počet dětí (dříve kapacita) MŠ ve školském rejstříku byl 19 825 dětí, tzn. že předškolní zařízení byla celkově vytižena na 91 %. V roce 2013 nebylo v Kraji Vysočina vyhověno 942 žádostem o přijetí do MŠ.

Věková struktura dětí:

do 3 let (nar. 1. září 2010 a později) 2 041 dětí,
3leté (nar. 1. září 2009–31. srpna 2010) 4 523 dětí,
4leté (nar. 1. září 2008–31. srpna 2009) 5 145 dětí,
5leté (nar. 1. září 2007–31. srpna 2008) 5 442 dětí,
starších (nar. 31. srpna 2006 a dříve) 881 dětí.

Věkové složení ve šk. roce 2013/14 a 2012/13



Zdroj dat: statistické výkazy MŠMT S 1-01

Z celkového počtu právních subjektů bylo 8 MŠ soukromých, 1 církevní a ostatní MŠ zřizovaly obce. Všechny MŠ zajišťovaly celodenní provoz. 166 MŠ bylo zřízeno jako jednotřídní. ZŠ a MŠ při zdravotnických zařízeních zřizuje kraj.

Z celkového počtu se v 25 třídách učilo podle upraveného vzdělávacího programu, tyto třídy navštěvovalo celkem 301 dětí. Jednalo se většinou o třídy pro děti zrakově postižené (28 dětí), s vadami řeči (188 dětí), tělesně postižené (10 dětí), s více vadami (27 dětí), s vývojovými poruchami (15 dětí) a autismem (30 dětí). S výjimkou 1 MŠ jsou všechny děti individuálně či skupinově integrovány v běžných MŠ.

Ve školním roce 2013/2014 bylo na území kraje v mateřských školách evidováno 145 dětí s cizím státním občanstvím (37 Vietnamců, 23 Ukrajinců, 31 Mongolů, 23 Slováků, 31 ostatních cizinců).

Ve školním roce 2012/2013 byla v prostorách MŠ poskytnuta logopedická péče celkem 2 194 dětem. Speciálně pedagogická centra zajišťovala poradenské služby přímo v mateřské škole 759 dětem, pedagogicko - psychologické poradny poskytly své služby celkem 1 673 dětem, z toho služby logopedie 1 364 dětem.

2.1.3 Personální podmínky vzdělávání

Informace o personálních podmínkách jsou souhrnně uvedeny v tabulce „Personální podmínky vzdělávání“ na straně 11.

Ve školním roce bylo na pracovní smlouvu přijato 35 nových absolventek učitelského studia, 128 ostatních učitelek, z toho 38 nekvalifikovaných. Během školního roku ukončilo pracovní poměr 99 učitelek, z nich 22 z důvodu odchodu do důchodu. V důchodovém věku s pracovním poměrem na dobu určitou k 30. 6. 2013 pracovalo 17 učitelek, na dobu neurčitou 45. Průměrný věk učitelek s pracovním poměrem na dobu určitou i neurčitou k 30. 6. 2013 činil 45 let. 85 % všech učitelek bylo kvalifikovaných.

Další vzdělávání pedagogických pracovníků

Kurzy, školení a semináře pro učitele nejčastěji zajišťovaly následující vzdělávací instituce: Národní institut pro další vzdělávání Jihlava (155), Vysočina Education (98), Impuls Třebíč (31), Chaloupky v .s. o . (7), Fakta s.r.o. (6).

Témata kurzů, školení a seminářů	Počet škol
Management	92
Jazykové vzdělávání učitelů bez cizojazyčné aprobační	22
Obsluha výpočetní a didaktické techniky	20
Studium ke splnění kvalifikačních předpokladů	63
Studium k prohlubování odbornosti	167
Logopedické kurzy	60
Práce s hendikepovanými a problémovými žáky	83
Práce s talentovanými dětmi	31
ŠVP	92
Další – úspěšnost předškoláka, evaluace v MŠ, dopravní výchova, kurz první pomoci, výtvarné, dramatické a hudební semináře, legislativa	

Zdroj dat: dotazníkové šetření ředitelů škol

2.1.4 Materiální podmínky vzdělávání

Všechny MŠ zřizované obcemi využívají ke své činnosti budovy v majetku zřizovatele.

2.1.5 Výsledky vzdělávání

Programy a granty

Dle vlastních údajů škol se do realizace 69 jednotlivých projektů v rámci různých grantových programů a grantů zapojilo celkem 43 MŠ, 614 učitelek a 3 402 dětí. Celková výše získané podpory dosáhla výše cca 4 050 tis. Kč.

Mateřské školy se nejčastěji zapojovaly do programů a grantů vyhlášených orgány a organizacemi na úrovni národní a nadnárodní (MŠMT, EU, nadace), regionální (Fond Vysočina, Kraj Vysočina) a místní (města); viz. tabulka.

Programy vyhlášené orgány a organizacemi na úrovni	Počet projektů	Výše podpory (v tis. Kč)	Počet zúčastněných učitelů	Počet zúčastněných žáků
Národní a nadnárodní	24	3 070	96	872
Regionální	33	928	447	1 656
Místní	12	52	71	874
Celkem	69	4 050	614	3 402

V tabulce jsou zahrnuty projekty, které probíhají nebo budou zahájeny ve školním roce 2013/2014 nebo byly ukončené ve školním roce 2012/2013.

Zdroj dat: dotazníkové šetření ředitelů škol

Ve školním roce bylo dále podáno 14 projektů, které nebyly vybrány k financování a dalších 7 projektů, o nichž k 30. 9. 2013 nebylo rozhodnuto.

Soutěže a přehlídky dětí

Úroveň	Počet dětí MŠ, které se účastnily soutěží a přehlídek		
	odborných	sportovních	uměleckých
Lokální (mikroregion, okres)	248	467	1 369
Regionální (kraj, oblast)	187	18	214
Národní	23	0	126
Mezinárodní	0	0	2

Zdroj dat: dotazníkové šetření ředitelů škol

2.1.6 Spolupráce s veřejností, komunitní funkce školy

Mateřské školy spolupracovaly především s obcemi, základními školami, zájmovými organizacemi jako je Český svaz žen nebo Český červený kříž, s pečovatelskými domy apod. Z nejčastějších akcí můžeme jmenovat vánoční a velikonoční besídky, kulturní vystoupení ke Dni matek, tvořivá odpoledne pro tatínky, výstavy výtvarných prací v obcích, rej čarodějnic, masopustní koledování, vítání občánků do života, soutěže a hry k MDD, jarmarky a prodejní burzy hraček, knih, oblečení, branné dny, společné táboračky, drakiády, tvořivé dílny, společné vycházky pro rodiče a děti, organizování společných plesů, dětské karnevaly, zahradní slavnosti a rozloučení s prázdninami, vzdělávací přednášky a besedy atd.; 60 MŠ nevykázalo v dotazníkovém šetření ředitelů škol žádné aktivity.

Při 31 mateřských školách působila registrovaná sdružení rodičů, dětí a přátel školy. Mateřské školy dále organizovaly různé akce pro rodiče nebo ve spolupráci s rodiči. Jednalo se například o vystoupení, hry, dílny pro rodiče, besídky, cvičení pro rodiče, odborné přednášky nebo plesy.

2.1.7 Financování

Celkové náklady na hlavní činnost samostatných mateřských škol s celodenním provozem se školní jídelnou činily 663 727,3 tis Kč. Na 1 třídu v těchto právnických osobách vychází průměrné náklady 2 467,4 tis. Kč; na jedno dítě 107,0 tis. Kč. Náklady na mzdy v nich v roce 2013 dosáhly 349 073,7 tis. Kč, tj. průměrně na třídu 1 297,7 tis. Kč a na dítě 56,3 tis. Kč.

Průměrný měsíční příspěvek rodičů na dítě v MŠ činil 245 Kč a pohyboval se v rozmezí od 50 Kč do 2 900 Kč.

2.2 ZÁKLADNÍ VZDĚLÁVÁNÍ

2.2.1 Přehledná tabulka s jednotlivými základními školami

2.2.2 Struktura a organizace základních škol

2.2.3 Personální podmínky vzdělávání

2.2.4 Materiální podmínky vzdělávání

2.2.5 Výsledky vzdělávání

2.2.6 Spolupráce s veřejností, komunitní funkce školy

2.2.7 Financování

2.2.1 Přehledná tabulka s jednotlivými ZŠ (tmavší pozadí ředitelství, bez pozadí - pracoviště)

KZ=kód zřizovatele (2-obec, 5- soukromník, 6-církev, 7-kraj). PT=počet tříd, PŽ=počet žáků

zdrav.hand-zdravotně handikepovaný; s vpuch- s vývojovými poruchami učení a chování, mimoř.nad.-mimořádně nadaní (dle výkazů MŠMT a účetní uzávěrky)

OZNAČENÍ	ULICE	SIDLO	KZ	PT	PŽ	z PŽ			Přep. počet prac. za typ ZŠ		Mzdové nákl. v tis. Kč za typ ZŠ			Mzdové náklady na hlavní činnost v tis. Kč	
						zdrav. hand.	s vpuch	mimo ř. nad.	Ped.	Neped.	Ped.	Neped.	Celkem	z toho na platy	
Základní škola	E. Rošického 2	Jihlava	2	21	536	0	29	15	44,99	10,57	15 460,47	1 958,66	39 403,67	21 483,39	
Základní škola	Jarní 22	Jihlava	2	8	192	0	4	0							
Základní škola a Mateřská škola	Polnička 147	Žďár nad Sázavou	2	7	132	1	19	0	10,20	3,27	3 421,16	556,43	10 407,49	5 890,16	
Základní škola	Nižkov 11	Nižkov 11	2	8	147	3	11	0	13,06	2,96	4 166,00	478,36	8 497,71	5 124,42	
Základní škola a Mateřská škola	Herálec 440	Herálec 440	2	7	128	1	14	0	12,34	4,90	3 896,16	753,88	11 186,09	6 608,26	
Základní škola	Nádražní 615	Bystřice nad Pernštejnem	2	17	330	0	32	2	23,83	6,50	7 276,49	1 133,94	17 594,64	8 992,61	
Základní škola	Švermova 4	Žďár nad Sázavou	2	30	730	1	0	0	48,19	11,76	16 752,48	2 116,07	43 069,05	22 274,36	
Základní škola	Santiniho 4/38	Žďár nad Sázavou	2	5	106	1	0	0							
Základní škola a Mateřská škola	Dolní Rožínka 1	Dolní Rožínka 1	2	9	151	2	2	0	12,38	4,44	4 108,39	743,39	11 579,20	6 402,71	
Základní škola a mateřská škola	U Školy 321	Křížanov	2	13	252	3	5	0	20,63	5,97	6 105,89	996,78	19 950,58	11 071,80	
Základní škola	Komenského nám.53	Náměstí nad Oslavou	2	11	225	1	2	0	17,62	3,44	5 461,61	655,87	10 751,85	6 785,42	
Základní škola	Husova 579	Náměstí nad Oslavou	2	16	316	4	18	0	22,19	4,24	6 566,70	706,66	15 797,20	8 902,13	
Základní škola	Demlova 32	Jihlava	2	18	390	44	58	0	26,89	7,45	9 191,89	1 547,00	21 345,06	12 103,75	
Základní škola T. G. Masaryka	Žižkova 50	Jihlava	2	17	433	0	18	1	23,35	6,68	8 631,42	1 246,16	23 160,42	12 208,22	
Základní škola	Nad Plovárnou 5	Jihlava	2	16	372	0	13	0	23,28	7,50	7 933,41	1 409,41	24 291,46	12 486,98	
Základní škola Otokara Březiny	Demlova 34	Jihlava	2	23	552	4	38	2	33,43	8,22	10 549,84	1 311,98	32 910,32	16 712,91	
Základní škola	F. B. Zvěřiny 221	Hrotovice	2	12	236	1	12	0	17,04	5,17	5 400,98	828,04	13 302,86	7 387,89	
ZŠ a MŠ T. G. Masaryka	Rouchovany 131	Rouchovany 131	2	8	103	1	1	0	10,47	2,60	3 075,77	463,48	9 812,62	5 386,19	
Základní škola	Havlíčkova 933	Moravské Budějovice	2	14	308	0	0	0	22,05	6,89	7 467,85	1 829,86	24 968,09	12 417,67	
Základní škola TGM	náměstí Svobody 903	Moravské Budějovice	2	21	496	2	0	0	31,09	7,24	10 098,66	1 340,91	25 394,35	13 667,76	
Základní škola O. Březiny	Komenského nám. 120	Jaroměřice nad Rokýtnou	2	18	400	2	14	0	25,44	7,63	8 433,17	1 258,38	21 184,31	11 303,80	
Základní škola	Náměstí Svobody 88	Jemnice	2	19	449	1	3	0	30,54	8,34	9 501,49	1 398,13	25 384,92	14 078,09	
Základní škola	Cyrylometodějská 22	Třebíč	7	8	62	62	0	0	25,53	5,08	7 591,16	842,77	16 958,35	10 315,19	
Základní škola	9. května 3	Třebíč	7	3	20	20	0	0							
Základní škola	Zahradnickova 23	Třebíč	7	3	19	19	0	0							
Základní škola	J. Hory 1050	Třebíč	2	22	500	4	43	0	34,84	9,77	11 510,63	1 701,82	32 251,13	17 183,29	
Základní škola	Barvišská 30	Třebíč	2	3	62	1	0	0							
Základní škola	Poděbradova 79	Polná	2	15	319	9	48	0	36,63	8,94	12 214,29	1 696,16	27 391,45	15 958,00	
Základní škola	Komenského 118	Polná	2	11	272	2	12	0							
Základní škola	J. A. Komenského 87	Okříšky	2	14	293	4	5	0	19,45	4,76	6 391,40	917,04	15 902,33	8 531,44	

OZNAČENÍ	ULICE	SÍDLŮ	KZ	PT	PŽ	z PŽ			Přep. počet prac. za typ ZŠ		Mzdové nákl. v tis. Kč za typ ZŠ		Mzdové náklady na hlavní činnost v tis. Kč	
						zdrav. hand.	s vpuch nad.	mimo ř. nad.	Ped.	Neped.	Ped.	Neped.	Celkem	z toho na platy
Základní škola a mateřská škola	Partyzánská 310	Svratka	2	8	139	1	8	0	12,16	4,38	3 838,75	683,07	11 596,54	5 950,55
Základní škola a mateřská škola	Bohdalov 205	Bohdalov 205	2	9	135	3	16	0	11,38	4,25	3 487,56	670,07	11 487,10	6 275,36
Základní škola	Komenského 6/825	Žďár nad Sázavou 3	2	18	244	50	30	0	36,63	7,00	10 500,90	1 184,76	27 939,09	14 032,59
Základní škola	Náměstí 96	Mětin	2	18	408	5	14	0	26,05	7,06	8 352,14	1 121,47	20 204,35	11 572,55
Základní škola a Mateřská škola	Radostín nad Oslavou 136	Radostín nad Oslavou 136	2	10	241	0	12	0	16,48	5,35	5 495,84	916,91	16 125,84	9 210,82
Základní škola T. G. Masaryka	Tyřova 409	Bystřice nad Pernštejnem	2	21	444	4	61	4	29,58	7,00	9 084,07	1 230,35	21 567,45	11 850,90
Základní škola	Komenského 2	Žďár nad Sázavou 3	2	19	479	0	10	0	27,20	10,29	9 637,47	1 616,35	21 973,19	12 431,01
Základní škola a Praktická škola	Dobrovského 11	Moravské Budějovice	7	10	97	94	7	0	18,04	3,48	5 584,28	603,55	11 600,27	7 211,87
Základní škola	Týnská 8	Třebíč	2	19	446	5	34	0	26,40	7,58	8 751,61	1 307,71	23 604,61	12 707,09
Základní škola	Václavské náměstí 12	Třebíč	2	27	602	2	62	0	35,95	9,14	11 163,10	1 469,53	28 657,67	15 930,15
Základní škola	ul. Kpt. Jaroše 836	Třebíč	2	19	450	3	6	1	28,42	9,00	8 921,46	1 537,84	25 968,81	13 750,97
Základní škola	Bartuškova 700	Třebíč	2	22	439	1	46	0	33,20	8,57	10 036,37	1 270,68	25 149,54	13 200,31
Základní škola T. G. Masaryka	Komenského náměstí 61/6	Třebíč	2	26	624	1	8	0	39,49	9,26	12 378,30	1 521,65	25 618,29	15 532,14
Základní škola a Mateřská škola	Pražská 164	Želetava	2	9	167	0	2	0	13,36	4,19	4 286,32	779,07	12 264,75	7 006,69
Základní škola	Leandra Čecha 860	Nové Město na Moravě	2	19	431	4	8	0	28,33	7,60	9 240,92	1 325,62	25 874,47	13 392,05
Základní škola	Pohledec 43	Nové Město na Moravě	2	2	21	0	0	0						
Základní škola a Mateřská škola	Velká Losenice 248	Velká Losenice 248	2	10	184	1	5	0	13,81	3,66	4 498,57	602,72	13 738,77	7 858,92
Základní škola a Mateřská škola	Bělohrobského 367	Černovice	2	9	154	4	6	0	12,15	3,60	3 982,60	567,28	14 882,59	7 525,25
Základní škola	Seifertova 5	Jihlava	2	31	752	0	61	1	44,57	10,64	14 062,46	2 067,38	36 258,83	19 823,75
Křesťanská základní škola Jihlava	nám. Svobody 1369/3	Jihlava	6	15	200	48	21	0	23,78	2,75	6 231,02	526,30	12 882,41	7 540,85
Základní škola	Mohelno 232	Mohelno 232	2	9	156	1	15	0	12,35	3,30	4 105,66	603,55	9 234,09	5 408,99
Základní škola a mateřská škola	Na Kopcích 342	Třebíč	2	16	314	4	27	0	24,93	7,00	7 095,62	1 188,01	24 120,02	12 278,34
Základní škola	Benešova 585	Třebíč	2	27	627	3	54	0	38,76	8,16	12 244,35	1 319,45	31 970,71	17 609,89
Základní škola a mateřská škola	Březník 89	Březník 89	2	6	92	1	2	0	8,63	1,73	2 904,59		7 567,33	4 490,25
Základní škola a Mateřská škola	Budkov 5	Budkov 5	2	6	83	1	2	0	8,52	3,53	2 508,73	386,59	6 187,03	3 999,50
Základní škola a mateřská škola	Kněžice 215	Kněžice 215	2	6	119	5	9	0	10,49	2,25	3 354,38	352,88	10 131,55	6 030,90
Základní škola a mateřská škola	Vladislav 203	Vladislav 203	2	7	119	1	5	0	11,20	4,08	3 344,43	590,26	10 274,10	5 648,55
Základní škola a Mateřská škola	Předín 139	Předín 139	2	9	130	3	3	0	9,47	3,90	3 423,56	553,54	9 971,15	5 595,92
Základní škola a Mateřská škola	Domamil 115	Domamil 115	2	7	98	1	2	0	9,56	1,71	2 851,13		7 796,40	4 833,76
Základní škola a Mateřská škola	Myslibořice 170	Myslibořice 170	2	9	180	2	28	0	12,65	2,98	4 459,87	598,27	12 182,77	7 045,04
Základní škola a mateřská škola	Tasov 37	Tasov 37	2	6	83	0	0	0	8,36	2,75	2 350,45	356,35	7 093,95	4 147,01
Základní škola	Oslavická 1800/20	Velké Meziříčí	2	16	343	2	2	0	22,73	6,94	7 261,10	998,16	18 401,87	9 877,47
Základní škola	Sokolovská 470/13	Velké Meziříčí	2	15	340	2	21	0	25,45	9,04	7 787,82	1 376,45	23 885,30	11 807,63
Základní škola Ludvíka Svobody	Rudíkov 167	Rudíkov 167	2	8	126	0	0	0	10,75	3,17	3 266,96	491,06	8 566,97	4 602,92
Základní škola a mateřská škola	Čáslavice 110	Čáslavice 110	2	6	111	0	0	0	9,92	1,64	2 941,92		7 883,66	4 914,21

OZNAČENÍ	ULICE	SÍDLA	KZ	PT	PŽ	z PŽ			Přep. počet prac. za typ ZŠ		Mzdové nákl. v tis. Kč za typ ZŠ		Mzdové náklady na hlavní činnost v tis. Kč	
						zdrav. hand.	s vpuch nad.	mimo ř. nad.	Ped.	Neped.	Ped.	Neped.	Celkem	z toho na platy
Základní škola a Mateřská škola	Dešov 105	Dešov 105	2	2	21	0	0	0	2,00	1,00		3 042,67	1 735,52	
Základní škola	Budišov 221	Budišov 221	2	12	213	1	38	0	17,29	4,23	684,77	12 595,80	7 140,44	
Základní škola a Mateřská škola	Valeč 222	Valeč 222	2	7	132	0	16	1	12,04	2,54	510,24	11 351,79	6 741,68	
Základní škola	Vratislavovo náměstí 124	Nové Město na Moravě	2	21	497	4	16	0	33,18	8,05	1 412,49	27 213,10	14 747,62	
Základní škola	Slavkovice 7	Nové Město na Moravě	2	2	26	1	1	0						
Základní škola	Sadová 579	Velká Bíteš	2	23	543	3	9	0	35,93	9,05	1 637,96	27 500,53	14 844,92	
Základní škola	Hálkova 591	Humpolec	2	30	676	8	28	5	42,09	8,34	1 623,36	34 340,05	18 430,97	
Základní škola	Hradská 894	Humpolec	2	20	464	12	27	3	31,81	8,81	1 435,30	27 276,00	14 083,58	
Základní škola a mateřská škola	Jiřice 44	Humpolec	2	4	56	0	1	0	4,49	1,96		6 261,30	3 539,32	
Základní škola a mateřská škola	náměstí Prof. Bechyně 53	Hořepník	2	7	74	0	2	0	8,88	3,23	453,51	7 296,26	4 448,23	
Základní škola a mateřská škola	Nová Cerekev 72	Nová Cerekev 72	2	9	110	0	8	0	11,52	3,54	519,56	10 966,86	5 699,73	
Základní škola	Senožaty 184	Senožaty 184	2	7	83	0	3	0	8,96	4,10	629,04	6 307,29	3 562,88	
Základní škola a mateřská škola	Rovečné 181	Rovečné 181	2	2	35	2	1	0	4,17	2,25	335,33	6 108,14	3 018,95	
Základní škola při dětské psych. léčbě	U stadionu 285	Velká Bíteš	7						6,58	0,75		3 673,45	2 297,00	
Základní škola	Tršnovská 116	Velká Bíteš	2	4	33	26	7	0	8,37	1,23		4 812,75	2 886,92	
Základní škola a Praktická škola	Poštovní 1663/3	Velké Meziříčí	7	5	36	0	0	0	11,48	2,20	366,11	7 070,48	4 579,26	
Základní škola	Malá 154	Nové Město na Moravě	7	3	27	0	0	0	6,19	1,25		4 282,07	2 585,11	
Základní škola	Tyřova 106	Bystřice nad Pernštejnem	7	4	34	29	0	0	8,39	2,01	278,96	4 834,90	3 019,83	
Základní škola a Praktická škola	Hradební 529	Choťeboř	7	9	74	75	3	0	13,42	3,88	807,27	13 841,57	8 068,50	
ZŠ a MŠ při zdr. zařízení. Kraje Vysočí	Rozkošská 2329	Havlíčkův Brod	7						7,13	1,35		7 941,28	5 117,09	
Základní škola	Habrecká 378	Ledeč nad Sázavou	7	5	30	29	1	0	8,03	2,05	366,49	4 807,94	2 979,13	
Základní škola a Praktická škola	U Trojice 2104	Havlíčkův Brod	7	11	91	83	7	0	20,16	4,44	1 126,53	13 716,95	8 776,98	
Základní škola spec. a Praktická škola	Dobešovská 1	Černovice	7	8	51	51	0	0	16,33	1,26		10 598,79	6 964,30	
Základní škola	Komenského 1326	Pelhřimov	7	8	62	62	0	0	14,23	3,17	668,93	8 252,90	5 206,40	
Základní škola	Husova 391	Humpolec	7	2	22	22	0	0	4,51	1,38		3 638,84	1 911,21	
Základní škola	Hradecká 234	Teplá	2	27	355	26	25	0	30,12	7,92	1 321,19	20 434,45	11 844,02	
Základní škola a Mateřská škola	Řečice 93	Radešinská Svratka	2	2	35	0	0	0	2,79	1,41		4 217,51	2 423,73	
Základní škola	Masarykova 141	Teplá	2	17	351	5	29	0	25,76	7,18	1 195,09	18 217,34	9 971,33	
Základní škola a mateřská škola	Studenec 123	Konešín	2	2	30	1	1	0	2,66	0,42		3 912,25	2 086,80	
Základní škola	Osvobození 1881	Pelhřimov	2	18	345	3	30	0	22,98	7,34	1 194,65	21 542,22	10 882,10	
Základní škola	Na Pražské 1543	Pelhřimov	2	18	433	0	21	0	26,10	6,06	1 108,10	23 994,54	12 297,63	
Základní škola	Komenského 1465	Pelhřimov	2	19	508	2	15	0	32,32	6,69	1 066,07	22 295,59	13 319,20	
Základní škola	Krásový domky 989	Pelhřimov	2	18	487	0	14	4	29,02	6,08	1 057,98	20 943,28	12 413,68	
Základní škola a mateřská škola	Osová Bítýška 246	Osová Bítýška 246	2	9	199	5	9	0	12,20	4,89	884,69	14 753,23	8 479,43	
ZŠ Hany Benešové a MŠ	Dolní Bory 161	Bory	2	9	154	3	6	0	12,77	3,99	653,93	11 587,90	6 606,34	

OZNAČENÍ	ULICE	SÍDLA	KZ	PT	PŽ	z PŽ			Přep. počet prac. za typ ZŠ		Mzdové nákl. v tis. Kč za typ ZŠ		Mzdové náklady na hlavní činnost v tis. Kč	
						zdrav. hand.	s vpuch nad.	mimo ř. nad.	Ped.	Neped.	Ped.	Neped.	Celkem	z toho na platy
Základní škola	Havlíčkova 71	Jihlava	2	15	339	8	18	1	20,23	5,24	7 093,13	1 056,77	17 277,92	10 053,98
Základní škola	Křížová 33	Jihlava	2	14	267	52	65	0	23,66	6,28	7 759,51	997,98	18 481,01	10 639,39
ZŠ T. G. Masaryka a mateřská škola	Přibyslavice 142	Okříšky	2	3	45	0	0	0	3,46	1,20	1 274,83		5 268,22	3 038,18
Základní škola a Mateřská škola	Kojetice 76	Kojetice	2	1	18	1	0	0	2,25	0,50	735,28		3 037,73	1 720,50
Základní škola a Mateřská škola	Na Městečku 1	Nové Veselí	2	10	200	1	34	0	16,61	5,11	4 977,76	800,88	16 820,14	9 380,56
Základní škola	Rozsochy 64	Rozsochy 64	2	2	29	1	1	0	2,68	0,88	973,06		2 470,79	1 429,14
Základní škola	Kollárova 30	Jihlava	2	18	396	1	8	0	25,47	6,40	7 937,14	1 151,54	25 883,43	12 518,05
Základní škola a mateřská škola	Heraltice 80	Okříšky	2	2	30	3	0	0	2,85	0,30	1 044,54		3 838,78	2 255,46
Základní škola	Jungmannova 6	Jihlava	2	10	103	103	0	0	20,02	4,43	6 652,23	848,77	14 640,74	8 017,39
Základní škola a Mateřská škola	Padělek 133	Jimramov	2	8	151	2	4	0	11,91	4,00	3 947,27	704,62	12 717,25	6 894,81
Základní škola	Dolní Vilemovice 42	Lipník	2	1	14	0	0	0	2,11	0,39	576,83		2 138,44	1 137,43
Základní škola	Výčapy 7	Třebíč	2	5	88	1	1	0	6,20	1,26	2 189,77		4 435,00	2 758,07
Základní škola a mateřská škola	Lesonice 1	Lesonice 1	2	1	16	2	0	0	2,08	0,84	872,61		3 571,18	2 028,34
Základní škola a Mateřská škola	Šebkovic 159	Šebkovic 159	2	1	22	0	2	0	2,18	0,29	731,47		2 950,11	1 725,93
Základní škola a Mateřská škola	Štěpánov nad Svratkou 159	Štěpánov nad Svratkou 159	2	7	118	1	10	0	10,85	3,39	3 527,00	582,92	9 878,16	5 809,24
Základní škola a Mateřská škola	Jakubské nám. 56	Stařeč	2	5	90	1	0	0	6,32	1,09	1 978,10		9 205,93	5 258,69
Základní škola a Praktická škola	Březinova 3659/31	Jihlava	2	9	70	70	0	0	26,98	2,48	7 766,03	663,62	17 467,66	11 479,80
ZŠ a MŠ Bohuslava Reynka	Lípa 66	Lípa 66	2	9	172	0	1	1	13,56	3,90	4 494,90	706,50	15 323,23	8 370,08
ZŠ, ZUŠ a MŠ	Lipnice nad Sázavou 213	Lipnice nad Sázavou 213	2	7	79	6	4	0	9,90	4,69	2 994,74	780,99	9 958,52	5 768,39
Základní škola a Mateřská škola	Chrudimská 77	Ždírec nad Doubravou	2	17	359	3	13	0	22,76	6,00	7 507,50	1 090,58	23 357,51	13 666,14
Základní škola a Mateřská škola	Nuselská 3240	Havlíčkův Brod	2	10	241	4	10	0	18,27	7,20	6 269,86	1 215,32	20 337,53	9 857,36
Základní škola a Mateřská škola	Wolkerova 2941	Havlíčkův Brod	2	28	638	11	7	0	39,97	9,04	12 522,76	1 631,33	37 971,38	18 881,79
Základní škola	Konečná 1884	Havlíčkův Brod	2	15	234	39	37	0	21,11	4,72	6 349,36	805,29	14 608,27	8 349,71
Základní škola	Štářova 2004	Havlíčkův Brod	2	18	349	0	2	0	24,09	6,28	7 482,45	1 117,02	26 820,02	11 818,67
Základní škola	V Sadech 560	Havlíčkův Brod	2	29	670	2	24	1	40,65	8,17	12 549,21	1 304,31	32 284,87	17 462,36
Základní škola	Bobrová 129	Bobrová 129	2	9	174	2	8	0	15,20	4,40	4 420,86	728,96	10 773,57	5 937,21
Základní škola	Bechyňovo náměstí 33	Přibyslav	2	20	452	3	8	1	26,56	6,99	8 956,60	1 221,00	23 516,33	12 616,67
Základní škola	Smetanova 745	Chotěboř	2	23	499	5	16	0	32,71	8,14	9 755,94	1 307,58	23 170,11	12 620,81
Základní škola	Buttulova 74	Chotěboř	2	16	344	2	20	0	21,15	6,89	7 184,83	940,16	16 781,01	9 802,10
Základní škola a Mateřská škola	Česká Bělá 300	Česká Bělá 300	2	8	141	1	4	0	11,95	3,17	3 761,74	513,13	11 890,16	6 663,83
Základní škola	Vír 58	Vír 58	2	2	41	1	1	0	3,50	1,26	1 076,19		4 250,36	2 378,66
Základní škola a Mateřská škola	Křížánky 92	Svratka	2	2	26	0	0	0	2,00	1,07			3 116,38	1 861,56
Základní škola a mateřská škola	Rynárec 140	Rynárec 140	2	4	69	0	5	0	4,00	1,70	1 583,68		6 537,45	3 645,76
Základní škola a Mateřská škola	Rožná 151	Rožná 151	2	2	37	2	0	0	3,38	1,17	1 411,53		5 991,03	3 205,37
Základní škola a Mateřská škola	Dalečín 107	Dalečín 107	2	1	21	2	2	0	1,90	1,00			3 321,21	1 776,18

OZNAČENÍ	ULICE	SÍDLA	KZ	PT	PŽ	z PŽ			Přep. počet prac. za typ ZŠ		Mzdové nákl. v tis. Kč za typ ZŠ		Mzdové náklady na hlavní činnost v tis. Kč	
						zdrav. hand.	s vpuch nad.	mimo ř. nad.	Ped.	Neped.	Ped.	Neped.	Celkem	z toho na platy
Základní škola a mateřská škola	Školní 373	Batelov	2	9	199	7	8	0	16,20	3,75	4 620,73	722,43	14 579,54	8 559,42
Základní škola a Mateřská škola	Třebelovice 54	Třebelovice 54	2	2	24	0	0	0	2,95	1,00	1 007,82		3 466,72	2 095,71
Základní škola a mateřská škola	Rozsochatec 54	Rozsochatec 54	2	2	25	0	0	0	2,38	0,69	851,23		3 723,26	2 100,10
Základní škola a mateřská škola	Dlouhá Brtnice 84	Dlouhá Brtnice 84	2	1	19	0	0	0	1,32	0,53			2 480,27	1 501,50
Základní škola a Mateřská škola	Na Podskalí 282	Lukavec	2	9	102	7	8	0	10,52	5,19	3 223,90	769,54	10 404,47	5 490,00
Základní škola a Mateřská škola	Čejov 4	Humpolec	2	2	29	0	0	0	2,59	0,71	1 044,25		4 002,29	2 111,84
Základní škola a Mateřská škola	Stará Říše 41	Stará Říše 41	2	3	31	1	1	0	4,23	0,29	1 074,29		4 263,68	2 391,04
Základní škola a Mateřská škola	Nové Syrovce 5	Nové Syrovce 5	2	4	60	2	1	1	4,74	1,00	1 842,31		6 571,52	3 655,62
Základní škola a mateřská škola	Lučice 61	Lučice 61	2	3	40	0	0	0	2,41	0,50	1 094,93		4 672,79	2 319,08
Základní škola a mateřská škola	Klášter 23	Vilémov	2	7	85	2	10	0	10,20	3,38	3 066,96	508,79	8 568,53	4 963,32
Základní škola a mateřská škola	Dolní Krupá 8	Dolní Krupá 8	2	3	44	0	0	0	3,00	0,75	1 201,61		4 524,57	2 530,78
Základní škola a Mateřská škola	Náměstí 97	Havlíčkova Borová	2	9	126	1	2	0	10,84	2,73	3 434,33	580,94	9 656,44	5 647,60
Základní škola	Skuhrov 18	Skuhrov 18	2	2	32	1	0	0	2,00	0,30			2 430,01	1 397,60
Základní škola a mateřská škola	Uhelná Příbram 112	Uhelná Příbram 112	2	2	14	0	0	0	2,36	1,25	775,50		2 737,61	1 567,32
Základní škola a Mateřská škola	Mírová 253	Golčův Jeníkov	2	13	279	0	2	0	17,40	5,06	5 774,82	907,48	18 936,86	10 505,11
Základní škola a Mateřská škola	Růžená 48	Třešť	2	1	8	0	1	0	1,72	0,35			2 722,87	1 545,25
Základní škola a mateřská škola	Pavlov 100	Stonařov	2	1	12	0	0	0	1,00	0,00			2 859,35	1 703,30
Základní škola a Mateřská škola	Větrný Jeníkov 171	Větrný Jeníkov 171	2	9	144	2	15	0	13,38	4,68	4 007,13	619,34	13 613,22	6 926,39
Základní škola	Vícenice u Náměště nad Oslavou	Náměšť nad Oslavou	2	2	25	2	0	0	3,31	0,90	822,49		1 853,04	1 190,96
Základní škola a mateřská škola	Herálec 38	Herálec 38	2	8	115	5	0	0	11,31	3,24	3 600,96	511,13	12 431,40	7 022,81
Základní škola a Mateřská škola	Březihova 193	Nová Říše	2	9	147	0	9	0	12,19	3,13	3 974,54	747,48	12 256,63	7 430,00
Základní škola a Mateřská škola	Kozlov 55	Velký Beranov	2	1	15	0	0	0	1,46	0,25			2 977,88	1 845,98
Základní škola a Mateřská škola	Kostelec 87	Kostelec	2	2	26	1	2	1	2,00	1,00			4 645,57	2 581,51
Základní škola a Mateřská škola	Lipník 42	Lipník 42	2	1	13	0	0	0	1,39	0,00			2 134,53	1 365,72
Základní škola a mateřská škola	Hněvkovice 14	Hněvkovice 14	2	2	30	5	2	0	4,33	0,63	1 286,75		4 282,97	2 351,60
Základní škola a Mateřská škola	Vyskytná 151	Vyskytná 151	2	3	33	1	0	0	3,69	1,00	1 202,96		5 492,93	2 927,15
Základní škola a Mateřská škola	Krásná Hora 34	Krásná Hora 34	2	1	7	0	0	0	1,61	0,53			2 525,36	1 509,14
Mateřská škola a Základní škola	Dobruice 34	Ledeč nad Sázavou	2	1	24	0	0	0	2,02	0,50	781,93		3 032,98	1 811,53
Základní škola a mateřská škola	Fryšava pod Žákovou h. 100	Fryšava pod Žákovou h. 100	2	2	22	0	3	0	2,00	1,51			3 300,33	1 808,81
Základní škola a mateřská škola	Vepřová 46	Velká Losenice	2	2	26	0	0	0	2,00	0,60			3 451,10	1 933,56
Základní škola	Školní 69	Rapotice	2	2	36	0	1	0	2,91	1,14	1 123,18		2 478,13	1 395,69
Základní škola a Mateřská škola	V Zahradách 18	Habry	2	10	201	4	2	0	13,76	4,64	4 699,96	876,33	14 750,95	8 361,97
Základní škola	Pavlínov 44	Velké Meziříčí	2	1	16	0	0	0	1,92	0,47			1 369,35	763,43
Základní škola a Mateřská škola	Komenského 47	Žirovnice	2	10	229	0	7	0	15,41	5,33	5 204,77	938,39	17 416,90	9 707,26
Základní škola a mateřská škola	Kožíl 2	Kožíl 2	2	2	23	0	3	0	2,00	0,38			4 119,14	2 442,60

OZNAČENÍ	ULICE	SÍDLŮ	KZ	PT	PŽ	z PŽ			Přep. počet prac. za typ ZŠ		Mzdové nákl. v tis. Kč za typ ZŠ		Mzdové náklady na hlavní činnost v tis. Kč		
						zdrav. hand.	s vpuch nad.	mimo ř. nad.	Ped.	Neped.	Ped.	Neped.	Celkem	z toho na platy	
															Ped.
Základní škola a Mateřská škola	Zubří 77	Nové Město na Moravě	2	1	22	1	0	0	2,02	0,27	699,18		3 284,93	1 764,00	
Základní škola	Školní 2055	Velké Meziříčí	2	18	384	1	4	0	25,92	7,10	7 771,91	1 267,23	19 730,06	11 100,99	
Základní škola a mateřská škola	Mostišť 50	Velké Meziříčí	2	4	63	2	5	0	6,23	1,10	1 879,26		7 105,28	3 906,30	
Základní škola a mateřská škola	Lhotky 42	Velké Meziříčí	2	2	26	0	0	0	2,62	0,33	982,28		3 150,13	1 710,59	
Základní škola a Mateřská škola	Rokytnice nad Rokytnou 15	Rokytnice n. Rokytnou 15	2	3	61	0	0	0	3,89	1,00	1 384,74		5 863,27	3 047,43	
Základní škola	Neřín 14	Radostín nad Oslavou	2	1	21	0	0	0	1,65	0,85			1 401,58	849,54	
Základní škola	Urbanov 26	Urbanov 26	2	1	12	0	0	0	1,97	0,56			1 309,08	843,77	
Základní škola a Mateřská škola	Mrákotín 114	Mrákotín 114	2	2	35	0	0	0	2,14	0,75	917,94		3 095,18	1 988,92	
Základní škola a mateřská škola	Vyskytná nad Jihlavou 94	Vyskytná nad Jihlavou 94	2	2	41	1	0	0	3,04	1,15	1 222,21		5 489,85	2 980,03	
Základní škola a Mateřská škola	Dukovany 64	Dukovany 64	2	3	52	1	0	0	4,19	1,07	1 448,17		6 210,69	2 859,29	
Základní škola a Mateřská škola	Oudoleň 123	Oudoleň 123	2	1	14	0	0	0	2,13	0,92	696,95		3 076,44	1 873,93	
Základní škola a Mateřská škola	Strážek 27	Strážek 27	2	6	79	3	2	0	7,96	2,00	2 434,81		7 446,47	4 056,67	
Základní škola a Mateřská škola	Škrdlovice 110	Žďár nad Sázavou	2	1	7	0	0	0	1,86	0,75			3 107,54	1 645,00	
Základní škola	Ostrov nad Oslavou 93	Ostrov nad Oslavou 93	2	3	40	0	0	0	3,55	1,00	1 093,07		2 270,02	1 430,08	
Základní škola a mateřská škola	Trmava 75	Třebíč	2	1	22	0	0	0	2,01	0,00	762,73		3 246,72	1 723,50	
Základní škola a mateřská škola	Častrov 104	Častrov 104	2	1	16	0	0	0	1,47	0,81			2 767,04	1 638,12	
Základní škola a mateřská škola	Obrataň 148	Obrataň 148	2	1	26	2	3	0	2,77	0,98	937,73		4 661,50	2 511,92	
Základní škola a mateřská škola	Břzkov 39	Poňá	2	2	21	0	0	0	1,85	0,56			1 927,02	1 205,83	
Základní škola a mateřská škola	Polenská 162/4	Dobronín	2	10	234	5	11	0	15,52	5,00	5 162,24	851,27	18 848,03	9 914,80	
Základní škola a Mateřská škola	Maleč 77	Maleč 77	2	9	124	2	2	0	11,40	3,63	3 595,99	548,09	9 636,57	5 811,34	
Základní škola a mateřská škola	Okrouhlice 59	Okrouhlice 59	2	4	50	3	0	0	5,34	1,50	1 676,12		6 851,49	3 682,25	
Základní škola	Dolní Cerekev 26	Dolní Cerekev 26	2	7	122	2	5	0	11,34	2,24	3 645,04	443,04	9 222,67	5 803,43	
Základní škola a mateřská škola	Sázavka 55	Sázavka 55	2	1	16	0	0	0	2,23	0,25	920,01		3 051,55	1 806,82	
Základní škola a Mateřská škola	Věžnice 85	Věžnice 85	2	1	9	0	0	0	1,68	0,35			2 499,39	1 428,12	
Základní škola	Školní 440	Krucemburk	2	9	179	4	3	0	14,53	4,81	4 382,72	785,61	9 971,18	5 878,00	
Základní škola a mateřská škola	Dlouhá Ves 69	Přibyslav	2	1	17	2	0	0	1,11	1,00			2 596,51	1 412,10	
Základní škola a mateřská škola	Opatov 68	Opatov	2	2	32	0	1	0	2,30	1,30	992,27		4 160,52	2 335,09	
Základní škola	Oslavice 67	Velké Meziříčí	2	2	27	0	2	0	3,20	0,45	981,38		2 386,71	1 329,30	
Základní škola	Heřmanov 65	Heřmanov 65	2	1	10	0	1	0	1,70	0,44			1 302,05	826,86	
Základní škola a mateřská škola	Pyšel 1	Náměšť nad Oslavou	2	2	24	0	0	0	2,25	1,23	698,03		2 537,14	1 515,87	
Základní škola a Mateřská škola	Dalešice 144	Dalešice 144	2	2	26	0	0	0	2,45	0,94	853,74		3 397,79	1 959,07	
Základní škola	Nádražní 780	Ledeč nad Sázavou	2	7	170	2	10	0	36,88	9,55	12 107,56	1 474,78	30 489,62	16 057,14	
Základní škola	Komenského 104	Ledeč nad Sázavou	2	18	399	8	19	0							
Základní škola a Mateřská škola	Světnov 46	Žďár nad Sázavou	2	2	21	0	0	0	2,32	1,00	784,34		3 129,68	1 762,11	
Základní škola a Mateřská škola	Hodice 86	Třebíč	2	2	26	0	1	0	2,44	1,13	958,54		4 181,86	2 450,60	

OZNAČENÍ	ULICE	SÍDLA	KZ	PT	PŽ	z PŽ			Přep. počet prac. za typ ZŠ		Mzdové nákl. v tis. Kč za typ ZŠ		Mzdové náklady na hlavní činnost v tis. Kč		
						zdrav. hand.	s vpuch nad.	mimo ř. nad.	Ped.	Neped.	Ped.	Neped.		Celkem	z toho na platy
Základní škola	Lísek 80	Lísek 80	2	1	17	3	0	0	1,38	0,34		1 075,11	617,00		
Základní škola	Palachova 2189/35	Žďár nad Sázavou	2	21	450	5	71	0	29,51	8,64	10 014,26	27 380,98	13 799,33		
Základní škola a mateřská škola	Božejov 1	Božejov 1	2	2	37	0	1	0	2,73	0,75	989,44	5 121,88	2 674,97		
Základní škola a mateřská škola	Košetice 165	Košetice 165	2	9	142	8	10	0	12,47	4,31	4 134,66	13 019,45	7 708,57		
Základní škola	Tyřova 209	Horní Cerekev	2	9	171	2	5	0	13,34	3,40	4 291,44	11 639,65	6 124,81		
Základní škola	Nový Rychnov 170	Nový Rychnov 170	2	8	117	3	4	0	11,09	2,88	3 445,18	7 972,18	4 600,60		
Základní škola	náměstí Svobody 321	Pacov	2	9	174	14	11	0	18,18	4,85	5 981,51	12 798,18	7 901,09		
Základní škola	Nádražní 373	Pacov	2	4	75	0	2	0							
Základní škola	Za Branou	Pacov	2	16	350	2	15	2	24,33	6,24	7 519,92	16 715,31	10 066,79		
Základní škola a mateřská škola	Olešná 54	Pelhřimov	2	2	22	2	2	0	2,50	0,92	911,44	5 717,35	3 326,36		
Základní škola Otokara Březiny	Komenského sady 387	Počátky	2	16	355	2	19	0	22,95	5,55	7 721,21	18 122,83	10 199,13		
Základní škola	Želiv 220	Želiv 220	2	8	82	5	0	0	9,00	3,79	2 852,83	7 993,83	4 369,94		
Základní škola	Vackova 125	Kamenice nad Lipou	2	19	422	3	18	0	30,92	9,38	10 053,97	26 035,41	13 659,28		
Základní škola	Pelhřimovská 491	Kamenice nad Lipou	2	3	25	25	0	0							
Základní škola a Mateřská škola	Konešín 72	Konešín 72	2	1	22	1	0	0	2,17	1,43	927,30	3 654,60	1 978,62		
Základní škola a Mateřská škola	Sobiňov 215	Sobiňov 215	2	2	28	0	0	0	2,08	1,00	858,45	3 494,79	1 915,70		
Základní škola a mateřská škola	Veselý Žďár 144	Havlíčkův Brod	2	2	29	0	0	0	2,25	1,00	865,72	3 470,72	2 001,08		
Základní škola a mateřská škola	Štoky 220	Štoky 220	2	9	167	0	2	0	12,31	4,00	3 900,63	14 995,51	8 655,42		
Základní škola a Mateřská škola	náměstí Sv. Jiljí 11	Libice nad Doubravou	2	2	38	1	0	0	2,68	1,44	999,63	4 448,84	2 515,93		
Základní škola	Komenského 234	Světlá nad Sázavou	2	14	276	12	10	0	25,22	4,18	7 055,66	15 005,99	8 943,99		
Základní škola a mateřská škola	Dolní Město 135	Dolní Město 135	2	3	49	2	2	0	3,27	0,69	1 085,95	4 620,44	2 656,64		
Základní škola	Lánecká 699	Světlá nad Sázavou	2	20	421	5	13	0	29,24	6,49	9 035,42	22 796,12	12 804,39		
Základní škola a Mateřská škola	Nová Ves u Světlé 33	Světlá nad Sázavou	2	2	18	0	0	0	2,05	1,25	621,53	2 671,85	1 553,27		
Základní škola a Mateřská škola	Věž 100	Věž 100	2	2	23	0	0	0	2,13	0,50	896,49	4 103,97	2 050,80		
Základní škola	Nová Ves u Chotěboře 114	Nová Ves u Chotěboře 114	2	3	46	0	1	0	3,44	1,13	1 207,51	2 837,04	1 617,24		
Základní škola a Mateřská škola	Šlapanov 1	Šlapanov 1	2	6	82	3	2	0	9,27	3,00	2 634,61	8 007,43	4 636,06		
Základní škola a Mateřská škola	Raděšinská Svratka 95	Raděšinská Svratka 95	2	2	31	0	0	0	2,32	1,03	885,51	3 511,51	2 003,87		
Základní škola a Mateřská škola	Nová Ves u N. Města na M. 7	Nové Město na Moravě	2	2	35	0	0	0	2,41	1,06	952,37	4 750,13	2 653,16		
Základní škola a Mateřská škola	Mladoňovice 67	Třebelovice	2	2	28	0	1	0	2,36	0,60	893,82	3 420,23	2 034,04		
Základní škola a Mateřská škola	Stonaňov 242	Stonaňov 242	2	9	159	0	10	0	11,48	3,63	4 215,48	11 266,55	6 673,75		
Základní škola a Mateřská škola	Bohdalec 80	Bobrová	2	1	16	0	0	0	1,56	0,80		2 155,37	1 298,38		
Základní škola a Mateřská škola	Unčín 51	Jimramov	2	1	11	0	0	0	1,00	0,17		2 188,97	1 342,83		
Základní škola a mateřská škola	Jamné 66	Jamné	2	2	24	0	0	0	2,65	0,74	912,62	3 685,85	2 131,15		
Základní škola a Mateřská škola	Litohoř 98	Lesonice	2	2	25	0	0	0	2,53	0,60	778,90	3 453,29	2 026,20		
Základní škola a Mateřská škola	Písečné 30	Bystřice nad Pernštejnem	2	1	19	1	0	0	2,16	0,93	651,77	2 970,70	1 551,47		

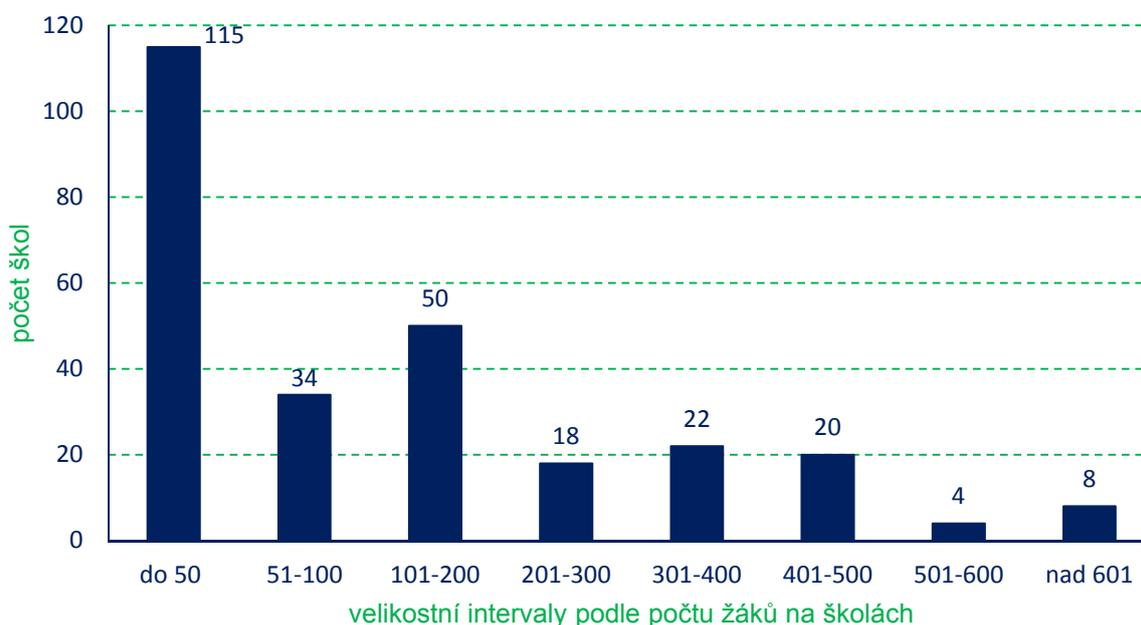
OZNAČENÍ	ULICE	SÍDLŮ	KZ	PT	PŽ	z PŽ			Přep. počet prac. za typ ZŠ		Mzdové nákl. v tis. Kč za typ ZŠ		Mzdové náklady na hlavní činnost v tis. Kč	
						zdrav. hand.	s vpuch nad.	mimo ř. nad.	Ped.	Neped.	Ped.	Neped.		Celkem
Základní škola a mateřská škola	Sněžné 96	Sněžné 96	2	7	93	3	5	2	9,13	3,08	2 722,31	454,93	8 838,96	4 652,13
Základní škola a Mateřská škola	Křídla 52	Nové Město na Moravě	2	2	34	2	0	0	3,08	0,69	1 028,02		3 196,98	2 004,75
Základní škola a mateřská škola	Krahučič 34	Telč	2	2	25	2	0	0	2,90	0,88	872,79		4 683,75	2 582,87
Základní škola a Mateřská škola	Kouty 82	Kouty 82	2	2	24	0	0	0	2,19	1,00	831,62		3 688,94	2 068,11
Základní škola a mateřská škola	Horní Dubenky 135	Horní Dubenky 135	2	1	14	1	0	0	2,20	0,50	762,60		3 077,02	1 912,83
Základní škola	Ruda 58	Velké Meziříčí	2	1	17	0	0	0	1,44	0,50			1 579,59	856,20
Základní škola a Mateřská škola	Křoví 190	Křoví 190	2	2	26	0	0	0	2,41	1,25	879,05		3 046,75	1 720,76
Základní škola	Zvole 84	Zvole 84	2	1	14	0	3	0	2,11	0,68	633,18		1 552,20	935,95
Základní škola a mateřská škola	Cejle 116	Batelov	2	1	10	0	0	0	1,66	0,38			2 751,09	1 687,73
Základní škola a mateřská škola	Velký Beranov 331	Velký Beranov 331	2	9	193	1	10	0	12,80	4,00	4 423,81	855,67	15 914,26	8 281,86
Základní škola	Lavičky 62	Velké Meziříčí	2	3	61	2	1	0	3,56	1,20	1 324,08		2 899,82	1 751,70
Základní škola a Mateřská škola	Kamenice	Kamenice	2	9	175	2	12	0	12,75	2,51	4 343,96	779,41	15 482,78	8 474,95
Základní škola a Mateřská škola	Dušejev 86	Dušejev 86	2	7	98	8	7	0	12,14	3,13	3 346,56	542,66	9 857,40	5 822,44
Základní škola a mateřská škola	Lukov 32	Moravské Budějovice	2	2	34	0	0	0	3,01	1,15	796,57		3 900,10	2 273,13
Základní škola	Vojnův Městec 95	Žďár nad Sázavou	2	2	33	0	0	0	2,45	1,00	848,32		2 033,14	1 201,37
Základní škola a Mateřská škola	Blatnice 69	Jaroměřice nad Rokytnou	2	1	19	0	0	0	2,01	0,69	761,62		2 367,86	1 376,97
Základní škola a Mateřská škola	Prosestín 70	Prosestín 70	2	1	15	2	0	0	3,42	1,10	767,81		2 734,63	1 615,34
Základní škola a Mateřská škola	Dolní Heřmanice 11	Velké Meziříčí	2	1	12	0	0	0	1,68	0,37			3 119,78	1 848,69
Základní škola a Mateřská škola	Školní 177	Luka nad Jihlavou	2	12	266	4	19	0	17,75	4,13	6 120,00	852,64	18 859,96	10 147,49
Základní škola a Mateřská škola	Hartvíkovic 90	Hartvíkovic 90	2	2	24	0	0	0	2,50	0,70	899,75		3 735,56	2 067,98
Základní škola a mateřská škola	Školní 725	Brtnice	2	10	227	0	19	0	14,71	6,00	5 119,16	1 029,81	20 690,06	11 590,65
Základní škola a Mateřská škola	Zhoř	Zhoř	2	7	89	2	4	0	8,38	1,80	2 535,45		8 121,39	4 631,81
Základní škola a Mateřská škola	Jakubov u Mor. Bud. 130	Lesonice	2	2	25	1	0	0	2,98	1,33	940,70		3 200,02	1 960,50
Základní škola a Mateřská škola	Dobrá Voda 96	Křižanov	2	1	15	1	0	0	1,37	0,73			2 346,29	1 405,94
Základní škola a Mateřská škola	Moravec 45	Moravec 45	2	1	20	0	1	0	2,14	0,70	695,04		2 534,40	1 510,28
Základní škola a mateřská škola	Sázava 80	Velká Losenice	2	2	35	0	0	0	2,31	1,05	742,36		3 560,45	1 981,37
Základní škola a Mateřská škola	Hamry nad Sázavou 133	Žďár nad Sázavou	2	3	55	1	0	0	5,07	1,17	1 626,40		6 428,64	3 530,28
Základní škola a Mateřská škola	Radňovice 54	Nové Město na Moravě	2	2	33	0	1	0	2,67	0,90	1 077,32		3 836,76	2 263,63
Základní škola a Mateřská škola	Věcov 66	Věcov 66	2	1	21	0	1	0	2,00	0,60			3 378,09	1 885,09
Základní škola a mateřská škola	Puklice 167	Puklice 167	2	7	118	1	8	0	10,27	2,03	3 331,22	323,90	9 551,49	5 359,50
Základní škola	Benetice 32	Benetice 32	2	1	13	1	1	0	1,86	0,75			1 322,64	780,17
Základní škola a Mateřská škola	Martinská 52	Kralice nad Oslavou	2	3	57	1	1	0	3,34	1,54	1 116,50		5 739,20	3 119,22
Základní škola	Police 146	Police 146	2	2	27	2	0	0	3,26	0,74	956,18		2 590,45	1 382,50
Celkový součet				2 146	41 535	1 507	2 049	49	3 169,53	853,39	1 017 581,24	145 916,64	2 860 739,33	1 585 243,60

2.2.2 Struktura a organizace základních škol

Dle statistických výkazů z podzimu 2013 působilo v Kraji Vysočina 262 právních subjektů vykonávajících činnost základní školy (dále jen „ZŠ“) nebo základní školy speciální (dříve pomocné školy, dále jen „ZŠsp“) ve 271 pracovištích (bez škol při zdravotnických zařízeních, ústavech sociální péče a výchovných ústavech). Z nich 248 právních subjektů zřizovala obec, 13 kraj, 1 církev.

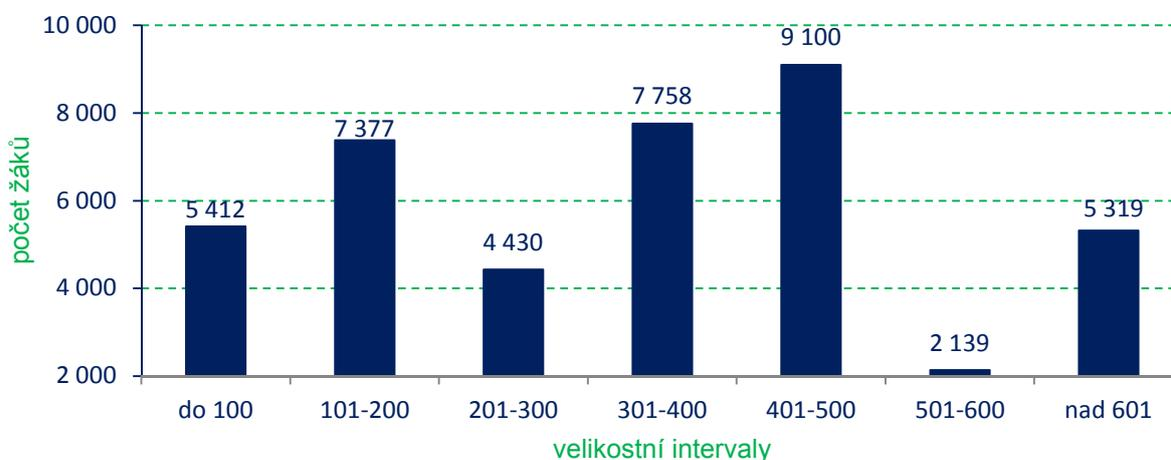
Z celkového počtu ZŠ je 115 málotřídních škol s právní subjektivitou. Pro žáky se speciálně vzdělávacími potřebami bylo samostatně zřízeno 14 škol, z toho 11 zřizuje kraj a 3 obce, dále obce zřizují celkem 67 speciálních tříd. Kraj je zřizovatelem také 2 škol při zdravotnických zařízeních v Třebíči a Velké Bíteši. Vedle toho plní žáci povinnou školní docházku v 17 víceletých gymnáziích. Nejvyšší povolený počet žáků ZŠ (celková kapacita všech ZŠ) v Kraji Vysočina činí 68 897 žáků.

Počty ZŠ a ZŠ speciálních podle velikostních kategorií ve šk. roce 2013/2014

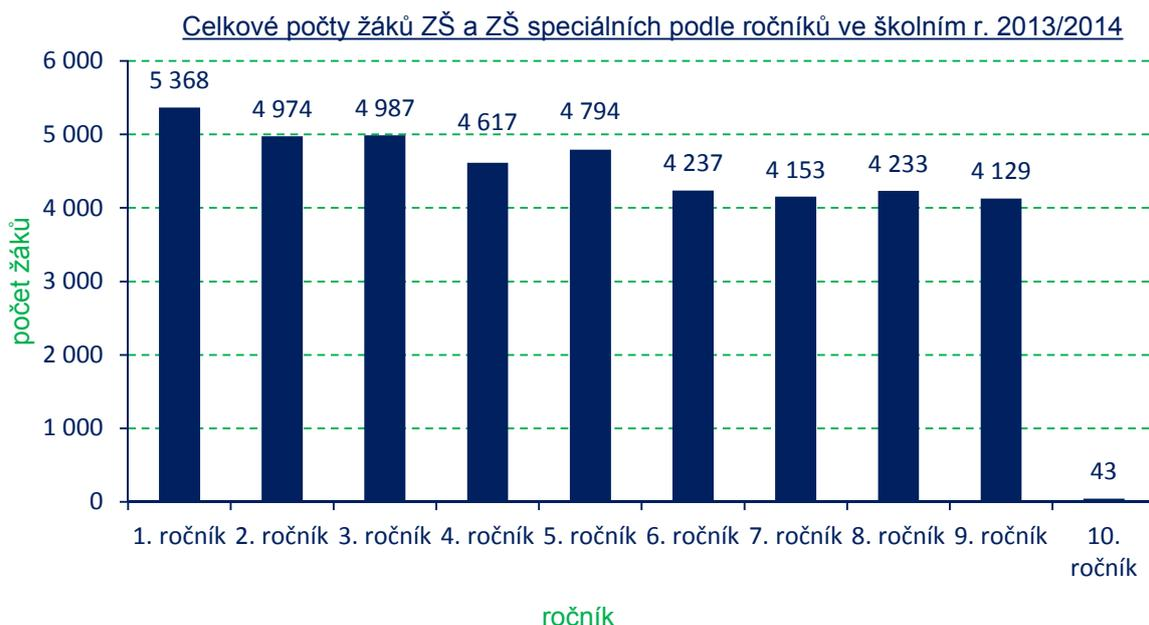


Zdroj dat: statistické výkazy MŠMT M 3

Celkové počty ZŠ a ZŠ speciálních ve velikostních intervalech ve šk. roce 2013/2014 počet žáků



Zdroj dat: statistické výkazy MŠMT M 3



Zdroj dat: statistické výkazy MŠMT M 3

Povinnou školní docházku plnilo v ZŠ a ZŠsp celkem 41 613 žáků v 2 146 třídách, z toho 40 341 žáků v 1 994 běžných třídách ZŠ, 1 194 žáků ve 152 speciálních třídách ZŠ a ZŠsp. Další 7 žáků se vzdělávalo formou individuálního vzdělávání a 69 žáků se vzdělávalo v zahraničí nebo zahraniční škole. V nižších ročnících víceletých gymnázií se vzdělávalo 1 823 žáků v 64 třídách. Celkem plnilo povinnou školní docházku 43 436 žáků v 2 210 třídách.

ZŠ a ZŠsp navštěvovalo průměrně 158,5 žáků v 8,2 třídách s průměrným počtem 19,7 žáků (v běžné třídě 19,4 žáků, ve speciální třídě 7,9 žáků). Na první stupeň ZŠ a ZŠsp docházelo 24 826 žáků v 1 278 třídách (průměrně 19,4 žáků na třídu), na druhý stupeň 16 787 žáků v 868 třídách (průměrně 19,3 žáků na třídu). Bylo zřízeno osm přípravných tříd pro 113 žáků se sociálním znevýhodněním (průměrně 14,1 žáků ve třídě). V přípravném stupni základní školy speciální se vzdělávalo 7 dětí.

V Kraji Vysočina přišlo v roce 2013 poprvé k zápisu 5 305 dětí a dalších 1 012 po odkladu. V 819 případech byl povolen odklad povinné školní docházky, tj. 13 %. Po zahájení školního roku 2013/2014 byl povolen dodatečný odklad školní docházky u 25 žáků prvních ročníků.

V běžných třídách ZŠ je individuálně integrováno celkem 2 279 žáků: 95 žáků s mentálním postižením, 30 sluchově postižených, 26 zrakově postižených, 74 žáků s vadami řeči, 49 tělesně postižených, 66 s kombinací postižení, 1 860 s vývojovými poruchami učení a chování a 79 autistů.

Ve speciálních třídách ZŠ a ZŠsp bylo vzděláváno 647 žáků s mentálním postižením, 2 se sluchovým postižením, 1 zrakově postižený, 11 žáků s vadami řeči, 1 tělesně postižený, 233 s kombinací postižení, 189 s vývojovými poruchami učení a chování a 91 autistů, dalších 19 žáků zařazených do speciálních tříd bylo bez vážnějšího postižení.

Ve školním roce 2013/2014 bylo na území kraje v ZŠ evidováno 296 žáků s cizím státním občanstvím (80 Slováků, 72 Vietnamců, 53 Ukrajinců, 39 Mongolů, 52 ostatních cizinců). Dle údajů za září 2013 se vzdělávalo v základních školách odhadem 666 žáků z menšinových etnik.

2.2.3 Personální podmínky vzdělávání

Personální podmínky jsou souhrnně uvedeny v tabulce na straně 11.

V ZŠ Kraji Vysočina působilo 3 169,5 přepočtených pedagogických pracovníků a 853,4 přepočtených nepedagogických pracovníků. Pro 277 výchovných poradců a metodiků prevence bylo uvolněno 523 úvazkových hodin týdně, tj. na školu v průměru týdně 1,9 úvazkových hodin. Z dotazníkového šetření u ředitelů škol vyplývá, že 14 škol má samostatně zřízenou pozici kariérového poradce.

Na pracovní smlouvu (na dobu určitou i neurčitou) bylo přijato celkem 46 nových absolventů učitelského studia, 137 ostatních učitelů, z toho 30 nekvalifikovaných. Během školního roku ukončilo pracovní poměr 200 učitelů, z nich 40 z důvodu odchodu do důchodu. 41 učitelů bylo v důchodovém věku s pracovním poměrem na dobu určitou, 97 na dobu neurčitou. Průměrný věk učitelů s pracovním poměrem na dobu určitou i neurčitou k 30. 6. 2013 dosáhl 43,7 let. Procentuální podíl mužů v pedagogickém sboru k 30. 9. 2013 činil 16,9 %. Na ZŠ chyběli především učitelé(ky) s aprobací anglického jazyka, tělesné výchovy, výtvarné výchovy, hudební výchovy, fyziky, informatiky, dějepisu, zeměpisu, německého jazyka a pracovních činností. V roce 2013 působilo v Kraji Vysočina celkem 277 asistentů pedagoga, z toho 268 pro žáky se zdravotním postižením a 9 pro žáky se sociálním znevýhodněním.

Další vzdělávání pedagogických pracovníků

Kurzy, školení a semináře pro učitele nejčastěji zajišťovaly následující vzdělávací instituce: Národní institut pro další vzdělávání Jihlava (135), Vysočina Education (81), Impuls Třebíč (11).

Témata kurzů, školení a seminářů	Počet škol
Management	159
Jazykové vzdělávání učitelů bez cizojazyčné aprobace	135
Obsluha výpočetní a didaktické techniky	131
Studium ke splnění kvalifikačních předpokladů	87
Studium k prohlubování odborné kvalifikace v jednotlivých předmětech	175
Obecná metodika (např. skupinové vyučování, projektové vyučování apod.)	124
Práce s hendikepovanými a problémovými žáky	145
Práce s talentovanými žáky	45
ŠVP	102
Další – legislativa, volba povolání, výtvarné semináře, BOZP, finanční gramotnost, prevence sociálně patologických jevů, první pomoc.	

Zdroj dat: dotazníkové šetření ředitelů škol

2.2.4 Materiální podmínky vzdělávání

Základní školy byly vybaveny 10 240 osobními počítači, z nich 6 751 přístupných žákům. K internetu bylo připojeno celkem 9 806 počítačů, z toho 6 547 přístupných žákům. 9 160 počítačů má rychlé připojení (tj. rychlost min. 4 Mb/s), z toho 6 117 je přístupných žákům. Učitelé, kteří při výuce využívají výpočetní techniku (mimo předmět informační a komunikační technologie), měli k dispozici celkem 2 886 počítačů, z toho 2 644 připojených během výuky na internet.

Základní školy v Kraji Vysočina disponují další didaktickou technikou - 1 388 dataprojektory a 921 interaktivními tabulemi. 136 škol uvedlo, že využívá k výuce cvičnou kuchyňku, 123 cvičných dílen a 135 škol má školní pozemek.

Využívání laboratoří a dílen při výuce

	1. stupeň		2. stupeň	
	pravidelně	nepravidelně	pravidelně	nepravidelně
Praktická činnost v dílnách	22	101	92	33
Péče o domácnost	30	133	106	29
Praktická činnost na školní zahradě	55	116	77	39
Praktické činnosti v přírodovědných laboratořích	5	68	52	58

Zdroj dat: dotazníkové šetření ředitelů škol

2.2.5 Výsledky vzdělávání

Ve školním roce 2012/2013 v kraji ukončilo školní docházku 4 299 žáků ZŠ a ZŠsp, z toho 181 žáků ve speciálních třídách. Školní docházku v nižším než 9. ročníku ukončilo 117 žáků; z toho 8 žáků speciálních tříd. V 10. ročníku speciálních tříd ukončilo školní docházku 32 žáků. Z 5. a 7. ročníků přešlo na střední školy celkem 412 žáků.

Ve školním roce 2012/2013 byl zařazen 1 žák z běžné třídy do vyššího ročníku. 192 žáků z běžných tříd a 62 žáků ze speciálních tříd ročník opakovalo.

Cizím jazykům se na ZŠ a ZŠ speciálních učilo 33 833 žáků, z toho 575 ve speciálních třídách. Někteří z nich se učili více jazyků současně. Anglický jazyk se učilo 33 701 žáků (tj. 99,6 %), německý jazyk 7 011 žáků, francouzský jazyk 86 žáků a ruský jazyk 2 306 žáků.

Ve školním roce neprospělo v ZŠ 373 žáků, z toho 127 na prvním stupni, na druhém stupni 246, v 1. ročníku 41 žáků, v 6. ročníku 44 žáků. Z menšinových etnik neprospělo odhadem 63 žáků (tj. 16,9 % ze všech žáků, kteří neprospěli).

Žáci 6. ročníku dosáhli v 1. pololetí průměrného prospěchu 1,7 (min.1,3, max. 2,7), v 9. ročníku 1,8 (min.1,2, max. 3,2). Žák 1. stupně zameškal za 2. pololetí průměrně 46,6 hodin, žák 2. stupně 56,1 hodin. Dle údajů od ředitelů škol navštěvovalo ZŠ 356 žáků s mimořádným nadáním v oblasti poznávací a rozumové, z nichž u 43 žáků byl ve spolupráci s PPP identifikován mimořádný talent.

Sociálně patologické jevy	počet ZŠ	celkem žáků
Počet základních škol s výskytem sociálně patologických jevů (některé školy mají více patologických jevů)	194	931
z toho: záškoláctví	76	230
šikana	54	133
krádeže	51	84
návykové látky	57	440
ostatní	16	44

Zdroj dat: dotazníkové šetření ředitelů škol

Zájmové aktivity pro žáky	celkem
Pravidelné zájmové aktivity organizované základními školami	xx
odhad týdenního počtu hodin práce na internetu	936
odhad týdenního počtu hodin vzdělávacího charakteru	1 842
odhad týdenního počtu hodin sportovního charakteru	1 178
odhad týdenního počtu hodin uměleckého charakteru	1 032
průměrný počet žáků, kteří se týdně účastnili pravidelných zájmových aktivit	88,2
odhad počtu nepravidelných zájmových akcí organizovaných školou pro žáky ve ŠR	4 590

Zdroj dat: dotazníkové šetření ředitelů škol

Programy a granty

Dle vlastních údajů škol se do realizace 463 jednotlivých projektů v rámci různých grantových programů a grantů zapojilo celkem 111 ZŠ, 3 195 učitelů a 45 819 žáků. Získaná podpora dosáhla výše cca 247 532,9 tis. Kč. ZŠ se nejčastěji zapojovaly do programů a grantů vyhlášených orgány a organizacemi na úrovni národní a nadnárodní (MŠMT, EU, nadace), regionální (Fond Vysočina, Kraj Vysočina) a místní (města); viz. tabulka.

Programy vyhlášené orgány a organizacemi na úrovni	Počet projektů	Výše podpory (v tis. Kč)	Počet zúčastněných učitelů	Počet zúčastněných žáků
Národní a nadnárodní	298	221 949,6	2 305	32 840
Regionální	103	24 874,3	592	9 241
Místní	66	709,0	298	3 738
Celkem	463	247 532,9	3 195	45 819

V tabulce jsou zahrnuty projekty, které probíhají nebo budou zahájeny ve školním roce 2013/2014 a projekty ukončené ve školním roce 2012/2013

Zdroj dat: dotazníkové šetření ředitelů škol

Soutěže a přehlídky žáků

Počet žáků ZŠ a ZŠsp, kteří se ve školním roce zúčastnili soutěží a přehlídek různých úrovní a vyhlásovatelů je uveden v následující tabulce:

Úroveň	Počet žáků ZŠ, kteří se účastnili soutěží a přehlídek		
	odborných	sportovních	uměleckých
Lokální (mikroregion, okres)	5 386	12 720	5 426
Regionální (kraj, oblast)	1 139	2 062	995
Národní	1 056	616	757
Mezinárodní	402	212	175

Zdroj dat: dotazníkové šetření ředitelů škol

Evaluace

K evaluaci vzdělávání a hodnocení kvality služeb školy využívají různé formy a metody. Tabulka mapuje nejčastěji užívané podle dotazníkového šetření.

Metoda	Počet škol, které s touto metodou pracují
Dotazníky žákům	160
Dotazníky rodičům	162
Dotazníky pedagogům	107
Dialog ředitele s jednotlivým zaměstnancem	227
Hospitace vedoucích pracovníků v hodinách	228
Vzájemné naslechy učitelů	132
Použití kamery k záznamu činnosti učitele v hodině	7
Školní prověrky, testy, kontrolní práce	214
Srovnávací externí testy	89
Scio	84
Kalibro	44
NIQES	40
Další	vlastní
Monitorování klimatu školy	19
Scio	25
DAP Barvy života	9
Další	vlastní
Rozbor výsledků přijímacích zkoušek	105
Úspěšnost v soutěžích	166
Kontroly zřizovatele	190
Připomínky zákonných zástupců	207
Využití schránky důvěry	153
Další – uveďte jaké	Rozhovory s rodiči, Školní žákovská rada a školní parlament, Dotazníky pro absolventy.

Zdroj dat: dotazníkové šetření ředitelů škol

Inovace vzdělávacího procesu

Na základě informací ředitelů škol jsou v následující tabulce uvedeny údaje o počtu škol, na kterých probíhají jednotlivá témata o rozsahu jejich zapojení.

Forma a stupeň realizace tématu:

- Téma je výslovně zařazeno do plánu výchovné a vzdělávací činnosti školy.

- b) Téma je individuálně realizováno jednotlivými pracovníky (učiteli, mistry, výchovnými poradci aj.) např. ve vyučovacích hodinách.
- c) Při realizaci tématu spolupracuje škola s externími subjekty.
- d) Koordinací činností v rámci uvedeného tématu je pověřen některý z pracovníků školy.
- e) Je zpracován koncepční nebo realizační dokument pro dané téma.
- f) Ve škole je tým, který koordinovaně realizuje činnosti dle dokumentu pro dané téma.
- g) Ve škole je vytvořeno prostředí, ve kterém na naplňování tématu aktivně spolupracují vedle učitelů také žáci.

Výchovné vzdělávací oblasti	a	b	c	d	e	f	g
Environmentální výchova	169	131	92	94	81	35	74
Výchova ke zdravému životnímu stylu	169	143	84	35	30	16	51
Rozvoj klíčových kompetencí žáků	176	120	27	26	25	18	34
Volba povolání a orientace žáků na trh práce	104	122	80	74	32	8	22
Výchova k občanské společnosti a demokracii	143	145	27	14	17	10	33
Prevence sociálně patologických jevů	144	146	114	107	100	40	39
Využití informačních technologií pro výuku žáků	176	143	21	76	43	14	35
Projektové vyučování	99	178	43	31	18	19	46
Integrace žáků s hendikepem	133	122	69	63	47	21	26
Podpora talentů	104	130	25	21	16	6	18
Finanční gramotnost	149	138	25	26	24	10	27
Výchova k podnikání	32	108	18	7	4	2	17
Další – uveďte jaké	Etická výchova, výchova kulturou apod.						

Zdroj dat: dotazníkové šetření ředitelů škol

U ZŠ patří mezi nejméně frekventované oblasti rozvoj klíčových kompetencí, environmentální výchova, výchova ke zdravému životnímu stylu a využití informačních technologií pro výuku žáků. Na druhé straně je věnována nižší pozornost tématům projektové vyučování, podpora talentů a výchova k podnikání.

Z pohledu rozsahu činností je školami nejčastěji uváděno (b) „Téma je individuálně realizováno jednotlivými pracovníky (učiteli, výchovnými poradci aj.) např. ve vyučovacích hodinách“, (a) „Téma je výslovně zařazeno do plánu výchovné a vzdělávací činnosti školy“ a (g) „Ve škole je vytvořeno prostředí, ve kterém na naplňování tématu aktivně spolupracují vedle učitelů také žáci.“. Nejméně frekventovaným rozsahem je (f) „Ve škole je tým, který koordinovaně realizuje činnosti dle dokumentu pro dané téma“ a (e) „Je zpracován koncepční nebo realizační dokument pro dané téma“.

2.2.6 Spolupráce s veřejností, komunitní funkce školy

V rámci spolupráce s veřejností byly pořádány různé společenské akce, například školní akademie, výstavy prací a výrobků žáků, oslavy k výročí a svátků, charitativní vystoupení, koncerty a divadla v provedení žáků, karnevaly, plesy, besedy, srazy, drakiáda, miss aerobic, divadelní představení, oslavy k výročí založení školy, prezentace akcí, turistický pochod, jarmark a řada dalších událostí, na nichž se podílely školy jako organizátoři. O činnosti a výsledcích školy byla veřejnost informována prostřednictvím veřejně přístupných výročních zpráv.

241 ZŠ organizovalo i vzdělávací aktivity pro dospělé (rozsah odhadem 12 755 hodin pro 38 205 dospělých účastníků), v 241 případech se škola podílela na organizaci a ve 200 případech aktivita probíhala ve škole.

Těžiště spolupráce s rodiči spočívá v třídních schůzkách, konzultačních odpoledních a dnech otevřených dveří. Významné byly i další akce, např. vydávání školních časopisů.

2.2.7 Financování

Celkové náklady na hlavní činnost úplných základních škol bez mateřské školy a se školní jídelnou (tj. 74 právnických osob) činily 1 362 663,81 tis Kč. Na 1 třídu v těchto právnických osobách vychází průměrné náklady 1 305,23 tis. Kč; na jednoho žáka 61,23 tis. Kč. Náklady

na mzdy v nich v roce 2013 dosáhly 733 747,84 tis. Kč, tj. průměrně na třídu 702,82 tis. Kč a na žáka 32,95 tis. Kč.

Celkové náklady na hlavní činnost právnických osob vykonávajících činnost ZŠ a ZŠsp v roce 2013 dosáhly výše 2 860,7 mil. Kč (právnické osoby zřizované obcí 2 736,6 mil. Kč, církví 12,9 mil. Kč a krajem 111,2 mil. Kč).

Celkové náklady ZŠ a ZŠsp zřizovaných krajem (79 speciálních tříd) činily průměrně 1 407,8 tis. Kč na třídu a 178,0 tis. Kč na žáka. Celkové náklady ZŠ a ZŠsp zřizovaných církví (15 tříd) průměrně 858,8 tis. Kč na třídu a 64,4 tis. Kč na žáka. Celkové náklady ZŠ a ZŠsp zřizovaných obcí (2 052 tříd) průměrně 1 333,6 tis. Kč na třídu a 67,2 tis. Kč na žáka.

2.3 STŘEDNÍ VZDĚLÁVÁNÍ

2.3.1 Přehledná tabulka s jednotlivými středními školami

2.3.2 Struktura a organizace středních škol

2.3.3 Personální podmínky vzdělávání

2.3.4 Materiální podmínky vzdělávání

2.3.5 Výsledky vzdělávání

2.3.6 Spolupráce s veřejností a regionálními partnery

2.3.7 Financování

2.3.1 přehledná tabulka s jednotlivými SŠ (tmavší pozadí ředitelství, bez pozadí - pracoviště)

KZ=kód zřizovatele (2-obec, 5-soukromník, 6-cirkev, 7-kraj), PT=počet tříd, PŽ=počet žáků

(dle výkazů MŠMT a účetní uzávěrky)

NÁZEV ORGANIZACE	ULICE	MÍSTO	KZ	PT	PŽ	Přep. počet prac. za typ SŠ		Mzdové náklady v tis. za typ SŠ		Náklady na hl. činnost v tis.	
						Ped.	Neped.	Ped.	Neped.	Celkem	z toho na mzdy
VOŠ a SOŠ Bystřice nad Pernštejnem	Dr. Veselého 343	Bystřice nad Pernštejnem	7	14	260	32,21	8,12	10 572,61	1 735,78	36 302,57	18 192,61
Gymnázium Bystřice nad Pernštejnem	Nádražní 760	Bystřice nad Pernštejnem	7	12	307	24,69	6,38	7 702,58	1 150,84	17 261,41	9 376,70
Základní škola spec. a Praktická škola	Dobešovská 1	Černovice	7	1	4	1,93	0,25			10 598,79	6 964,30
Odborné učiliště a Praktická škola	Mariánské náměstí 7	Černovice	7	12	125	24,07	6,87	7 025,44	1 218,32	21 090,31	11 857,32
Obchodní akademie a Hotelová škola	Bratříků 851	Havlíčkův Brod	7	25	587	53,28	19,87	16 954,75	4 197,05	46 503,92	24 387,04
SPŠ stavební akademika St. Bechyně	Jihlavská 628	Havlíčkův Brod	7	11	262	23,74	7,40	7 898,00	1 441,11	19 991,66	10 981,31
Střední zdravot.škola a VOŠ zdravotnická	Masarykova 2033	Havlíčkův Brod	7	8	226	16,48	6,52	5 903,15	1 492,76	26 919,86	14 184,82
Gymnázium Havlíčkův Brod	Štáflova 2063	Havlíčkův Brod	7	16	467	36,74	8,15	11 901,53	1 364,47	23 949,25	14 182,84
Základní škola a Praktická škola	U Trojice 2104	Havlíčkův Brod	7	2	9	1,18	0,00			13 716,95	8 776,98
SŠ inf. a CR SČMSD Humpolec, s.r.o.	Hradská 276	Humpolec	5	10	227	18,29	2,91	6 581,65	593,16	14 940,00	7 252,00
Gymnázium dr. A. Hrdličky	Komenského 147	Humpolec	7	12	323	25,97	6,20	8 353,83	1 103,24	17 592,72	9 834,54
Česká zemědělská akademie, střední škola	Školní 764	Humpolec	7	22	541	67,24	18,34	19 139,07	3 416,45	62 611,20	29 229,66
Základní škola a Praktická škola	Hradební 529	Chotěboř	7	1	12	1,00	0,29			13 841,57	8 068,50
Gymnázium Chotěboř	Jiráskova 637	Chotěboř	7	12	359	25,38	6,81	9 175,99	1 223,34	19 915,13	10 807,73
VOŠ a Obchodní akademie Chotěboř	Na Valech 690	Chotěboř	7	4	107	11,57	6,19	3 894,65	1 327,86	17 334,69	9 964,98
Střední odborné učiliště	Žižkova 1501	Chotěboř	7	13	285	33,71	9,34	10 644,77	1 768,08	26 358,72	13 636,20
TRIVIS-Střední škola veřejnopráv.,s.r.o	Brněnská 2386/68	Jihlava	5	8	221	17,29	2,80	4 822,96	455,98	12 409,00	6 963,00
Základní škola a Praktická škola	Břežinova 3659/31	Jihlava	2	3	20	6,27	1,34	1 667,63		3 843,00	2 526,00
Soukromé gymnázium AD FONTES, o.p.s.	Fibichova 18	Jihlava	5	7	132	13,00	1,75	3 531,18		7 048,00	4 417,00
SOŠ sociální u Matky Boží Jihlava	Fibichova 978	Jihlava	6	8	217	18,10	4,40	5 437,88	973,70	10 837,00	6 884,00
Střední uměleckoprůmyslová škola	Hálkova 42	Jihlava	7	12	310	33,88	7,71	10 900,13	1 868,02	33 609,43	16 396,00
Střední zdravot.škola a VOŠ zdravotnická	Husova 54	Jihlava	7	8	202	19,59	5,22	6 355,52	1 020,48	14 407,79	8 115,34
Gymnázium Jihlava	Jana Masaryka 1	Jihlava	7	26	760	65,46	13,41	22 587,78	2 218,60	42 177,61	25 785,91
Manažerská akademie - SOŠ, s.r.o.	Jiráskova 2	Jihlava	5	10	158	17,92	3,97	5 786,15	838,66	12 087,00	7 271,00
Střední škola obchodu a služeb Jihlava	Karoliny Světlé 2	Jihlava	7	24	601	59,40	25,61	19 074,84	5 228,78	79 391,78	37 312,58
Soukromá VOŠ a SUŠ grafická, s.r.o.	Křížová 18	Jihlava	5	7	164	18,33	7,30	5 373,80	1 954,27	20 228,00	9 180,00
Obch.akademie a Jazyk.škola s právem SJZ	nám. Svobody 1	Jihlava	7	11	266	22,77	5,49	7 523,43	1 080,46	15 857,82	9 582,13

NÁZEV ORGANIZACE	ULICE	MÍSTO	KZ	PT	PŽ	Přep. počet prac. za typ SŠ		Mzdové náklady v tis. za typ SŠ		Náklady na hl. činnost v tis.	
						Ped.	Neped.	Ped.	Neped.	Celkem	z toho na mzdy
Střední škola technická Jihlava	Polenská 2	Jihlava	7	15	340	37,14	9,11	11 353,31	2 102,04	26 279,97	14 236,82
Škola ekonomiky a CR, soukr. SOŠ s.r.o.	Rantířovská 9	Jihlava	5	10	111	13,00	3,00	3 483,30	395,49	7 602,00	5 537,00
Střední škola automobilní Jihlava	Školní 1a	Jihlava	7	13	342	34,69	12,23	11 143,49	2 848,64	29 071,45	14 647,49
Střední průmyslová škola Jihlava	tř. Legionářů 3	Jihlava	7	19	510	42,71	11,42	13 893,96	2 408,63	31 373,43	17 339,91
FARMEKO - VOŠ zdrav. a SOŠ,s.r.o.	Znojemská 76	Jihlava	5	8	99	4,33	1,51	1 842,34		6 204,00	3 773,00
Střední škola stavební	Žižkova 20	Jihlava	7	27	622	64,45	15,43	21 291,31	3 484,60	50 393,73	28 064,45
Gymnázium, SOŠ a VOŠ	Husovo náměstí 1	Ledeč nad Sázavou	7	17	340	35,51	14,11	11 240,38	3 276,85	33 022,54	16 923,24
Základní škola a Praktická škola	Dobrovského 11	Moravské Budějovice	7	1	7	1,70	0,00			11 600,27	7 211,87
Střední škola řemesel a služeb	Tovačovského sady	Moravské Budějovice	7	16	420	44,75	12,00	14 461,92	2 408,17	11 804,28	3 276,85
Gymnázium a SOŠ	Tyršova 365	Moravské Budějovice	7	16	345	34,25	8,66	10 054,98	1 404,14	22 222,46	12 029,66
Střední odborná škola	Bělisko 295	Nové Město na Moravě	7	14	373	39,19	9,93	12 498,51	2 058,31	36 833,70	18 599,82
Gymnázium V.Makovského se sport. třídami	Leandra Čecha 152	Nové Město na Moravě	7	16	333	30,44	6,00	9 881,63	1 112,37	22 547,70	11 712,11
Soukr. SŠ pedagogiky a sociálních služeb	Obrataň 148	Obrataň 148	5	0	0	0,00	1,00			2 054,92	1 586,92
Gymnázium Pacov	Hronova 1079	Pacov	7	6	152	14,08	3,00	4 055,90	446,61	8 592,43	4 562,46
SPŠ a SOU Pelhřimov	Friedova 1469	Pelhřimov	7	29	684	72,71	28,29	21 628,68	5 960,88	71 099,18	33 816,88
Gymnázium Pelhřimov	Jirskova 244	Pelhřimov	7	16	401	34,65	6,69	10 948,17	1 173,39	24 310,01	13 511,47
Obchodní akademie Pelhřimov	Jirskova 875	Pelhřimov	7	9	196	21,07	5,22	6 574,98	969,21	15 305,10	8 889,80
VOŠ a Střední škola hotel. SČMSD, s.r.o.	Slovanského bratrstva	Pelhřimov	5	7	125	14,56	6,40	4 267,99	1 292,06	9 166,00	4 836,00
Akademie-VOŠ, Gymn. a SOŠ uměleckoprům.	Sázavská 547	Světlá nad Sázavou	7	22	493	53,62	20,88	16 302,34	4 471,81	53 280,87	26 563,03
Gymnázium O. Březiny a SOŠ	Hradecká 235	Telč	7	15	375	32,23	8,07	10 511,48	1 557,28	26 219,17	13 884,96
OA a JŠ Třebíč	Braňova 9	Třebíč	7	12	270	26,91	6,02	8 183,41	994,28	17 695,77	10 391,93
Střední škola řemesel	Demlova 890	Třebíč	7	14	401	43,39	12,66	14 535,29	3 053,38	37 117,31	19 907,13
Střední škola stavební Třebíč	Kubišova 1214	Třebíč	7	24	506	48,25	15,48	17 382,49	3 528,34	43 706,96	23 730,35
Střední průmyslová škola Třebíč	Manželů Curieových	Třebíč	7	33	792	70,01	21,98	24 530,31	4 550,07	68 335,73	33 796,08
Gymnázium Třebíč	Masarykovo nám. 9	Třebíč	7	20	564	42,92	8,20	15 597,52	1 391,15	30 253,61	18 302,65
Katolické gymnázium	Otmarova 22	Třebíč	6	12	297	23,35	6,27	6 522,37	1 223,67	15 885,50	8 210,90
Hotelová škola Třebíč	Sirotní 4	Třebíč	7	25	634	55,51	14,95	18 991,47	3 067,65	47 209,63	25 667,60
Soukromá SOŠ a SOU s.r.o.	Znojemská 1027	Třebíč	5	9	120	15,75	1,00	3 631,12		6 694,87	4 414,53
VOŠ a SŠ veter., zeměd. a zdrav. Třebíč	Žižkova 505	Třebíč	7	16	356	36,87	8,09	12 057,12	1 780,79	39 860,15	21 402,07
SOŠ a SOU	K Vaře 38	Třešť	7	22	404	50,96	23,96	16 201,43	4 380,87	49 326,11	25 653,60
Střední odborná škola Jana Tíraye	Tyršova 239	Velká Bíteš	2	10	203	18,07	5,08	5 757,75	1 046,25	13 734,22	7 046,42

NÁZEV ORGANIZACE	ULICE	MÍSTO	KZ	PT	PŽ	Přep. počet prac. za typ SŠ		Mzdové náklady v tis. za typ SŠ		Náklady na hl. činnost v tis.	
						Ped.	Neped.	Ped.	Neped.	Celkem	z toho na mzdy
Střední škola řemesel a služeb	Hornoměstská 35	Velké Meziříčí	7	9	222	25,08	8,29	7 742,19	1 569,10	20 913,77	11 309,82
Základní škola a Praktická škola	Zámek 1	Křižanov	7	2	14	3,37	0,00	876,46		7 070,48	4 579,26
Gymnázium Velké Meziříčí	Sokolovská 27	Velké Meziříčí	7	12	363	28,61	5,81	9 435,76	1 106,56	18 240,19	10 861,66
Hotel škola Světla a OA Velké Meziříčí	U Světlé 36	Velké Meziříčí	7	12	270	28,77	8,59	8 754,68	1 504,27	31 638,39	14 605,72
Střední zdravot.škola a VOŠ zdravotnická	Dvořákova 4	Žďár nad Sázavou	7	8	221	18,53	2,95	7 016,95	783,91	19 359,01	11 602,27
Gymnázium Žďár nad Sázavou	Neumannova 2	Žďár nad Sázavou	7	16	476	35,87	9,06	12 307,61	1 634,89	24 307,10	14 897,11
Střední škola technická Žďár nad Sázavou	Strojírenská 6	Žďár nad Sázavou	7	16	380	36,54	15,05	12 454,83	3 206,05	37 551,02	19 614,36
VOŠ a SPŠ	Studentská 1	Žďár nad Sázavou	7	20	542	42,04	13,87	16 236,82	2 560,15	56 860,65	30 390,88
Škola ekonomiky a CR, soukr. SOŠ s.r.o.	U Klafárku 1	Žďár nad Sázavou	5	4	53	6,88	1,80	2 668,59		4 450,00	4 042,00
Biskupské gymnázium	U Klafárku 3	Žďár nad Sázavou	6	14	322	25,19	5,34	7 942,84	1 173,85	16 002,00	10 461,00
SŠ gastronomická Adolpha Kolpinga	U Klafárku 3	Žďár nad Sázavou	6	9	191	18,86	7,94	5 354,38	1 723,25	10 733,00	7 524,00
Střední škola obchodní a služeb SČMSD	Komenského 10	Žďár nad Sázavou 3	5	17	331	36,85	3,75	9 981,59	733,69	26 688,00	12 849,00
Praktická škola a Spec.pedagog.centrum	Komenského 8	Žďár nad Sázavou 3	7	1	10	1,40	0,20			4 936,06	2 660,97
Celkem			912	21 362	2 054,48	581,89	660 862,73	117 591,61	1 788 377,90	957 055,49	

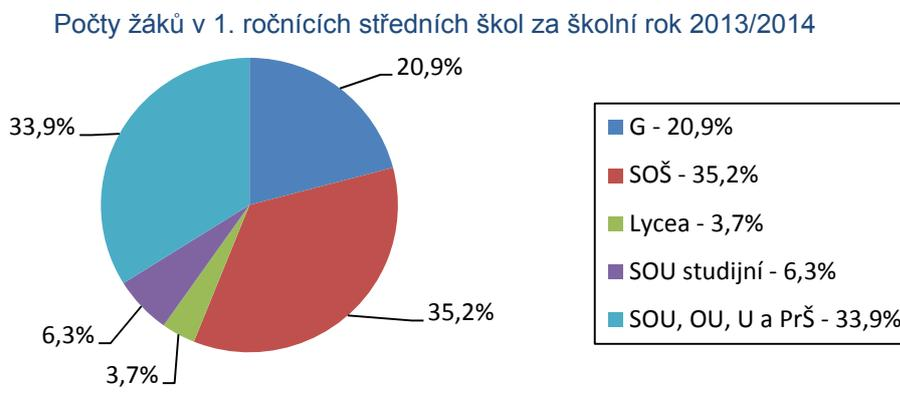
2.3.2 Struktura a organizace středních škol

V Kraji Vysočina je ve školním roce 2013/2014 zařazeno ve školském rejstříku celkem 75 právnických osob vykonávajících činnost středních škol (dále jen „SŠ“). Z toho 64 je běžných SŠ a 11 speciálních SŠ, nejsou zde uvedeny praktické školy a školská zařízení při ústavech. Zřizovatelem 53 SŠ je Kraj Vysočina, soukromá právnická osoba je zřizovatelem 12, církev nebo náboženské společenství zřizuje 4, obec zřizuje 2 a MŠMT 4. Obory vzdělání SŠ lze seskupit do tradičních skupin:

- obory gymnázií (dále jen obory „K“);
- obory lyceí (dále jen obory „M lyceum“);
- studijní obory středních odborných škol (dále jen obory „M SOŠ“);
- studijní obory středních odborných učilišť (dále jen obory „L SOU“);
- nástavbové obory (dále jen „L nást“);
- učební obory s výučním listem (dále jen obory „H“);
- učební obory pro žáky se speciálními vzdělávacími potřebami (dále jen obory „E“);
- praktické školy (dále jen „PrŠ“).

V celkovém počtu škol poskytujících některý ze stupňů středního vzdělávání (75 škol) jsou vyučovány obory:

- na 61 školách obory vzdělání, v nichž lze dosáhnout středního vzdělání s maturitní zkouškou (gymnázium – 18 škol, lyceum – 13 škol, odborně zaměřené studijní obory - 41 škol, učební obory s maturitou – 19 škol, nástavby – 29 škol);
- na 28 školách obory vzdělání, v nichž lze dosáhnout středního vzdělání s výučním listem (tříleté učební obory - 27 škol, obory pro žáky se speciálními vzdělávacími potřebami - 12 škol);
- na 10 školách obor vzdělání praktická škola;
- 36 právních subjektů v rámci jedné školy poskytuje různé obory a stupně vzdělání (51 %). Na zajištění praktické výuky se kromě výše uvedených škol podílela i 2 školská zařízení. Z toho jedno středisko praktického vyučování (zřizovatel firma) a školní statek (zřizovatel kraj).



Zdroj dat: statistické výkazy MŠMT S 8 - 01

Ve školním roce 2013/2014 poskytuje denní formu studia 71 právnických osob (bez 3 praktických škol a 1 SŠ zřizovaných MŠMT) vykonávajících činnost SŠ. Studuje v nich celkem 21 362 žáků v 912 třídách.

Z tohoto počtu navštěvuje:

- obory poskytující střední vzdělání s maturitní zkouškou – 8letý obor vzdělání gymnázia 3 262 žáků v 122 třídách, 6letý obor vzdělání gymnázia 417 žáků v 16 třídách, 4leté obory vzdělání skupiny (K, M, L) 11 787 žáků v 503 třídách a denní formu oborů L nást. 725 žáků ve 35 třídách;
- obory poskytující střední vzdělání s výučním listem (H, E) - 5 087 žáků v 224 třídách;
- obory poskytující střední vzdělání s výučním listem (H – zkrácená forma vzdělávání) – 3 žáků v 1 třídě;
- obory poskytující střední vzdělání (PrŠ zřizované krajem) - 81 žáků v 11 třídách.

Průměrný počet žáků na 1 třídu:

- v rámci středního vzdělávání s maturitní zkouškou – 8letého oboru vzdělání gymnázia 26,7, 6letého oboru vzdělání gymnázia 26,1, 4letých oborů vzdělání skupiny (K, M, L) 23,4 a v denní formě oborů L nást. 20,7;
- v rámci středního vzdělávání s výučním listem (H, E) - 22,7;
- v rámci středního vzdělávání s výučním listem (H – zkrácená forma vzdělávání) – 3;
- v rámci středního vzdělávání (PrŠ zřizované krajem) - 7,4.

Na všech SŠ kraje v oborech vzdělání K a K se sportovním zaměřením studuje celkem 6 063 žáků v 231 třídách. Z tohoto počtu navštěvovalo:

- nižší ročníky víceletých gymnázií 1 823 (z toho 1. ročník osmiletého studia 442, 1. ročník šestiletého studia 61), čtyřletá gymnázia a odpovídající ročníky víceletých gymnázií 4 240 (z toho 1. ročníky a odpovídající ročníky víceletých gymnázií 1 082, závěrečné ročníky 1 017);
- obory vzdělání SŠ, v nichž lze dosáhnout středního vzdělání s maturitní zkouškou (J, M, L SOŠ), 10 128 žáků v 445 třídách: z toho obory J, M 7 187 žáků (z toho 1. ročníky 1 826, závěrečné ročníky 1 837), M lyceum 866 žáků (z toho 1. ročníky 190, závěrečné ročníky 293); obory L navštěvovalo 1 350 žáků (z toho 1. ročníky 327, závěrečné ročníky 336) a obory L nástavbové 725 žáků (z toho 1. ročníky 411);
- obory vzdělání středních odborných učilišť, středního vzdělání s výučním listem (H) a obory s upravenými učebními plány odborných učilišť a praktických škol (E a PrŠ) celkem 5 171 žáků v 236 třídách: z toho obory H 4 653 (z toho 1. ročníky 1 528, závěrečné ročníky 1 623), obory E celkem 437 žáků (z toho 1. ročníky 163, závěrečné ročníky 139) a Prš (krajské školy) 81 žáků (z toho 1. ročníky 69).

Ve škole se vzdělávalo průměrně 334 žáků (vztaženo k 64 školám bez PrŠ zřizovaných krajem). K 31. 12. 2013 činil nejvyšší povolený počet žáků SŠ v Kraji Vysočina uvedený ve školském rejstříku 37 633 (kapacita středních škol).

Ve školním roce 2013/2014 byly podíly počtu žáků v našem kraji v prvních ročnících (včetně odpovídajících ročníků víceletých gymnázií) následující:

- obory vzdělání SŠ, v nichž lze dosáhnout středního vzdělání s maturitní zkouškou (K), 20,9 %;

- obory vzdělání SŠ, v nichž lze dosáhnout středního vzdělání s maturitní zkouškou (obory M SOŠ), 35,2 %, obory M lyceum 3,7 %, obory L (bez nástaveb) 6,3 %;
- obory vzdělání, v nichž lze dosáhnout středního vzdělání s výučním listem H, E a PrŠ (PrŠ - krajské školy), 33,9 %.

Podíly počtu žáků, kteří ukončili studium ve SŠ kraje včetně nastavbového studia ve školním roce 2012/2013, k celkovému počtu žáků v závěrečných ročnících činily: obory K 19,2%, obory M 40,2 %, obory L 6,3 %, obory H, E a PrŠ (PrŠ - krajské školy) 34,3 %. Podíl počtu žáků v kraji, kteří ukončili studium maturitou, činí 65,6 %.

Ve školním roce 2013/2014 bylo na SŠ evidováno 190 žáků s cizím státním občanstvím (51 Ukrajinců, 41 Slováků, 38 Vietnamců, 26 Mongolů, 34 ostatních cizinců).

Podrobnější informace o přijímacím řízení, přestupech a ukončování studia jsou v tabulce v kapitole 2.3.5. Výsledky vzdělávání.

2.3.3 Personální podmínky vzdělávání

Personální podmínky vzdělávání jsou souhrnně uvedeny v tabulce na straně 11.

V oborech vzdělání K a K se sportovním zaměřením pracovalo celkem 612,7 přepočtených pracovníků, z toho 498,9 pedagogických a 113,79 nepedagogických pracovníků. V oborech vzdělání J, M, M lyceum a L působilo celkem 1 126,63 přepočtených pracovníků, z toho 877,91 pedagogických a 248,72 nepedagogických pracovníků.

Přepočtený počet pracovníků v oborech vzdělání C, H, E a SŠ pro žáky se speciálními vzdělávacími potřebami (PrŠ - krajské školy) činil 897,07, z toho 677,69 pedagogických a 219,38 nepedagogických pracovníků. Z toho bylo 49,88 přepočtených pracovníků v oborech SŠ pro žáky se speciálními vzdělávacími potřebami E a PrŠ (PrŠ - krajské školy), z nich 40,93 pedagogických pracovníků a 8,95 nepedagogických pracovníků.

Na jednoho přepočteného pedagogického pracovníka u oborů vzdělání K a K se sportovním zaměřením připadlo 12,15 žáků, u oborů vzdělání J, M, M lyceum a L 11,54 a u oborů vzdělání C, H, E a SŠ pro žáky se speciálními vzdělávacími potřebami (PrŠ) 7,63. Počet žáků na jednoho přepočteného nepedagogického pracovníka činil u oborů vzdělání K a K se sportovním zaměřením 53,28 u oborů vzdělání J, M, M lyceum a L 40,72 a u oborů vzdělání C, H, E a SŠ pro žáky se speciálními vzdělávacími potřebami (PrŠ) 23,57.

Na pracovní smlouvu (na dobu určitou i neurčitou) bylo přijato celkem 20 nových absolventů učitelského studia, dále též 100 ostatních učitelů, z toho 22 nekvalifikovaných. Během školního roku ukončilo pracovní poměr 139 učitelů, z toho 33 z důvodu odchodu do důchodu. K 30. 6. 2013 pracovalo v důchodovém věku 70 učitelů a mistrů s pracovním poměrem na dobu určitou a 115 na dobu neurčitou. Průměrný věk učitelů a mistrů s pracovním poměrem na dobu určitou i neurčitou k 30. 6. 2013 dosáhl 46,90 let. Na SŠ chyběli především učitelé s aprobační informační a výpočetní technika, cizí jazyky (AJ, NJ), tělesná výchova, speciální pedagogika, fyzika a některé odborné předměty.

V 69 právních subjektech působilo 125 výchovných poradců a metodiků prevence (fyzické osoby k 30. 9. 2013). Pro činnost těchto pracovníků bylo týdně uvolněno 239 úvazkových hodin; tj. v průměru 1,91 hodin na pracovníka a 3,46 hodin na právní subjekt. Samostatnou pozici kariérového poradce (odděleně od výchovného porad) je zřízeno ve 3 školách.

Další vzdělávání pedagogických pracovníků

Kurzy, školení a semináře pro učitele nejčastěji zajišťovaly následující vzdělávací instituce: Národní institut pro další vzdělávání Jihlava (35), Vysočina Education (26), Národní ústav odborného vzdělávání Praha (3), Fakta s.r.o. vzdělávací zařízení Žďár nad Sázavou (3), Descartes v.o.s. (7), Hospodářská komora Jihlava (3), Institut svazu účetních Praha (3) a Institut bazální stimulace Frýdek Místek (2).

Témata kurzů, školení a seminářů	Počet škol
Management	54
Jazykové vzdělávání učitelů bez cizojazyčné aprobační	29
Obsluha výpočetní a didaktické techniky	49
Studium ke splnění kvalifikačních předpokladů	32
Studium k prohlubování odborné kvalifikace v jednotlivých předmětech	55
Obecná metodika (např. skupinové vyučování, projektové vyučování apod.)	31
Práce s hendikepovanými a problémovými žáky	34
Práce s talentovanými žáky	11
ŠVP	19
Další - studium zadavatelů, hodnotitelů a komisařů pro maturity, prevence syndromu vyhoření, tvorba školských vzdělávacích projektů, bezpečnost práce, novinky v odborných ekonomických předmětech, výchovné poradenství, metodika v oblasti prevence sociálně patologických jevů, finanční gramotnost, zdravotní kurz a firemní školení stavební obory.	

Zdroj dat: dotazníkové šetření ředitelů škol

2.3.4 Materiální podmínky vzdělávání

Na SŠ bylo celkem 8 770 osobních počítačů, z toho 5 384 přístupných žákům.

K internetu bylo připojeno celkem 8 626 počítačů, z toho 5 350 přístupných žákům. S rychlým připojením (tj. rychlost min. 4 Mb/s) 8 481 počítačů, z toho přístupných žákům 5 350. Učitelé nepočítačových předmětů, kteří při výuce využívají výpočetní techniku, měli k dispozici celkem 2 083 počítačů, z toho 1 637 připojených během výuky na internet. Dále měly střední školy dispozici 992 dataprojektorů a 224 interaktivních tabulí.

2.3.5 Výsledky vzdělávání

Skladba žáků	Celkem	Střední škola				
		K - 4leté	K - 8leté	M, L	H, E, C	Nást.
<i>Vyloučení ze studia z prospěchových důvodů</i>	32					
<i>Průměrný prospěch žáků v 1. pololetí ŠR</i>						
v 1. roč. SŠ a v 5. roč. 8letého G		1,90	1,39	2,31	2,67	
nejméně		1,62	1,26	1,98	2,25	
nejvíce		2,11	1,59	2,91	3,13	
v závěrečných ročnících		2,01	1,68	2,38	2,59	
nejméně		1,75	1,44	1,67	2,17	
nejvíce		2,30	2,03	2,92	3,12	
v 1. roč.			1,81			
nejméně			1,58			
nejvíce			2,19			
ve 4. roč.			1,81			
nejméně			1,62			
nejvíce			2,11			
<i>Odhad Počtu žáků s mimořádným nadáním</i>	322					
z nich identifikován mimořádný talent (PPP)	26					
<i>Průměrný počet zameškaných hodin na žáka</i>						
za 2.pololetí v 1. - 4. roč. osmiletých G			47,53			
za 2.pololetí ve čtyřletých oborech K a odpovídajících ročnících víceletých oborech K, v oborech M, v oborech H (bez nástaveb), v nástavbových oborech		55,91		62,73	86,29	71,46

Zdroj dat: dotazníkové šetření ředitelů škol

Ukončení denního studia

Z žáků, kteří ukončovali ve ŠR zkoušku	Počet žáků, kteří konali zkoušku v řádném termínu a neuspěli		Počet žáků, kteří nebyli připuštěni ke zkoušce v řádném termínu
	ve školní části	ve státní části	
Absolutorium	41		6
Maturita K	123	113	8
Maturita M	180	231	140
Maturita L bez nástaveb	37	97	38
Maturita L nástavby	46	118	64
Závěrečná zkouška	115		737
Počet žáků, kteří konali jednotnou závěrečnou zkoušku			1 243

Zdroj dat: dotazníkové šetření ředitelů škol

Výchova v denním studiu	Obor K	Obor M	Obor H, L, E, C
Počet žáků se sníženým stupněm z chování	20	136	531
Počet žáků, kterým byla ve ŠR udělena důtka ředitele školy	48	210	588
Počet žáků vyloučených ve ŠR ze studia z důvodů chování	1	5	24

Poradenství

Počet žáků, kterým ve ŠR poskytlo poradenské služby přímo ve škole	SPC	PPP	z toho logopedie
	99	266	1

Zdroj dat: dotazníkové šetření ředitelů škol

Sociálně patologické jevy	Počet žáků
Záškoláctví	558
Šikana, kyberšikana	59
Krádeže	25
Návykové látky (kouření, alkohol apod)	901
Ostatní - agresivita, nevhodné chování k vyučujícím	41

Zdroj dat: dotazníkové šetření ředitelů škol

Zájmové aktivity pro žáky	celkem
Pravidelné zájmové aktivity organizované středními školami	
odhad týdenního počtu hodin práce na internetu	1 579
odhad týdenního počtu hodin vzdělávacího charakteru	756
odhad týdenního počtu hodin sportovního charakteru	443
odhad týdenního počtu hodin uměleckého charakteru	164
průměrný počet žáků, kteří se týdně účastnili pravidelných zájmových aktivit	60,4
odhad počtu nepravidelných zájmových akcí organizovaných školou pro žáky ve ŠR	1 220

Zdroj dat: dotazníkové šetření ředitelů škol

Jazykové vzdělávání

Na SŠ v Kraji Vysočina studovalo cizí jazyk celkem 20 776 žáků, z tohoto počtu 10 361 jeden jazyk, 10 094 dva jazyky a 321 tři jazyky.

Anglicky se učilo celkem 19 805 žáků (tj. 95,3 %), německy 8 841 žáků, francouzsky 1 189 žáků, rusky 1 236 žáků, španělsky 433 žáků, italsky 8 žáků a latinsky 508 žáků.

Inovace vzdělávacího procesu

Na základě informací ředitelů škol jsou v následující tabulce uvedeny údaje o počtu škol, na kterých probíhají jednotlivá témata a o rozsahu jejich zapojení.

Stupně zapojení jednotlivých témat do vzdělávacího procesu:

- Téma je výslovně zařazeno do plánu výchovné a vzdělávací činnosti školy.
- Téma je individuálně realizováno jednotlivými pracovníky (učiteli, mistry, výchovnými poradci aj. (např. ve vyučovacích hodinách).
- Při realizaci tématu spolupracuje škola s externími subjekty.
- Koordinací činností v rámci uvedeného tématu je pověřen některý z pracovníků školy.
- Je zpracován samostatný koncepční nebo realizační dokument pro dané téma.
- Ve škole je tým, který koordinovaně realizuje činnosti dle dokumentu pro dané téma.
- Ve škole je vytvořeno prostředí, ve kterém se na organizování a přípravě aktivit podílí žáci vlastní samostatnou činností.

Výchovné vzdělávací oblasti	a	b	c	d	e	f	g
Environmentální výchova	53	39	26	24	16	9	22
Výchova ke zdravému životnímu stylu	49	41	23	13	5	2	16
Rozvoj klíčových kompetencí žáků	57	34	15	6	10	7	16
Volba povolání a orientace žáků na trh práce	36	41	42	30	8	6	9
Výchova k občanské společnosti a demokracii	59	37	22	6	4	1	11
Prevence sociálně patologických jevů	42	43	39	42	34	18	14
Využití informačních technologií pro výuku žáků	59	41	8	27	18	7	16
Projektové vyučování	25	50	11	8	5	5	17
Integrace žáků s hendikepem	27	35	20	22	14	5	8
Podpora talentů	23	43	9	9	2	2	14
Finanční gramotnost	46	46	19	12	4	2	12
Výchova k podnikání	29	37	15	4	2	2	11
Další - uveďte jaké	podpora slabých						

Zdroj dat: dotazníkové šetření ředitelů škol

U SŠ jsou nejfrekventovanější oblasti rozvoj klíčových kompetencí žáků, výchova k občanské společnosti a demokracii, využití informačních technologií pro výuku žáků, environmentální výchova a výchova ke zdravému životnímu stylu. Na druhé straně je věnována nižší pozornost tématům projektové vyučování, integrace žáků s hendikepem a podpora talentů.

Z pohledu rozsahu činností je školami nejčastěji uváděno (a) „Téma je výslovně zařazeno do plánu výchovné vzdělávací činnosti školy“, (b) „Téma je individuálně realizováno jednotlivými pracovníky (učiteli, mistry, výchovnými poradci aj. (např. ve vyučovacích hodinách)“ a (c) „Při realizaci tématu spolupracuje škola s externími subjekty“. Nejméně frekventovaným rozsahem je (f) „Ve škole je tým, který koordinovaně realizuje činnosti dle dokumentu pro dané téma“ a (e) „Je zpracován koncepční nebo realizační dokument pro dané téma“.

Evaluace vzdělávání

Metoda	Počet škol, které s touto metodou pracují
Dotazníky žákům	55
Dotazníky rodičům	31
Dotazníky pedagogům	43
Dialog ředitele s jednotlivým zaměstnancem	66
Hospitace vedoucích pracovníků v hodinách	68
Vzájemné naslechy učitelů	46
Použití kamery k záznamu činnosti učitele v hodině	4
Školní prověrky, testy, kontrolní práce	61
Srovnávací celostátní testy	22
Scio	29
Kalibro	5
Monitorování klimatu školy	12
Scio	7
DAP Barvy života	5
Rozbor výsledků přijímacích zkoušek	45
Úspěšnost v soutěžích	57
Kontroly zřizovatele	54
Připomínky zákonných zástupců	61
Využití schránky důvěry	41

Zdroj dat: dotazníkové šetření ředitelů škol

Zapojení do programů a grantů

Dle vlastních údajů škol se do realizace projektů v rámci různých grantových programů zapojilo celkem 65 SŠ, 2 616 učitelů a 22 988 žáků (počty učitelů a žáků zapojených do jednotlivých projektů nemáme k dispozici od všech ředitelů škol). Celková výše získané podpory dosáhla cca 252 194,38 tis. Kč. Střední školy se nejčastěji zapojovaly do programů a grantů vyhlašovaných orgány a organizacemi na úrovni národní a nadnárodní (MŠMT a EU), regionální (Fond Vysočiny, Kraj Vysočina) a místní (města); viz. tabulka.

Programy vyhlašované orgány a organizacemi na úrovni:	Počet projektů	Výše podpory (v tis. Kč)	Počet zúčastněných učitelů	Počet zúčastněných žáků
Národní a nadnárodní	187	208 942,38	1 841	16 361
Regionální	62	42 710,50	625	4 231
Místní	24	541,50	150	2 392
Celkem	273	252 194,38	2 616	22 988

V tabulce jsou zahrnuty projekty, které probíhají nebo budou zahájeny ve školním roce 2013/2012 a projekty ukončené ve školním roce 2010/2013

Zdroj dat: dotazníkové šetření ředitelů škol

Ve školním roce bylo podáno dalších 48 projektů, z nichž 33 nebyly vybrány a o 15 nebylo v době sběru dat rozhodnuto.

Soutěže a přehlídky

V následující tabulce jsou uvedeny počty žáků, kteří se zúčastnili soutěží a přehlídek různé úrovně a zaměření, na jejichž organizaci se střední školy podílely:

Úroveň	Počet žáků SŠ, kteří se účastnili soutěží a přehlídek		
	odborných	sportovních	uměleckých
Lokální (mikroregion, okres)	2 834	4 501	346
Regionální (kraj, oblast)	1 240	1 493	166
Národní	701	278	89
Mezinárodní	156	81	13

Zdroj dat: dotazníkové šetření ředitelů škol

Nezaměstnanost absolventů středních škol

K 31. 12. 2013 evidovaly úřady práce celkem 28 304 nezaměstnaných osob, z toho 2 431 absolventů všech stupňů vzdělávání. Na celkové nezaměstnanosti v Kraji Vysočina se tak tito absolventi škol podíleli 8,6 %.

V příloze č. 2. jsme zařazovali přehled nezaměstnaných absolventů SŠ v evidenci úřadů práce v kraji k 30. 9. 2013. V letošním roce nebude tato příloha zveřejněna z důvodu nepřesných údajů vystavených ve statistice MPSV (ověřeno s pracovníkem Úřadu práce v Jihlavě).

2.3.6 Spolupráce s veřejností a regionálními partnery

Společenské a zájmové aktivity pro veřejnost:

SŠ Kraje Vysočina se podílely na organizaci společenských a zájmových akcích. V průběhu roku uspořádaly pro veřejnost např. následující společenské a akce: dny otevřených dveří, oslavy výročí založení škol, festivaly vzdělávání, burzy středních škol, akademie, slavnostní předávání maturitních vysvědčení a výučních listů, přehlídky odborných dovedností žáků, besedy, koncerty, výstavy prací, módní přehlídky, divadelní představení a jiná kulturní

vystoupení, sportovní dny a různé sportovní aktivity, vánoční výstavy, dny partnerství, maturitní plesy apod.

Celkem 58 škol organizovalo rovněž vzdělávací aktivity pro dospělé, které probíhaly v prostorách škol. V dotazníkovém šetření uvedli ředitelé např. jazykové a počítačové kurzy, různé rekvalifikační kurzy, kurzy dle zaměření jednotlivých škol atd. Celkem se uskutečnilo na SŠ 95 kurzů pro veřejnost v rozsahu 13 545 hodin s 6 644 účastníky. Kurzy většinou neměly charakter jednorázové akce, ale byly dlouhodobější.

Spolupráce se zaměstnavateli a regionálními partnery

Mezi partnery SŠ patří převážně města, úřady práce, poradenská pracoviště, hospodářské komory, svazy, cechy, kulturní a společenská zařízení místní i celostátní působnosti, podnikatelé v různých oblastech, oborově zaměřené podniky, humanitární organizace, nemocnice, chráněné krajinné oblasti, dětské domovy a oblastní charita.

Spolupráce se zaměstnavateli a regionálními partnery	Počet škol	Počet partnerů
Praxe žáků u partnera	45	85
Odborné pracoviště školy v prostorách partnera	17	23
Odborné exkurze a stáže žáků v prostorách partnera	38	82
Externí odborník partnera ve výuce	29	37
Vzdělávání učitelů u partnera	24	43
Strojové a přístrojové dovybavení školy partnerem	15	24
Partner poskytuje dokumentaci, úlohy, pomůcky či materiál k zajištění, aktualizaci či obohacení výuky	31	53
Partner se podílí na úpravě ŠVP či dílčích učebních dokumentů	17	37
Partner se podílí na výchovném působení školy na žáky (exkurze, přednášky, dokumenty)	42	78
Spolupráce při zadání úloh pro odbornou činnost žáků	26	39
Podpora talentů ze strany partnera	19	32
Partner poskytuje zpětnou vazbu o úrovni absolventů školy	40	74
Partner oceňuje úspěšné žáky školy	17	32
Partner poskytuje stipendium žákům školy	11	16
Účast partnera při závěrečných zkouškách či odborné maturitě	30	48
Partner zajišťuje žákům aktivity usnadňující volbu povolání či studia	23	41
Spolupráce školy a partnera při umisťování absolventů	36	61
Setkání představitelů školy a partnera s tématem další spolupráce	43	82
Společné vystoupení na přehlídce vzdělávání či jiných propagačních akcích	21	34
Propagace školy v prostorách partnera	24	41
Vzdělávání zaměstnanců partnera	12	25
Žáci nebo učitelé školy zajišťují u partnera sociálně prospěšnou činnost	11	12
Žáci nebo učitelé školy se podílí na společenských akcích partnera	23	38
Partner významně sponzoruje společenskou nebo sportovní aktivitu školy	14	25

Zdroj dat: dotazníkové šetření ředitelů škol

2.3.7 Financování

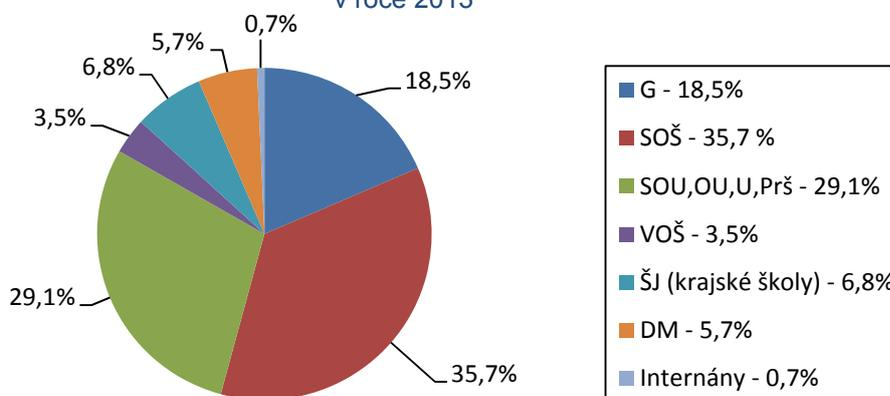
Celkové náklady na hlavní činnost ve SŠ všech zřizovatelů za rok 2013 dosáhly 1 808,4 mil. Kč (G 333,6 mil. Kč, SOŠ 644,9 mil. Kč, VOŠ 64,1 mil. Kč, SOU a U 504,0 mil. Kč, bývalé speciální školy (OU a PrŠ) 22,9 mil. Kč, stravování 123,3 mil. Kč (krajské školy), ubytování 103,3 mil. Kč, internáty bývalých speciálních škol 12,3 mil. Kč.

U SŠ zřizovaných krajem činily celkové výdaje na hlavní činnost 1 575,6 mil. Kč (G 294,7 mil. Kč, SOŠ 531,4 mil. Kč, SOU 461,2 mil. Kč, VOŠ 42,6 mil. Kč, stravování 123,3 mil. Kč, ubytování 91,0 mil. Kč, speciální školy 19,1 mil. Kč, internáty bývalých speciálních škol 12,3 mil. Kč), z toho

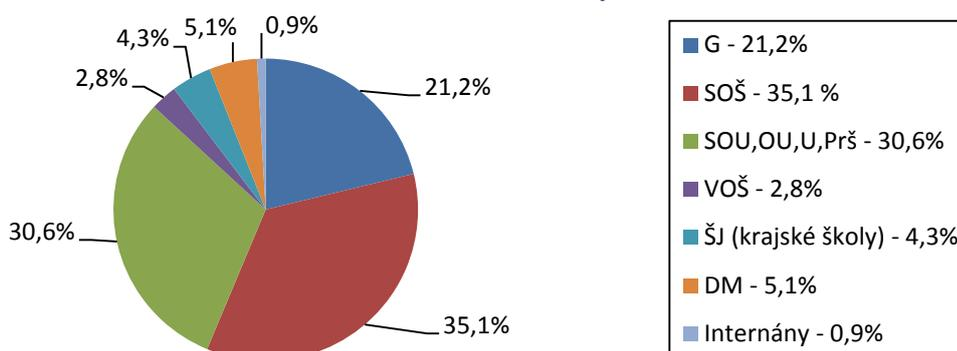
- přímé výdaje hrazené z MŠMT činily 1 067,5 mil. Kč (G 226,0 mil. Kč, SOŠ 374,2 mil. Kč, SOU a U 311,4 mil. Kč, VOŠ 30,0 mil. Kč, stravování 46,4 mil. Kč, ubytování 54,4 mil. Kč, speciální školy 15,9 mil. Kč, internáty bývalých speciálních škol 9,2 mil. Kč) a
- provozní náklady na jednotlivých součástech SŠ činily: G (K) 68,7 mil. Kč, SOŠ (C, J, M, L) 157,2 mil. Kč, SOU, OU, U a PrŠ (H, E, PrŠ – krajské školy) 153,0 mil. Kč, VOŠ 12,6 mil. Kč, stravování 76,9 mil. Kč, ubytování 36,6 mil. Kč a internáty bývalých speciálních škol 3,1 mil. Kč.

Školy zřizované krajem vykazovaly následující strukturu celkových výdajů: mzdy 957,6 mil. Kč, zákonné odvody 311,6 mil. Kč, energie 109,4 mil. Kč, opravy a údržba 29,6 mil. Kč, ostatní výdaje 391,9 mil. Kč.

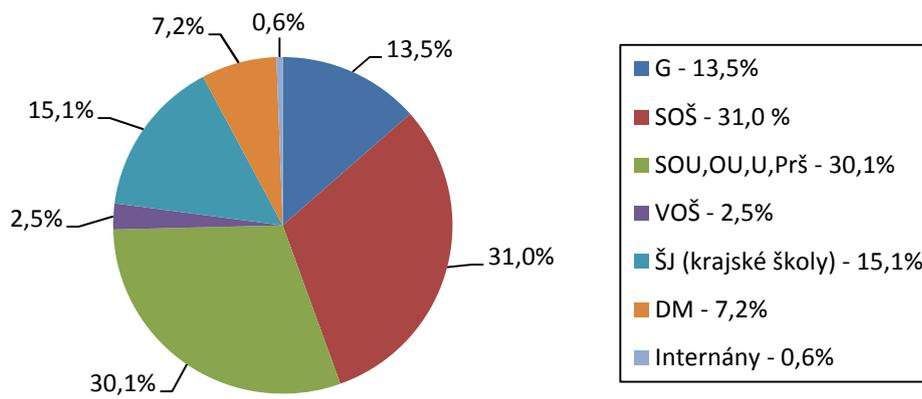
Celkové náklady na hlavní činnost středních škol všech zřizovatelů
v roce 2013



Přímé náklady středních škol hrazené z MŠMT
v roce 2013 - zřizovatel kraj



Provozní náklady na jednotlivých součástech středních škol
hrazené v roce 2013 - zřizovatel kraj



Zdroj dat: účetní uzávěrky

2. 4 TERCIÁRNÍ VZDĚLÁVÁNÍ

2.4.1 Přehledná tabulka s jednotlivými školami a zařízeními

2.4.2 Vyšší odborné vzdělávání

2.4.3 Vysokoškolské vzdělávání

2.4.4 Státní jazykové školy a pomaturitní denní jazykové studium

2.4.1 přehledná tabulka s vyššími odbornými školami (tmavší pozadí ředitelství, bez pozadí - pracoviště)

KZ=kód zřizovatele (2-obec, 5-soukromník, 6-církev, 7-kraj), SS=skupiny studentů, PŽ=počet žáků (dle výkazů MŠMT a účetní uzávěrky)

NÁZEV	MÍSTO	ULICE	KZ	SS	PŽ	Součástí	Přep. počet prac. VOŠ		Mzdové náklady v tis. VOŠ		Náklady na hlavní činnost z toho mzdové náklady	
							Ped.	Neped.	Ped.	Neped.	Celkem	
VOS a SOS Bystřice n/Pern.	Bystřice n/Pern.	Dr. Veselého 343	7	3	81	šj,dm	5,39	2,00	1 958,77	383,60	3 626,74	2 347,00
Vyšší odborná škola	Bystřice n/Pern.	Dr. Veselého 343										
Střed.zdrav.škola a VOŠ	Havlíčkův Brod	Masarykova 2033										
Vyšší odborná škola	Havlíčkův Brod	Masarykova 2033	7	3	77	šj-v,dm	9,02	1,88	3 867,45	373,71	10 523,17	4 999,45
VOŠ a OA Chotěboř	Chotěboř	Na Valech 690										
Vyšší odborná škola	Chotěboř	Na Valech 690	7	5	92	šj,dm	5,61	0,00	2 174,38	0,00	3 616,04	2 412,54
TRIVIS - SŠ a VOŠ	Jihlava	Brněnská 2386/68										
Vyšší odborná škola	Jihlava	Brněnská 2386/68	5	1	13		0,35	0,00		0,00		
Soukr. VOŠ a SUŠ grafická,s.r.o.	Jihlava	Křížová 18										
VOŠ grafická	Jihlava	Dvořákova 5	5	3	50		2,40	0,47	798,54	70,92	3 729,00	1 544,00
Soukromá VOŠ sociální,o.p.s	Jihlava	Matky Boží 15										
Vyšší odborná škola	Jihlava	Matky Boží 15	5	5	114		8,86	2,47	2 954,59	650,33	9 081,00	5 008,00
FARMEKO-VOŠ zdrav. a SOŠ	Jihlava	Znojemská 76										
Vyšší odborná škola	Jihlava	Znojemská 76	5	3	33		6,03	1,51	2 702,19	441,67	6 849,00	4 832,00
Gymnázium, SOŠ a VOŠ	Ledeč nad Sázavou	Husovo náměstí 1										
Vyšší odborná škola	Ledeč nad Sázavou	Nádražní 231	7	3	61	šj,šj-v,dm	4,36	1,81	1 417,50	296,53	4 191,60	2 296,19
VOŠ a SŠ hotel.SČMSD,s.r.o.	Pelhřimov	Slovanského brat. 16										
Vyšší odborná škola	Pelhřimov	Slovanského brat. 16	5	2	14	šj,dm	2,37	1,04	688,23	210,12	1 877,00	991,00
Akademie-VOŠ,Gym.a SOŠ um.	Světlá nad Sázavou	Sázavská 547										
Vyšší odborná škola	Světlá nad Sázavou	Sázavská 547	7	3	59	šj,dm	4,44	1,38	1 509,13	244,54	2 834,50	1 756,79
VOŠ a SŠ vet.,zem.a zdrav. T.	Třebíč	Žižkova 505										
Vyšší odborná škola	Třebíč	Žižkova 505	7	6	113	šj,dm	7,63	1,89	2 680,11	191,21	5 812,00	3 501,84
SZŠ a VOŠ zdravotnická	Žďár nad Sázavou	Dvořákova 4										
Vyšší odborná škola	Žďár nad Sázavou	Dvořákova 4	7	3	81	šj	4,00	1,75	1 564,36	417,35	4 246,65	2 346,07
VOŠ a SPŠ	Žďár nad Sázavou	Studentská 1										
Vyšší odborná škola	Žďár nad Sázavou	Studentská 1	7	9	123	šj,dm	9,57	3,29	3 435,38	607,04	7 703,57	4 911,86
Celkem				49	911		70,03	19,48	25 865,69	3 887,01	64 090,27	36 946,74

2.4.2 Vyšší odborné vzdělávání

Struktura a organizace vyšších odborných škol

V Kraji Vysočina působilo celkem 14 vyšších odborných škol (dále jen „VOŠ“), z toho 9 zřizovaných krajem, 5 soukromých. Z celkového počtu je 1 VOŠ samostatná (soukromá), ostatní jsou součástí právního subjektu, který vykonává činnost střední školy.

Ve školním roce 2013/2014 studovalo v denní formě studia 911 studentů (z toho v prvních ročnících 390; v závěrečných ročnících 229). VOŠ se členily celkem na 49 studijních skupin. V denním studiu měla škola průměrně 65,07 studentů, studijní skupina průměrně 18,59 studentů.

Nejvyšší povolený počet žáků VOŠ uvedený v rejstříku škol k 31. 12. 2013 činil 2 689 žáků (kapacita VOŠ).

Přehled oborů jednotlivých škol je uveden v příloze č. 1

Ve školním roce 2013/2014 bylo na VOŠ evidováno 10 studentů s cizím státním občanstvím.

Personální podmínky vzdělávání

Na VOŠ pracovalo 89,51 přepočtených pracovníků, z toho 70,03 pedagogických a 19,48 nepedagogických. Na jednoho přepočteného pedagogického pracovníka připadlo 13,01 studentů, na jednoho přepočteného nepedagogického pracovníka 46,77. Na skupinu vycházelo 1,43 přepočtených pedagogických pracovníků a 0,40 přepočtených nepedagogických pracovníků.

Materiální podmínky vzdělávání

Vybavení VOŠ ICT a jejich využití ve výuce: 1 532 počítačů přístupných studentům, 915 počítačů s připojením k internetu přístupných studentům, 915 počítačů s rychlým připojením přístupných studentům.

Výsledky vzdělávání

V roce 2013 ukončilo studium na VOŠ absolutoriemi 233 studentů, tj. 66,76 % z celkového počtu všech 349 studentů, kteří denní studium zahájili ve školním roce 2010/2011. K absolutoriu nebylo v řádném termínu připuštěno 6 studentů a 41 studentů v řádném termínu neuspělo.

Financování

Celkové náklady na hlavní činnost činily 64,1 mil. Kč, z toho náklady na platy pedagogických pracovníků činily 25,9 mil. Kč a na platy nepedagogických pracovníků 3,9 mil. Kč. Vzhledem k tomu, že většina VOŠ je součástí středních škol, náklady na ostatní neinvestiční výdaje se neuvádějí.

2.4.3 Vysokoškolské vzdělávání

Vysoká škola polytechnická, Jihlava, Tolstého 16.

- vysoká škola nabízí prezenční bakalářské studium v programech (stav k 31.10. 2013):

Elektrotechnika a informatika	- obor: Počítačové systémy (62 studentů) - obor: Aplikovaná informatika (164 studentů)
Ekonomika a management	- obor: Finance a řízení (537 studentů) - obor: Cestovní ruch (969 studentů)
Ošetrovatelství	- obor: Porodní asistentka (79 studentů) - obor: Všeobecná sestra (197 studentů)
Zdravotně sociální péče	- obor: Zdravotně sociální pracovník (113 studentů).

Západomoravská vysoká škola Třebíč, o.p.s.

Vysoká škola pro akademický rok 2014/2015 přijímá přihlášky do oboru: Udržitelný rozvoj regionu a krajiny (prezenční studium).

Na vysoké škole probíhá prezenční bakalářské studium v oborech (stav k 31. 10. 2013):

- Udržitelný rozvoj regionu a krajiny (14 studentů)
- Aplikované informační technologie (13 studentů)
- Informační management (7 studentů)
- Veřejnosprávní studium (115 studentů)
- Management a marketing (93 studentů)

Prezenční formu bakalářského studia nabízejí také detašovaná pracoviště těchto VŠ:

Česká zemědělská univerzita Praha, Praha - Suchbát, Kamýcká 129

Fakulta agrobiologie, přírodních a potravinářských zdrojů – pracoviště Česká zemědělská akademie v Humpolci, střední škola

- Chov koní - tříleté prezenční bakalářské studium; stav k 31.10. 2013: 43 studentů.

Vysoká škola chemicko - technologická v Praze, Technická 5, Praha 6 - Dejvice

Fakulta chemicko-technologická – pracoviště Akademie - VOŠ, G, SOŠ umělecko-průmyslová Světlá nad Sázavou

- Konzervování-restaurování umělecko-řemeslných děl- čtyřleté prezenční bakalářské studium; stav k 31.10. 2013: 19 studentů.

Několik vysokých škol otevírá v kraji pobočky s distančním a kombinovaným studiem. O nich se pojednává v kapitole 2.5. Vzdělávání dospělých

2.4.4 Státní jazykové školy a pomaturitní denní jazykové studium

Jazykové vzdělávání v Kraji Vysočina poskytovalo pět právnických osob a tři fyzické osoby, které byly zařazeny do přílohy č. 1 vyhlášky č. 423/2006 Sb., o dalším studiu. Jazykové vzdělávání, které tyto subjekty poskytují, se pro účely státní sociální podpory a důchodového pojištění považuje za studium na středních nebo vysokých školách, ve znění vyhlášky č. 167/2006 Sb. Jde o tyto vzdělavatele:

1. International Education Center, s.r.o., Jihlava, Rantířovská 9 (zabezpečuje výuku anglického a německého jazyka v Jihlavě a ve Žďáře nad Sázavou).
2. Jazyková škola s právem státní jazykové zkoušky Jihlava, nám. Svobody 1 (škola je součástí obchodní akademie a zaměřuje se na výuku anglického a německého jazyka).
3. Akademie J. A. Komenského, Jihlava, Havlíčkova 44 (zabezpečuje výuku anglického a německého jazyka v Jihlavě).
4. Jazyková škola s právem státní jazykové zkoušky, Třebíč, Bráfova 9 (škola je součástí obchodní akademie a zaměřuje se na výuku anglického a německého jazyka).
5. Akademie J. A. Komenského, Třebíč, Komenského náměstí 9/11 (zabezpečuje výuku anglického a německého jazyka v Třebíči).
6. Pavel Neckář, Jihlava, Kosmákova 1073/9 (lektor zabezpečuje výuku anglického jazyka).

7. Aleš Neckář, Jihlava, Kosmákova 1073/9 (lektor zabezpečuje výuku německého jazyka).

Ve školním roce 2013/2014 bylo otevřeno 7 krátkodobých jazykových kurzů (1 základní kurz s 4 žáky, 3 střední kurzy s 25 žáky a 3 konverzační kurzy s 30 žáky) a dále jednoleté denní kurzy pro 70 žáků. V těchto kurzech se vzdělávalo celkem 129 klientů, z nichž 94 studovalo anglický jazyk a 35 německý jazyk. Devět klientů studium úspěšně ukončilo složením základní státní jazykové zkoušky. Jazykovou výuku zabezpečovalo celkem 5 pedagogických pracovníků (externích učitelů).

Další jazykové kurzy poskytovaly pobočky škol zřizované mimo Kraj Vysočina a vzdělávací agentury, které nejsou zapsány ve školském rejstříku.

2.5 VZDĚLÁVÁNÍ DOSPĚLÝCH

2.5.1 Vzdělávání dospělých za účelem získání stupně vzdělání

2.5.2 Jiné formy vzdělávání dospělých

2.5.1 Další vzdělávání dospělých za účelem získání stupně vzdělání

Vzdělávání při zaměstnání v dálkové, večerní, distanční či kombinované formě studia za účelem získání středního vzdělání, středního vzdělání s výučním listem, středního vzdělání s maturitní zkouškou či vyššího odborného vzdělání bylo nabízeno na 33 právnických subjektech vykonávajících činnost středních škol či vyšších odborných škol. Nabídka zahrnovala 16 studijních oborů, 17 učebních a 30 nastavbových oborů a 9 oborů VOŠ. Ve středních školách a vyšších odborných školách bylo celkem 1 974 studentů, z toho 597 ve studijních oborech vyšších odborných škol, 615 ve studijních oborech poskytujících střední vzdělání s maturitní zkouškou nebo střední nebo střední odborné vzdělání bez maturitní zkoušky i výučního listu. V nastavbových oborech studovalo 706 studentů, v oborech poskytujících střední vzdělání s výučním listem (H SOU) 56 studentů. Uvedené obory disponovaly celkovou kapacitou 5 414 míst středních škol a 1 224 míst vyšších odborných škol. Přehled oborů jednotlivých škol je uveden v příloze č. 1.

Vysokoškolské studium ve večerní, distanční či kombinované formě studia nabízí další zařízení. Jedná se o externí pracoviště fakult těchto vysokých škol:

Vysoká škola polytechnická, Jihlava, Tolstého 16

Vysoká škola nabízí kombinované studium v programech (stav k 31. 10. 2013):

Elektrotechnika a informatika	- obor: Počítačové systémy (75 studentů)
Ekonomika a management	- obor: Finance a řízení (326 studentů) - obor: Cestovní ruch (349 studentů).
Ošetrovatelství	- obor: Všeobecná sestra (211 studentů) - obor: Porodní asistentka (14 studentů).

Vysoké učení technické Brno, Fakulta strojního inženýrství

Pracoviště VOŠ a SPŠ, Studentská 1, Žďár n/S:

Strojírenská technologie - délka studia: tři roky; forma studia: kombinovaná; studium zakončeno titulem: Bc.; stav k 31. 10. 2013 – 0 studentů.

2.5.2 Jiné formy vzdělávání dospělých

V Kraji Vysočina se vzděláváním dospělých zabývalo více než dvě stě právnických osob. Do vzdělávání dospělých se ve velké míře zapojily i školy v kraji. V uplynulém roce se střední školy podílely na organizaci 95 vzdělávacích aktivit. Jednotlivé kurzy, semináře, přednášky absolvovalo 6 644 účastníků v rozsahu 13 545 hodin. Střední školy dále úzce spolupracovaly s úřady práce a na základě jejich požadavků zajišťovaly kvalifikační a rekvalifikační kurzy pro veřejnost a kurzy pro zaměstnance škol a školských zařízení zakončené odborným přezkoušením nebo státní zkouškou. Mezi kurzy, které tyto školy vypsaly, převažovaly: rekvalifikační kurzy pro uchazeče o zaměstnání, dále kurzy jazykové, kurzy pro rozšíření znalostí v řemeslných živnostech, kurzy autoškol, sportovní kurzy, svářečské školy, kurzy práce s výpočetní technikou, vzdělávání v oblasti všeobecně vzdělávacích předmětů, kurz kosmetické a kadeřnické práce, manikúra, pedikúra a nehtová modeláž a další odborné kurzy technického, obchodního, ekonomického, zdravotnického, zemědělského nebo uměleckého zaměření.

Základní školy uvedly, že se podílely celkem na 59 převážně odborně zaměřených vzdělávacích kurzech v rozsahu 1 492 hodin zorganizovaných pro 1 942 účastníků. Vedle škol a školských zařízení se v Kraji Vysočina dalšímu vzdělávání dospělých věnovaly desítky organizací v Kraji Vysočina. Do této oblasti lze zařadit rovněž kolem tisíce fyzických osob, které podnikají na základě živnostenského oprávnění.

2.6 ÚSTAVNÍ A OCHRANNÁ VÝCHOVA

2.6.1 Přehledná tabulka s jednotlivými zařízeními

2.6.2 Struktura a organizace

2.6.3 Personální podmínky výchovy

2.6.4 Financování

2.6.1 Přehledná tabulka s jednotlivými zařízeními

Název a sídlo	Okres	Zřizovatel	Počet dětí k 31.10.2013	Kapacita
DD Hrotovice, Sokolská 362	TR	kraj	11	16
DD Telč, Štěpnická 111	JI	kraj	19	24
DD Humpolec, Libická 928	PE	kraj	31	32
DD Senožaty č. 199	PE	kraj	24	32
DD Jemnice, Třešňová 748	TR	kraj	21	24
DD Náměšť nad Oslavou, Krátká 284	TR	kraj	13	15
DD Budkov č. 1	TR	kraj	24	32
DD Rovečné č. 40	ZR	kraj	22	24
DD Nová Ves u Chotěboře	HB	kraj	31	32
DD Budišov - Holeje	TR	soukromý	27	32
DD se školou, Jihlava	JI	MŠMT	28	37
DD se školou, Počátky	PE	MŠMT	*3	*8
VÚ Počátky	PE	MŠMT	*29	*40
VÚ Velké Meziříčí	ZR	MŠMT	74	84
VÚ Černovice	PE	MŠMT	49 + 18	48
SVP Černovice	PE	MŠMT	167	180
SVP Moravské Budějovice	TR	soukromý	0	x

Zdroj dat: dotazníkové šetření ředitelů škol

*U těchto zařízení jsou uvedeny loňské údaje

2.6.2 Struktura a organizace

Školskými zařízeními pro výkon ústavní výchovy, ochranné výchovy a preventivně výchovné péče jsou: diagnostický ústav (dále jen „DÚ“), dětský domov (viz výše „DD“), dětský domov se školou (viz výše „DD“ se školou), výchovný ústav (viz výše „VÚ“) a středisko výchovné péče (viz výše „SVP“). Na území Kraje Vysočina jsou zastoupeny kromě diagnostických ústavů všechny typy výše uvedených zařízení.

Dětské domovy

Do DD mohou být umísťovány děti zpravidla od 3 let do 18 let. DD plní ve vztahu k dítěti zejména úkoly výchovné, vzdělávací a sociální.

Na území Kraje Vysočina je celkem 10 DD, z nichž je 9 zřízeno Krajem Vysočina a jeden DD je soukromý. Všechny DD jsou rodinného typu.

Celkem bylo v DD umístěno 243 dětí (z toho v soukromém DD 30).

Věkové složení: 24 dětí v předškolním věku (z toho 5 v soukromém DD), 126 dětí navštěvujících ZŠ (z toho v soukromém DD 19 dětí) a 93 dětí po ukončení povinné školní docházky připravujících se na SŠ na budoucí povolání (z toho v soukromém DD 6 dětí).

Další výchovná zařízení, jejichž zřizovatelem je MŠMT:

- dětský domov se školou,
- výchovný ústav pro mládež,
- výchovný ústav pro děti a mládež,
- výchovný ústav pro nezletilé matky a jejich děti,
- výchovný ústav pro děti, které vyžadují výchovně léčebnou péči.

Zřizovatel výše uvedených výchovných zařízení (MŠMT) zřizuje podle potřeby při tomto zařízení příslušný typ školy, která je zařazena do systému speciálních škol.

Zařízení preventivně výchovné péče

Zařízení preventivně výchovné péče poskytují speciálně pedagogické služby a psychologické služby dětem a mládeži (do ukončení přípravy na budoucí povolání, nejdéle však do věku 26 let) s rizikem poruch chování či s již rozvinutými projevy poruch chování a negativních jevů v sociálním vývoji, u nichž není nařízena ústavní výchova nebo uložena ochranná výchova. Péče je též poskytována osobám odpovědným za jejich výchovu a pedagogickým pracovníkům. Preventivně výchovnou péči poskytuje středisko výchovné péče (SVP) nebo diagnostický ústav.

- středisko výchovné péče

Účelem SVP je poskytovat preventivně výchovnou péči, a tím zejména předcházet vzniku a rozvoji negativních projevů chování dítěte nebo narušení jeho zdravého vývoje, zmírňovat nebo odstraňovat příčiny nebo důsledky již vzniklých poruch chování a přispívat ke zdravému osobnostnímu vývoji dítěte. Na území Kraje Vysočina zřídilo MŠMT jedno SVP, které poskytuje preventivně výchovnou péči formou ambulantních služeb. Toto SVP je součástí Výchovného ústavu v Černovicích. Od září 2013 poskytuje ambulantní péči SVP v Moravských Budějovicích zřízené organizací STŘED, o. s.,

- diagnostický ústav

DÚ je zařízení, které na základě komplexního sociálně-psychologického vyšetření, zdravotního stavu dítěte a volné kapacity v jednotlivých zařízeních rozmisťuje děti či mládež do DD, DD se školou nebo výchovných ústavů. Dále poskytuje preventivně výchovnou péči dětem (nebo mládeži), o jejichž umístění požádali z důvodu závažných poruch chování zákonní zástupci. Pobyť dítěte v DÚ trvá zpravidla 8 týdnů. Na území Kraje Vysočina není žádný DÚ, děti do dětských domovů a ostatních výchovných zařízení na území kraje rozmisťuje DDÚ a SVP Brno Hlinky, DDÚ České Budějovice Homole a DDÚ Brno Veslařská.

2.6.3 Personální podmínky výchovy

Dětské domovy

O děti v DD kraje se starali vychovatelé v celkovém počtu 73 přepočtených úvazků, v soukromém DD 7 přepočtených úvazků. V DD zřizovaných krajem připadlo 18 přepočtených úvazků na asistenty pedagoga (dříve pomocný vychovatel), 1 v soukromém DD. 5,6 přepočtených úvazků tvořili sociální pracovníci DD, 10 speciální pedagogové. Celkový počet přepočtených pracovníků dosáhl výše 115,6. Na jednoho přepočteného pracovníka tedy připadlo 1,92 dětí, na vychovatele 2,8 dětí.

2.6.4 Financování

Celkové výdaje na činnost DD zřizovaných krajem činily 83,3 mil. Kč, tj. 425,2 tis. Kč na dítě. Z toho přímé výdaje činily 57,9 mil. Kč, tj. 292,4 tis. Kč na dítě.

2.7 PORADENSTVÍ PEDAGOGICKO - PSYCHOLOGICKÉ, SPECIÁLNĚ PEDAGOGICKÉ, PRO VOLBU POVOLÁNÍ

2.7.1 Struktura a organizace

2.7.2 Přehled činnosti

2.7.3 Financování

2.7.1 Struktura a organizace

Komplexní poradenský systém školám zahrnuje výchovné poradenství, pedagogicko - psychologické poradenství, speciálně pedagogické poradenství a poradenství pro volbu povolání.

Poradenské služby ve škole

Výchovné poradenství zajišťují na školách (kromě mateřských škol) učitelé - výchovní poradci, kteří poskytují pomoc při řešení otázek výchovy a vzdělávání. Za svou činnost odpovídají ředitelům škol. Metodicky jsou řízeni pedagogicko - psychologickou poradnou a mají snížený týdenní rozsah přímé pedagogické činnosti. Funkce výchovného poradce je zřízena u většiny plně organizovaných ZŠ, ZŠsp a SŠ, zpravidla není u málotřídních škol. V Kraji Vysočina působilo 250 výchovných poradců, tedy v průměru 0,95 na školu.

Poskytování poradenských služeb ve škole může být dále zajišťováno školním metodikem prevence, školním psychologem (7) nebo školním speciálním pedagogem (26). Poradenské služby přímo ve škole byly SPC poskytnuty 598 žákům a PPP 346 žákům (z toho logopedie 261 žákům).

Pedagogicko - psychologické poradenství

Služby pedagogicko - psychologického poradenství a pedagogicko - psychologickou pomoc při výchově a vzdělávání žáků zajišťují pedagogicko - psychologické poradny (dále jen „PPP“). Činnost poradny se uskutečňuje ambulantní formou na pracovišti poradny nebo návštěvami zaměstnanců poradny ve školách a školských zařízeních.

Přehled PPP v Kraji Vysočina

Okres	Přepočtené odborné úvazky v PPP	Počet žáků a studentů v okrese (PPK)	PPK PPP	Průměr PPK na 1 odborný úvazek
Jihlava	10,9	19 153	18 195	1 669
Pelhřimov	9,4	11 364	11 080	1 178
Havlíčkův Brod	9,5	14 280	13 566	1 428
Třebíč	12,4	17 950	17 352	1 399
Žďár nad Sázavou	14,5	19 169	18 211	1 256

Pozn.: Počet potenciálních klientů (dále jen „PPK“) PPP uvedený v tabulce vychází z celkového počtu dětí, žáků a studentů MŠ, ZŠ, SŠ a VOŠ v jednotlivých okresech. V okrese, kde je současně SPC, připadá na PPK PPP 95% z celkového počtu žáků (zbylých 5% z celkového počtu tvoří PPK SPC).

V okrese Pelhřimov, kde SPC není, je PPK PPP navýšen 1/2 PPK SPC (druhá 1/2 PPK SPC navyšuje PPK SPC v Jihlavě). V okrese Třebíč je v tomto případě PPK PPP navýšen o 1/3 PPK SPC (1/3 PPK SPC navyšuje PPK SPC v Jihlavě a 1/3 PPK SPC navyšuje PPK SPC Žďár nad Sázavou). Navýšení PPK PPP a PPK SPC vychází ze spádovosti služeb k jednotlivým SPC.

Zdroj dat: statistické výkazy MŠMT Z 23-01

Odloučená pracoviště pedagogicko - psychologických poraden:

PPP Třebíč má odloučená pracoviště mimo město Třebíč: v Moravských Budějovicích.

PPP Žďár nad Sázavou má 2 odloučená pracoviště: ve Velkém Meziříčí a v Bystřici nad Pernštejnem.

Speciálně pedagogické poradenství

Speciálně pedagogické poradenství zajišťují pracovníci speciálně pedagogických center (dále jen „SPC“). SPC jsou školská poradenská zařízení poskytující poradenské služby při výchově a vzdělávání dětí, žáků a studentů se zdravotním postižením (mentálním, tělesném, smyslovém, vadami řeči, autismem a souběžným postižením více vadami). V kraji jsou zřízena jako součást škol. Činnost SPC se uskutečňuje ambulantně na pracovišti centra a návštěvami pedagogických pracovníků centra ve školách a školských zařízeních, případně v rodinách, v zařízeních pečujících o žáky se zdravotním postižením.

Přehled SPC v Kraji Vysočina

Okres	Přepočtené odborné úvazky v SPC	Počet žáků a studentů v okrese (PPK)	PPK SPC	Průměr PPK na 1 odborný úvazek
Jihlava	9,5	19 153	1 541	162
Havlíčkův Brod	4,4	14 280	714	162
Žďár nad Sázavou	4,4	19 169	1 257	286

Pozn.: Stanovení potenciálních počtů klientů SPC (PPK SPC) dle spádovosti uvedené v této tabulce je vysvětleno pod tabulkou Přehled PPP v Kraji Vysočina.

Zdroj dat: statistické výkazy MŠMT Z 33-01

Speciálně pedagogické centrum v Jihlavě je zřízeno při Mateřské škole a Speciálně pedagogickém centru Jihlava, Demlova 28 zřizovatelem je město Jihlava. SPC v Havlíčkově Brodě je zřízeno při Základní škole a Praktické škole, U Trojice 2104 Havlíčkův Brod, zřizovatelem je kraj. SPC Žďár nad Sázavou je zřízeno při Praktické škole a Speciálně pedagogickém centru Žďár nad Sázavou; zřizovatelem je kraj.

Dále je SPC zřízeno při organizaci Základní škola a Střední škola Březejc, Sviny 13, zřizovatelem je MŠMT.

V okresech Třebíč a Pelhřimov není SPC zřízeno.

Informační a poradenská střediska

Při úřadech práce jsou zřízena specializovaná informační a poradenská střediska (dále jen „IPS“) zabývající se profesním poradenstvím. Jsou umístěna v okresních městech a své služby v oblasti volby povolání a profesní orientace poskytují také formou informačních a poradenských schůzek s učiteli a žáky na jednotlivých školách. Při své činnosti spolupracují s výchovnými poradci. Na každém IPS zajišťují činnost 1-2 pracovníci.

2.7.2 Přehled činnosti

Výchovné poradenství

Výchovní poradci a metodici prevence pomáhají řešit jednodušší výchovné a vzdělávací problémy ve školách, při řešení složitějších spolupracují s PPP nebo SPC. Jedním z důležitých úkolů je napomáhat vytváření optimálního školního prostředí pro vzdělávání a výchovu. Výchovní poradci rovněž poskytují žákům informace z oblasti volby povolání a kariérového poradenství. Metodici prevence se specializují na sociálně patologické jevy, a to jak v oblasti prevence, tak kooperace při řešení jednotlivých případů.

Pedagogicko - psychologické poradenství

Z nabídky služeb poskytovaných pedagogicko - psychologickými poradnami:
skupinová a individuální psychologická a speciálně pedagogická diagnostika:

- školní zralosti,
- dětí předškolního věku z důvodů nerovnoměrného vývoje,
- dětí předškolního věku, žáků základních škol a žáků středních škol s problémy v adaptaci a s výchovnými problémy, včetně specifických poruch chování,
- žáků základních škol a žáků středních škol s výukovými problémy, včetně specifických poruch učení, a žáků neprospívajících,
- jako podklad pro návrhy zařazování a přeřazování žáků se specifickými poruchami učení a chování,
- jako podklad pro pomoc žákům základních škol a žákům středních škol v případech komplikací při volbě další školy či povolání, s osobnostními nebo sociálně-vztahovými problémy,

- žáků středních škol jako podklad pro pomoc při reorientaci a přestupu na jinou střední školu,
- diagnostika sociálního klimatu třídních kolektivů jako podklad pro tvorbu nápravných programů,
- mimořádného nadání žáků,

psychologická a speciálně pedagogická intervence:

- poradenská intervence v životní krizi či nouzi a individuální pomoc při zpracování krize v případech problémů, které negativně ovlivňují vzdělávání dítěte nebo žáka,
- žáků se specifickými poruchami učení, chování,
- kariérové poradenství pro žáky základních a středních škol a studenty vyšších odborných škol,
- individuální práce se žáky základních škol a žáky středních škol s obtížemi v adaptaci, s osobnostními, sociálně-vztahovými a podobnými problémy, které negativně ovlivňují jejich vzdělávání,
- poradenské nebo terapeutické vedení rodin,
- poradenské konzultace a doporučení pedagogickým pracovníkům

metodické vedení práce výchovných poradců a školních metodiků prevence v základních a středních školách a příprava podkladů pro vzdělávací opatření.

Klienti dle oblastí péče, poskytnuté v PPP v Kraji Vysočina ve školním roce 2012/2013

Klienti	Školní zralost	Výukové problémy	Výchovné problémy	Profesní orientace	Ostatní
Mateřské školy	1 984	0	128	0	1 309
Základní školy - I. stupeň	5	3 387	368	0	133
Základní školy - II. stupeň	0	1 566	270	333	75
Střední školy	0	874	61	50	47
Vyšší odborné školy	0	7	0	1	2
Rodiny, školsky nezařazení	47	2	18	4	47
Celkem	2 036	5 836	845	388	1 613

Zdroj dat: statistické výkazy MŠMT Z 23-01

Speciálně pedagogické poradenství

SPC poskytují poradenské služby školám a školským zařízením pro zdravotně postižené, rodičům postižených dětí, orgánům státní správy ve školství a dalším resortům. SPC Jihlava je zaměřeno na péči o děti s postižením mentálním, tělesným, sluchovým, zrakovým, vadami řeči, souběžným postižením více vadami, autismem, ostatní SPC jsou zaměřena především na péči o děti a žáky s mentálním postižením.

Charakter péče, poskytnuté klientům SPC v Kraji Vysočina ve školním roce 2012/2013

Charakter péče	Celkem	z toho ambulantně	v terénu
Individuální činnost s klientem	8 326	6 224	2 102
z toho komplexní vyšetření	255	190	65
psychologická vyšetření	636	592	44
speciálně pedagogická vyšetření	290	246	44
sociálně právní poradenství	96	80	16
konzultace ke zpracování IVP	1 521	764	757
Skupinové činnosti s klienty	254	112	142

Charakter péče	Celkem	z toho ambulantně	v terénu
Depistáže	142	141	1
Služby pedagogům	6 185	4 462	1 723
Poradenské činnosti se zákonnými zástupci	4 231	3 853	378
Ostatní odborné činnosti	565	0	0
Odborné podklady pro vzdělávací opatření	2 735	x	x

Zdroj dat: statistické výkazy MŠMT Z 33-01

Mezi ostatní odborné činnosti poskytované SPC v Kraji Vysočina patří zejména:

- návštěvy ve školách, školských zařízeních, rodinách
- metodické vedení pedagogů, zákonných zástupců
- včasná intervence
- sociálně právní poradenství
- přednášková činnost pro pedagogické pracovníky škol
- kariérové poradenství pro žáky se zdravotním postižením
- tvorba, návrhy a zapůjčování rehabilitačních a kompenzačních pomůcek

2.7.3 Financování

Celkové výdaje na činnost PPP a SPC zřizované krajem činily 30,4 mil. Kč, z toho přímé náklady 19,9 mil. Kč.

Výchovní poradci jsou financováni v rámci mzdových prostředků přidělených školám a Informačně poradenská střediska jsou financována z prostředků úřadů práce.

2.8 UMĚLECKÉ A ZÁJMOVÉ VZDĚLÁVÁNÍ, SPORT A MLÁDEŽ

2.8.1 Přehledná tabulka s jednotlivými ZUŠ

2.8.2 Přehledná tabulka s jednotlivými DDM

2.8.3 Struktura a organizace

2.8.4 Personální podmínky vzdělávání

2.8.5 Materiální podmínky vzdělávání

2.8.6 Výsledky vzdělávání

2.8.7 Financování

2.8.8 Soutěže

2.8.9 Primární prevence sociálně patologických jevů na školách

2.8.10 Sport

2.8.11 Spolupráce s neziskovým sektorem

2.8.12 Evropské vzdělávací projekty

2.8.1 Přehledná tabulka s jednotlivými ZUŠ (tmavší pozadí ředitelství, bez pozadí - pracoviště)

KZ=kód zřizovatele (2-obec, 5- soukromník, 6-církev, 7-kraj). PT=počet tříd, PŽ=počet žáků
(dle výkazů MŠMT a účetní uzávěrky)

OZNAČENÍ	MÍSTO	ULICE	KZ	PŽ	Přep. počet prac. za typ ZUŠ		Mzdové náklady v tis. za typ ZUŠ		Náklady na hlavní činnost v tis.	
					Ped.	Neped.	Ped.	Neped.	Celkem	Z toho na mzdové náklady
Základní umělecká škola	Nádražní 615	Bystřice nad Pernštejnem	2	405	16,72	2,50	5 056,27	459,44	8 455,23	5 555,24
Základní umělecká škola	Masarykovo náměstí 51	Náměšť nad Oslavou	2	427	12,25	1,75	3 772,96		6 577,20	4 083,61
Základní umělecká škola	Branka 1	Žirovnice	2	119	2,93	0,00	1 071,00		2 318,97	1 417,35
Soukr. základní umělecká škola	ZŠ Nuselská ul. čp. 3240	Havlíčkův Brod	5	417	9,89	2,00	4 588,52		8 104,47	5 536,47
Základní umělecká škola	Zámek 485	Polná	2	300	10,97	1,50	3 469,99		6 840,22	3 873,44
Základní umělecká škola	Školní 701	Humpolec	2	589	15,51	3,00	5 211,47	737,43	9 713,34	6 047,16
Základní umělecká škola	nám. Zachariáše z Hradce 71	Telč	2	390	11,35	1,60	3 341,95		5 742,32	3 686,37
Základní umělecká škola	Revoluční 20	Třešť	2	330	10,50	1,50	3 100,39		5 269,85	3 403,44
Základní umělecká škola	F.B. Zvěřiny 212	Hrotovice	2	241	8,16	1,33	2 281,75		4 245,69	2 695,26
Základní umělecká škola	Hřmčičská 117	Velká Bíteš	2	300	9,41	1,80	2 809,16		5 202,98	3 326,17
Základní umělecká škola	Poříčí 808	Velké Meziříčí	2	546	14,44	3,00	4 524,95	612,05	8 999,83	5 605,75
ZUŠ Jana Štursy	Vratislavovo nám. 121	Nové Město na Moravě	2	587	18,03	2,38	5 460,41	478,59	9 792,06	6 010,54
Základní umělecká škola	Masarykovo náměstí 1313/12	Třebíč	2	1 579	52,16	6,75	15 800,50	1 241,65	26 527,04	17 135,65
Základní umělecká škola	Havlíčkova 933	Moravské Budějovice	2	270	10,59	1,36	3 192,93		5 334,89	3 431,35
ZŠ, ZUŠ a MŠ	Lipnice nad Sázavou 213	Lipnice nad Sázavou 213	2	68	2,56	0,00	658,47			
Základní umělecká škola	Nádražní 228	Světlá nad Sázavou	2	462	11,71	1,63	4 768,62		8 298,75	5 141,00
Základní umělecká škola	Náměstí T.G.Masaryka 322	Chotěboř	2	460	13,85	1,63	4 260,38		7 809,89	5 206,10
Základní umělecká škola	Pod Kalvárií 850	Pelhřimov	2	620	19,62	3,58	6 435,68	753,97	11 297,04	7 197,26
Základní umělecká škola	Pelhřimovská 127	Kamenice nad Lipou	2	322	10,90	1,61	3 679,89		6 707,89	4 050,31
Základní umělecká škola	Nádražní 231	Ledeč nad Sázavou	2	350	11,25	1,56	3 602,73		5 974,17	3 890,52
ZUŠ Františka Drdly	Doležalovo náměstí 4	Žďár nad Sázavou	2	750	24,38	2,50	7 260,88	487,08	12 688,36	7 993,35
Základní umělecká škola	Španovského 319	Pacov	2	190	7,85	1,25	2 370,62		4 142,78	2 662,24
ZUŠ J. V. Stámice	Smetanovo náměstí 31	Havlíčkův Brod	2	550	18,57	2,29	6 213,20	447,80	11 058,46	6 680,25
Základní umělecká škola Jihlava	Masarykovo náměstí 65/16	Jihlava	2	1 174	33,85	4,82	11 046,65	1 173,35	23 556,84	12 315,04
Celkem				11 446	357,46	51,32	113 979,36	10 565,28	204 658,28	126 943,86

2.8.2 Přehledná tabulka s jednotlivými DDM (tmavší pozadí ředitelství, bez pozadí - pracoviště)

KZ=kód zřizovatele (2-obec, 5- soukromník, 6-církev, 7-kraj). PT=počet tříd, PÚ=počet účastníků
(dle výkazů MŠMT a účetní uzávěrky)

OZNAČENÍ	MÍSTO	ULICE	KZ	PÚ	Přep. počet prac. za typ DDM		Mzdové náklady v tis. Kč za typ DDM		Náklady na hl. činnost v tis.	
					Ped.	Neped.	Ped.	Neped.	Celkem	z toho na mzdy
Církevní MŠ a SVČ Pacov	Pacov	Za Branou 870	6	275	1,67	0,63			4 812,00	1 886,00
Chaloupky, o.p.s.	Okříšky	Kněžice 109	5	37	11,49	18,58	3 095,40	3 303,92	16 286,00	8 257,00
Dům dětí a mládeže Velké Meziříčí	Velké Meziříčí	Komenského 10	2	1124	5,33	3,00	1 553,15	591,15	4 913,60	2 394,83
Základní škola	Humpolec	Hradská 894	2	534	3,00	0,29	788,21			
Základní škola	Třešť	Barviřská 15	2	741	2,00	0,91				
DDM	Telč	nám. Zach. z Hradce 66	2	722	3,13	1,35	1 129,06		3 070,17	1 732,64
Dům dětí a mládeže Polná, okres Jihlava	Polná	Indusova 210	2	765	3,00	2,83	920,71	477,03	4 020,23	1 660,94
Základní škola	Moravské Budějovice	Havlíčková 933	2	934	2,00	2,00				
Základní škola	Jemnice	Tyršova 622	2	551	2,00	0,50				
Dům dětí a mládeže	Náměstí nad Oslavou	Nová 535	2	1396	3,75	1,75	1 064,06		4 372,04	2 153,48
Dům dětí a mládeže	Nové Město na Moravě	Výhledy 526	2	986	3,38	1,30	978,50		3 166,78	1 493,83
DDM Pelhřimov	Pelhřimov	Třída Legii 382	2	932	5,15	2,31	1 534,01	477,97	4 982,40	2 336,78
Dům dětí a mládeže	Světlá nad Sázavou	Lánecká 699	2	267	2,00	0,56			1 227,56	827,37
Active SVČ, p.o.	Žďár nad Sázavou	Dolní 3	2	2003	9,36	7,68	3 082,25	1 726,51	12 282,28	5 845,53
SVČ Ledec	Ledeč nad Sázavou	Husovo náměstí 242	2	639	3,75	1,00	1 242,01		3 492,44	1 610,71
AZ CENTRUM Havlíčkův Brod-SVČ	Havlíkův Brod	Rubešovo náměstí 171	2	875	5,00	4,00	1 555,80	679,56	6 003,81	2 600,81
Junior - DDM, SVČ	Chotěboř	Tyršova 793	2	1022	4,00	3,05	1 191,57	611,78	4 559,21	2 082,28
DDM Bystřice n. P.	Bystřice nad Pern.	Masarykovo náměstí 68	2	689	4,00	1,63	1 027,45		3 496,13	1 873,92
DDM Třebíč	Třebíč	Hrádek 964	2	1057	4,12	2,43	1 243,01	415,99	5 405,17	2 398,83
DDM Jihlava	Jihlava	Brněnská 20/29	2	1019	6,00	4,36	1 965,64	823,74	7 733,26	3 496,87
Celkem				16 568	84,12	60,14	25 447,17	11 351,65	89 823,09	42 651,80

2.8.3 Struktura a organizace

V Kraji Vysočina bylo k 31. 12. 2013 celkem 24 základních uměleckých škol (dále jen „ZUŠ“) a 20 domů dětí a mládeže (dále jen „DDM“). Některé DDM používají v názvu označení středisko volného času (SVČ).

Zřizovatelem 23 ZUŠ a 18 DDM byla obec, 1 ZUŠ je soukromá, 1 SVČ církevní a 1 SVČ má právní formu obecně prospěšné společnosti, jejímž zřizovatelem je Český svaz ochránců přírody. Čtyři DDM (v Jemnici, v Moravských Budějovicích, v Humpolci a v Třešti) a jedna ZUŠ (v Lipnici nad Sázavou) jsou součástí základní školy.

Základní umělecké školy

V 24 základních uměleckých školách bylo zapsáno celkem 11 124 žáků (tj. 17,7 % potencialních klientů, tj. procent ze všech žáků základních a středních škol), z toho ZUŠ zřizované obcí 11 054 žáků a do soukromé ZUŠ chodilo 417 žáků. Průměrný počet žáků na jedné základní umělecké škole činil 478 žáků.

Domy dětí a mládeže

V 20 domech dětí a mládeže bylo v pravidelné zájmové činnosti zapsáno celkem 16 568 členů zájmových útvarů, z toho 12 262 žáků ZŠ a SŠ (tj. 19,5% potencialních klientů, tj. procent ze všech žáků základních a středních škol). Jeden DDM navštěvovalo průměrně 828,4 účastníků.

2.8.4 Personální podmínky vzdělávání

Personální podmínky vzdělávání jsou souhrnně uvedeny v tabulce na straně 11.

Základní umělecké školy

Na základních uměleckých školách pracovalo celkem 408,8 přepočtených pracovníků; z toho pedagogických 357,5; tj. 31,8 dětí a žáků na jeden přepočtený úvazek a nepedagogických 51,3; tj. 223,6 dětí a žáků na jeden přepočtený úvazek. Ve školním roce bylo nově přijato na pracovní smlouvu na dobu neurčitou i určitou 31 pedagogických pracovníků. K 30. 6. 2013 bylo 23 pedagogických pracovníků v důchodovém věku s pracovním poměrem na dobu neurčitou, 20 na dobu určitou.

Domy dětí a mládeže

V DDM činil celkový počet přepočtených pracovníků 144,3; z toho bylo pedagogických pracovníků 84,1; tj. 197,0 dětí a žáků na jeden přepočtený úvazek a nepedagogických 60,1; tj. 275,7 dětí a žáků na jeden přepočtený úvazek. Ve školním roce bylo nově přijato na pracovní smlouvu na dobu neurčitou i určitou 48 pedagogických pracovníků. K 30. 6. 2013 pracoval v DDM 3 pracovníci v rámci veřejně prospěšných prací z úřadů práce, 2 pedagogický pracovníci v důchodovém věku s pracovním poměrem na dobu určitou a 2 na dobu neurčitou.

2.8.5 Materiální podmínky vzdělávání

Základní umělecké školy

Kromě měst, v nichž ZUŠ sídlí, poskytují nabídku uměleckého vzdělávání v dalších 27 obcích: Budišov, Dalečín, Dolní Město, Dolní Rožínka, Dukovany, Golčův Jeníkov, Jaroměřice nad Rokytnou, Jemnice, Jimramov, Krásná Hora, Krucemburk, Křižanov, Luka nad Jihlavou, Lukavec, Mohelno, Nová Říše, Okrouhlice, Okříšky, Počátky, Přibyslav, Radostín nad Oslavou, Rokytnice nad Rokytnou, Rouchovany, Strážek, Štěpánov nad Svratkou, Ždírec nad Doubravou.

Domy dětí a mládeže

Kromě měst, v nichž DDM sídlí, poskytují nabídku uměleckého vzdělávání v dalších obcích: Bohdalov, Bory, Brtnice, Golčův Jeníkov, Herálec, Heřmanov, Jamné u Jihlavy, Křoví, Lhotky, Luka nad Jihlavou, Měřín, Mostiště, Netín, Nové Veselí, Oslavice, Přibyslav, Radostín nad Oslavou, Sklené, Svratka, Šlapanou Věcov, Velký Beranov, Zhoř u Jihlavy.

2.8.6 Výsledky vzdělávání

Základní umělecké školy

Výuka na ZUŠ probíhala ve čtyřech hlavních oborech – hudebním (7 235 žáků), výtvarném (2 419 žáků), tanečním (1 398 žáků) a literárně dramatickém (331 žáků).

Počet žáků ZUŠ, kteří se ve školním roce zúčastnili soutěží a přehlídek různých úrovní a vyhlášovatelů je uveden v následující tabulce:

Úroveň	Počet žáků ZUŠ, kteří se účastnili soutěží a přehlídek		
	odborných	sportovních	uměleckých
Lokální (mikroregion, okres)	14	153	948
Regionální (kraj, oblast)	0	40	805
Národní	0	9	510
Mezinárodní	0	0	163

Zdroj dat: dotazníkové šetření ředitelů škol

Domy dětí a mládeže (střediska volného času – SVČ)

Činnost DDM se soustřeďuje na čtyři hlavní oblasti: zajišťování pravidelné zájmové činnosti, příležitostné zájmové činnosti a prázdninové činnosti a dále na organizaci soutěží a přehlídek. Nabídka aktivit DDM je pestrá, zaměřená na široké spektrum účastníků. Pracuje v nich 1 267 zájmových útvarů, nejčastěji v oblasti sportu, techniky, přírodovědy, umění, ručních prací a cizích jazyků.

Počet účastníků s DDM, kteří se ve školním roce zúčastnili soutěží a přehlídek různých úrovní a vyhlášovatelů je uveden v následující tabulce:

Úroveň	Počet žáků ZŠ, kteří se účastnili soutěží a přehlídek		
	odborných	sportovních	uměleckých
Lokální (mikroregion, okres)	7 614	5 508	2 795
Regionální (kraj, oblast)	359	752	800
Národní	45	359	46
Mezinárodní	4	13	357

Zdroj dat: dotazníkové šetření ředitelů škol

Z hlediska rozložení zájmu o jednotlivé činnosti se DDM zaměřují nejvíce na sport a umění. Některé DDM preferují techniku a významný podíl mají i přírodovědné zájmové činnosti. DDM se podílejí také na primární prevenci sociálně patologických jevů, realizují ekologické programy, podporují rozvíjení talentů a tvořivosti účastníků (pořádání výstav, vydávání vlastních časopisů). Dále DDM metodicky a organizačně zajišťují olympiády, středoškolskou odbornou činnost, sportovní turnaje, různé soutěže a jednorázové akce pro děti a mládež v době prázdnin i ve volném čase během školního roku. Informace o své činnosti prezentují nejčastěji v regionálním tisku a na internetu.

2.8.7 Financování

Celkové náklady na hlavní činnost ZUŠ dosáhly výše 204,7 mil. Kč, z toho mzdové náklady 126,9 mil Kč Celkové náklady na DDM dosáhly výše 89,8 mil. Kč., z toho mzdové náklady 42,7 mil Kč

2.8.8 Soutěže

Soutěže vyhlášené či spoluvyhlášené MŠMT

Na území Kraje Vysočina se v roce 2013 uskutečnilo více jak 30 postupových soutěží a přehlídek vyhlášených a podporovaných MŠMT. Okresních a krajských kol sportovních i nesportovních soutěží se zúčastnilo přes 25 000 žáků a studentů.

Celkové náklady na zabezpečení proplacené organizátorům z kraje činily 2 255 tis. Kč, z toho z rozpočtu MŠMT 1 370 tis. Kč a z rozpočtu kraje 885 tis. Kč.

Podpora soutěží a přehlídek dle Pravidel Rady Kraje Vysočina pro přidělování dotací na pořádání krajských a vyšších kol postupových soutěží a přehlídek pro děti a mládež

V roce 2013 podpořil Kraj Vysočina částkou ve výši 326 728 Kč 21 organizátorů krajských nebo celostátních soutěží a přehlídek pro děti a mládež finančně nepodporovaných MŠMT. Jednalo se např. o soutěže Jihlavský slavík, Soutěž první pomoci, Všeználek, Zelená stezka Zlatý list, Ekologická olympiáda, Logická olympiáda, Řemeslo Vysočiny aj. Akcí se zúčastnilo cca 1 200 účastníků.

Ocenění Talent Vysočiny a Cena hejtmána Vysočiny

Talent Vysočiny je vyjádřením zájmu Kraje Vysočina o talentované žáky základních a středních škol Kraje Vysočina, kteří dlouhodobě dosahují v určitém oboru mimořádných výsledků a svůj talent a nadání cílevědomě rozvíjí. Ocenění Talent Vysočiny byla udělena dne 21. 6. 2013 ve Žďáře nad Sázavou v následujících pěti oborech: humanitní, umělecký, přírodovědný, technický a sportovní.

Z celkového počtu 125 zaslaných návrhů na ocenění Talent Vysočiny 2013 komise nominovala celkem 93 žáků, z toho bylo 10 oceněno formou desetiměsíčního stipendia (celková částka 150 tis. Kč) a 83 formou jednorázového stipendia (celková částka 126 tis. Kč). Celková částka přidělená všem žákům činí 276 tis. Kč. Žáci ocenění desetiměsíčním stipendiem budou od září 2013 do června 2014 pravidelně dostávat částku ve výši 1 tis. Kč nebo 2 tis. Kč. Tito žáci získali současně ocenění Talent Vysočiny 2013 v oboru, v němž byli nominováni.

Zároveň bylo vyhlášeno ocenění Cena hejtmána Vysočiny za zcela výjimečné výsledky žáků v určitém oboru. Ocenění bylo uděleno čtyřem žákům v celkové výši 35 tis. Kč.

2.8.9 Primární prevence sociálně patologických jevů ve školách

Podpora preventivních aktivit škol a školských zařízení byla zajišťována v roce 2014 především prostřednictvím „Preventivních programů realizovaných školami, školskými zařízeními a nestátními neziskovými organizacemi“ z dotace poskytnuté Kraji Vysočina od MŠMT a z prostředků Kraje Vysočina v rámci udržitelnosti vycházejícího z předchozího čerpání prostředků strukturálních fondů EU poskytnutých na grant „Podpora systému primární prevence sociálně patologických jevů“. Preventivní programy pro rok 2014 jsou vyhlášeny na základě metodických pokynů MŠMT ohledně naplňování cílů dokumentu „Strategie prevence sociálně patologických jevů u dětí a mládeže“ na příslušná období.

Jde o projekty, které mají napomoci zejména výchově dětí a mládeže ke zdravému životnímu stylu, k osvojení pozitivního sociálního chování a rozvoji osobnosti, k výchově ke zdravému způsobu života ve školách a školských zařízeních (měly kontinuálně zkvalitňovat obsah a realizaci Minimálních preventivních programů), v rodinách a jiných společenstvích na regionální úrovni.

Kraji Vysočina byla na podporu preventivních aktivit na rok 2014 ze strany MŠMT poskytnuta částka 1 719 tis. Kč pro školy a nestátní neziskové organizace. Bylo podpořeno 9 projektů z celkového počtu 16 doručených žádostí. Z požadované částky 3 899 tis. Kč mohlo být částkou 1 719 tis. Kč poskytnutou kraji Vysočina MŠMT pokryto přibližně 44 % požadovaných financí. Dále měly tyto subjekty také možnost zažádat o podporu v oblasti nespécifických preventivních aktivit z grantového programu Fondu Vysočiny Volný čas 2014 a nestátní neziskové organizace byly podpořeny z prostředků Kraje Vysočina v rámci udržitelnosti grantu EU „Preventivní programy realizované školami, školskými zařízeními a nestátními neziskovými organizacemi“ částkou ve výši 2 070 tis. Kč.

2.8.10 Sport

Kraj Vysočina podporuje sport v několika oblastech. Fond Vysočiny v roce 2013 vyhlásil grantový program Sportoviště 2013 (program na údržbu, výstavbu a modernizaci sportovišť) a z tohoto programu bylo podpořeno celkem 65 projektů částkou 2 998 865 Kč.

Na sportovní činnost mládeže byly v roce 2013 rozděleny finanční prostředky ve výši 4 000 tis. Kč členům Všesportovního kolegia Kraje Vysočina, určené na zajištění celoročních sportovních aktivit.

Kraj Vysočina dále podporuje sportovce vyhlásováním ankety Sportovec Kraje Vysočina. Jedná se o anketu o nejlepšího sportovce Kraje Vysočina v těchto kategoriích: dospělí, kolektiv, mládež do 15 let, senioři, trenér roku, zdravotně postižený sportovec a v kategorii sportovní osobnost Kraje Vysočina.

V červnu roku 2013 se uskutečnily Hry VI. letní olympiády dětí a mládeže ČR, které se konaly ve Zlínském kraji. Této olympiády se účastnila také výprava z Kraje Vysočina.

Od roku 2013 jsou v platnosti upravená Pravidla Rady Kraje Vysočina pro přidělování příspěvků na pořádání mistrovství ČR, Evropy a světa ve sportovních disciplínách. Na základě těchto pravidel bylo rozděleno 533 678 Kč na podporu 14 organizátorů vrcholných sportovních podniků v Kraji Vysočina. Současně zůstala v platnosti Pravidla Rady Kraje Vysočina pro přidělování příspěvků na účast na mistrovství ČR, Evropy a světa ve sportovních disciplínách. Na podporu organizací, které vysílaly reprezentanty Kraje Vysočina na vrcholná sportovní mistrovství, bylo rozděleno 542 909 Kč na 25 různých mistrovství.

Mladí talentovaní sportovci jsou soustřeďováni a podporováni v krajských centrech talentované mládeže. Sportovní oddělení, která působí v Kraji Vysočina a mají zde podmínky pro vznik a fungování těchto center, si mohou zažádat o finanční podporu z rozpočtu kraje. V roce 2013 bylo tímto způsobem podpořeno 12 center. Celková výše příspěvku pro tato sportovní centra činila 4 182 000 Kč. Nejvíce podpořené druhy sportů byly fotbal, hokej a házená.

2.8.11 Spolupráce s neziskovým sektorem

Neziskové organizace dětí a mládeže či organizace pracující s dětmi a mládeží byly Krajem Vysočina v roce 2013 opět podporovány prostřednictvím grantových programů Fondu Vysočina či přímo z rozpočtu kraje (podpora určená především na pořádání krajských kol soutěží a přehlídek, které ze své účelové dotace nepodporuje MŠMT).

Regionální vzájemná výměna zkušeností

V roce 2013 se opět uskutečnila Regionální vzájemná výměna zkušeností (RVVZ), která je největším setkáním vedoucích dětských oddílů jakékoliv organizace, rádců či instruktorů, pracovníků center volného času a dalších zájemců z Vysočiny, kteří pracují s dětmi ve volném čase. Tuto akci pořádala Rada dětí a mládeže kraje Vysočina ve spolupráci s Jihomoravskou radou dětí a mládeže v Mikulově. Rada dětí a mládeže kraje Vysočina použila na tuto akci 30 tis. Kč z celkové dotace 300 tis. Kč, kterou obdržela od Kraje Vysočina na svou činnost.

Podpora Rady dětí a mládeže kraje Vysočina (RDMKV)

RDMKV je zastřešující organizací, která v Kraji Vysočina sdružuje organizace pracující s dětmi a mládeží v jejich volném čase a je také partnerem kraje pro komunikaci s neziskovým sektorem, který působí v oblasti dětí a mládeže. Díky finančním prostředkům z kraje v celkové výši 300 tis. Kč realizovala např. mediální kampaně Letní tábory a Volný

čas není nuda. Přehled letních táborů byl k dispozici i v elektronické podobě, na webových stránkách www.tabory-vysocina.cz.

2.8.12 Evropské vzdělávací projekty

Kraj Vysočina v roce na dofinancování evropských vzdělávacích projektů vyčlenil 500 000 Kč. Z rozpočtu kraje mohou tedy školy bez ohledu na zřizovatele a neziskové organizace získat část finančních prostředků na své mezinárodní projekty ve vybraných akcích programů celoživotního učení Comenius, Leonardo da Vinci, Erasmus, Grundtvig, Mládež v akci a přeshraniční spolupráce Česká republika-Rakousko. V roce 2013 přišlo 6 žádostí na dofinancování projektů realizovaných v programu Comenius, Leonardo da Vinci, Mládež v akci i česko-rakouské spolupráce. Všechny dotace byly poskytnuty v plné výši.

Oddělení mládeže a sportu uspořádalo několik seminářů věnovaných evropským projektům, především se zaměřilo na program Mládež v akci. V prosinci byla uspořádána konference ke končícímu programovému období Programu celoživotního učení a programu Mládež v akci. V rámci konference byl představen i nastupující program Erasmus+.

2.9 SLUŽBY VZDĚLÁVÁNÍ

2.9.1 Přehledná tabulka s jednotlivými domovy mládeže a internáty

2.9.2 Organizace domovů mládeže a internátů

2.9.3 Školní družiny a školní kluby

2.9.4 Školní stravování

2.9.5 Podpůrná infrastruktura

2.9.1 přehledná tabulka s jednotlivými domovy mládeže a internáty (tmavší pozadí ředitelství, bez pozadí - pracoviště)

KZ=kód zřizovatele (2-obec, 5-soukromník, 6-církev, 7-kraj), PL=počet lůžek, U=ubytování
(dle výkazů MŠMT a účetní uzávěrky)

OZNAČENÍ	MÍSTO	ULICE	KZ	PL	U	Přep. počet prac.za typ DM		Mzdové náklady v tis.Kč za typ DM		Náklady na hlavní činnost v tis.Kč za typ DM	
						Ped.	Neped.	Ped.	Neped.	Celkem	z toho mzdové náklady
VOŠ a SOŠ zemědělsko-tech.	Bystřice nad Pern.	Dr. Veselého 343									
Domov mládeže	Bystřice nad Pern.	Dr. Veselého 343	7	75	20	1,43	7,06		1 298,78	1 187,31	498,62
Obchodní akademie a HŠ	Havlíčkův Brod	Bratříků 851									
Domov mládeže	Havlíčkův Brod	Bratříků 851	7	60	46	4,57	6,97	1 279,65	1 158,56	3 464,98	1 606,37
Domov mládeže	Havlíčkův Brod	Kyjovská 3187	7	150	41						
SZdŠ a VOŠ zdravotnická	Havlíčkův Brod	Masarykova 2033									
Domov mládeže	Havlíčkův Brod	Husova 3023	7	80	74	2,70	2,31	795,76	355,56	1 855,73	882,05
Česká zem. Akademie	Humpolec	Školní 764									
Domov mládeže	Havlíčkův Brod	Jihlavská 895	7	0	0	14,91	20,73	3 504,43	3 054,14	10 298,31	4 552,35
Domov mládeže	Humpolec	Dusilov 384	7	45	44						
Domov mládeže	Humpolec	Fügenerova 570	7	127	81						
Domov mládeže	Humpolec	Nádražní 486	7	120	65						
Domov mládeže	Světlá nad Sázavou	Zámecká 1	7	81	28						
VOŠ a Obchodní akademie	Chotěboř	Na Valech 690									
Domov mládeže	Chotěboř	Smetanova 88	7	138	21	1,99	5,46		962,63	1 346,74	568,48
DM při FC VYSOČINA JIHLAVA.	Jihlava	Jiráskova 2603									
Domov mládeže	Jihlava	Jiráskova 2603	5	30	30	3,00	0,00	824,51		1 539,00	825,00
SŠ obchodu a služeb	Jihlava	Karoliny Světlé 2									
Domov mládeže	Jihlava	Karoliny Světlé 2	7	468	399	13,13	4,07	3 681,53	787,14	8 828,27	4 397,45
SOŠ sociální	Jihlava	Fibichova 67									
Domov mládeže	Jihlava	Křížová 12	6	61	57	3,11	1,00	722,42		2 363,00	884,00
Domov mládeže a ŠJ	Jihlava	Žižkova 58									
Domov mládeže	Jihlava	Žižkova 58	7	336	268	11,65	25,55	3 373,66	4 479,78	16 994,09	5 423,62
SŠ uměleckoprům.	Jihlava - Helenín	Hálkova 42									
Domov mládeže	Jihlava - Helenín	Hálkova 42	7	150	142	4,83	8,00	1 432,54	1 400,30	3 615,26	1 546,05

OZNAČENÍ	MÍSTO	ULICE	KZ	PL	U	Přep. počet prac.za typ DM		Mzdové náklady v tis.Kč za typ DM		Náklady na hlavní činnost v tis.Kč za typ DM	
						Ped.	Neped.	Ped.	Neped.	Celkem	z toho mzdové náklady
Gymnázium, SOŠ a VOŠ	Ledeč nad Sázavou	Husovo náměstí 1									
Domov mládeže	Ledeč nad Sázavou	Koželská 552	7	0	0	0,00	0,52			0,00	0,00
SŠ řemesel a služeb	Moravské Budějovice	Tovačov. sady 79									
Domov mládeže	Moravské Budějovice	Tovačov. sady 79	7	53	26	2,00	7,87		1 350,11	2 485,89	1 224,56
SOŠ	Nové Město na Mor.	Bělisko 295									
Domov mládeže	Nové Město na Mor.	Bělisko 295	7	108	93	4,67	9,33	1 393,14	1 651,41	3 186,81	1 823,52
Střední škola	Pelhřimov	Friedova 1464									
Domov mládeže	Kamenice nad Lipou	Za Kulturním dom.713	7	120	49	6,73	28,50	2 087,53	4 276,00		
Domov mládeže	Pelhřimov	Friedova 1464	7	210	53					5 654,65	2 634,45
VOŠ a SŠ hotelová	Pelhřimov	Slov. bratrství 1664									
Domov mládeže	Pelhřimov	Slov. bratrství 1664	5	74	11	1,00	4,59		642,56	3 868,00	1 162,00
Akademie - VOŠ, G a SOŠ	Světlá nad Sázavou	Sázavská 547									
Domov mládeže	Světlá nad Sázavou	Sázavská 547	7	193	165	7,68	9,96	2 135,88	1 686,35	5 517,86	2 434,96
Střední škola řemesel	Třebíč	Demlova 890									
Domov mládeže	Třebíč	Demlova 890	7	0	0	0,00	3,40		768,34	0,00	0,00
Střední průmyslová škola	Třebíč	Man. Curieových 734									
Domov mládeže	Třebíč	Man. Curieových 734	7	200	159	5,17	10,80	1 340,81	2 017,66	3 516,21	1 721,43
Hotelová škola	Třebíč	Siroťčí 4									
Domov mládeže	Třebíč	Stařečka 609	7	100	50	3,78	6,97	994,31	1 240,57	2 714,64	1 381,84
VOŠ a SŠ veter.,zem.,zdrav.	Třebíč	Žižkova 505									
Domov mládeže	Třebíč	Žižkova 505	7	178	111	6,00	1,75	1 551,92		3 783,36	1 789,51
SOŠ a SOU	Třešť	K Vašše 38									
Domov mládeže	Třešť	K Vašše 38	7	276	45	3,00	3,10	971,63	482,14	3 002,24	1 454,30
SŠ řemesel a služeb	Velké Meziříčí	Hornoměstská 35									
Domov mládeže	Velké Meziříčí	Hornoměstská 36	7	75	25	2,26	3,85	656,81	688,10	1 684,39	791,26
Hotelová škola a OA	Velké Meziříčí	U Světlé 36									
Domov mládeže	Velké Meziříčí	U Světlé 36	7	213	134	7,03	10,14	1 964,75	1 639,23	5 648,97	2 588,42
SŠ technická	Žďár nad Sázavou	Strojírenská 6									
Domov mládeže	Žďár nad Sázavou	Komenského 8	7	99	64	4,00	7,65	1 190,07	1 393,75	2 698,03	1 323,45

OZNAČENÍ	MÍSTO	ULICE	KZ	PL	U	Přep. počet prac.za typ DM		Mzdové náklady v tis.Kč za typ DM		Náklady na hlavní činnost v tis.Kč za typ DM	
						Ped.	Neped.	Ped.	Neped.	Celkem	z toho mzdové náklady
VOŠ a SPŠ	Žďár nad Sázavou	Studentská 1									
Domov mládeže	Žďár nad Sázavou	Studentská 1	7	177	91	5,00	19,79	1 357,33	3 561,70	3 832,78	1 892,76
SŠ obchodu a služeb	Žďár nad Sázavou 3	Komenského 10									
Domov mládeže	Žďár nad Sázavou 3	Komenského 10	5	87	61	3,56	6,76	890,34	1 149,41	2 280,00	912,00
Celkem			4 084	2 453	2 453	123,18	216,13	34 101,21	36 528,05	101 366,52	44 318,45
VOŠ a SOŠ zeměd.-tech.	Bystřice nad Pern.	Dr. Veselého 343									
Internát	Bystřice nad Pern.	Pod horou 191	7	35	6	1,00	1,00			1 187,31	498,62
OU a PrŠ	Černovice	Marián. Nám. 72									
Internát	Černovice	Marián. Nám. 72	7	88	64	6,84	6,67	1 939,84	1 262,41	4 178,96	2 493,16
ZŠ a PrŠ	Chotěboř	Hradební 529									
Internát	Chotěboř	Smetanova 835	7	30	20	4,83	4,68	1 063,26	725,56	2 300,17	1 459,04
ZŠ	Třebíč	Cyriometodějská 22									
Internát	Třebíč	Zahradníčkova 23	7	22	9	3,02	0,63	672,46		1 663,46	1 112,75
SOŠ a SOU	Třešť	K Valse 38									
Internát	Třešť	K Valse 38	7	92	56	3,75	1,19	1 135,88		2 280,06	1 426,94
Celkem			267	155	155	19,44	14,15	5 124,23	2 392,04	11 609,96	6 990,51

2.9.2 Organizace domovů mládeže a internátů

V Kraji Vysočina působilo ve sledovaném období celkem 32 ubytovacích zařízení zřízených 30 právníky osobami. Z toho byl 1 domov mládeže (dále jen "DM") samostatný. Zbývající DM byly součástí školy (z nich 2 neměly vlastní jídelnu).

Nejvyšší povolený počet lůžek v DM dosáhl počtu 4 084 (dle výkazů MŠMT) v 1 520 ložnicích (z nich bylo 7 pokojů 1 lůžkových, 1 317 pokojů 2 až 3 lůžkových a 196 pokojů 4 a více lůžkových). Ve sledovaném období bylo možno vyhovět všem žádostem o umístění.

Na 27 DM bylo ubytováno celkem 2 453 žáků a studentů; 2 311 žáků středních škol a 140 studentů vyšších odborných škol. Kapacita DM byla využita na 60,1 %.

Ubytování středoškolských žáků škol přispívali na ubytování průměrně 882 Kč měsíčně, studenti VOŠ pak průměrně 906 Kč. Celkové měsíční náklady na jednoho ubytovaného v krajském DDM činily 3 296,8 Kč.

Provoz DM zajišťovalo celkem 123,2 přepočtených pedagogických pracovníků a 216,1 nepedagogických pracovníků. Mzdové náklady na pedagogické pracovníky v DM činily 34,1 mil. Kč, mzdové náklady na nepedagogické pracovníky 36,5 mil. Kč.

Na 5 internátech bylo ubytováno celkem 155 žáků (z nich 129 zdravotně postižených žáků) při nejvyšším povoleném počtu 267 lůžek (dle výkazů MŠMT); kapacita internátů byla využita na 58,1 %. Provoz na internátech zajišťovalo 19,4 přepočtených pedagogických pracovníků a 14,2 nepedagogických pracovníků. Mzdové náklady na pedagogické pracovníky v internátech činily 5,1 mil. Kč mzdové náklady na nepedagogické pracovníky činily 2,4 mil. Kč. Celkové měsíční náklady na jednoho ubytovaného v krajském internátu činily 6 630,4 Kč.

2.9.3 Školní družiny a školní kluby

V Kraji Vysočina působilo v roce 2013 při 253 základních školách 546 oddělení školních družin, které navštěvovalo celkem 14 403 dětí. Školní kluby byly otevřeny na 38 základních školách a navštěvovalo je 2 388 dětí, které měly možnost navštěvovat některý z celkem 278 zájmových útvarů. V těchto zařízeních pracovalo 421,7 vychovatelů (přepočtené úvazky) a mzdové náklady na ně činily 106,5 mil. Kč. Průměrný měsíční příspěvek rodičů na 1 žáka v měsíci září 2013 byl ve školní družině 73 Kč a ve školním klubu 93 Kč.

2.9.4 Školní stravování

V Kraji Vysočina bylo v roce 2013 celkem 468 právníky osob, při kterých bylo zřízeno 538 zařízení školního stravování. Dle statistiky MŠMT bylo ve školním roce 2013/2014 368 školních jídelen, 3 jídelny - vývařovny a 165 školních jídelen - výdejen. Stravování náhradním způsobem (tzn. v restauračním či závodním provozu mimo jídelen zařazených do rejstříku škol a školských zařízení) zabezpečovalo 1 zařízení obecní a 1 krajské.

V zařízeních školního stravování se stravovalo celkem 68 835 dětí, žáků a studentů, 10 096 pracovníků škol a školských zařízení. Stravovací zařízení byla rovněž využita pro komerční účely, a to pro 11 143 cizích strávníků.

Ve školních stravovacích zařízeních se stravovalo 18 025 dětí MŠ, 36 166 žáků ZŠ (včetně žáků z přípravného stupně, přípravných tříd a příslušné věkové skupiny žáků víceletých gymnázií), 14 247 žáků středních škol, 393 studentů vyšších odborných škol a 4 děti výchovných ústavů.

V celodenním stravování převažují žáci středních škol (v celkovém počtu 2 483).

Z celkového počtu žáků a studentů zapsaných do škol bylo ke stravování přihlášeno 84,1 %, z toho z mateřských škol 99,96 % dětí, ze základních a speciálních škol plus nižších ročníků víceletých gymnázií 83,3 % žáků a 72,9 % žáků středních škol (bez vyšších odborných škol); 71,6 % studentů středních škol (s vyššími odbornými školami).

Celodenně byla strava poskytnuta celkem 2 737 žákům a studentům. Stravovací služby zabezpečovalo 1 715 fyzických osob, resp. 1 371,5 přepočtených úvazků.

Druh činnost	Fyzické osoby	Přepočet na plně zaměstnané
Vedoucí jídelny	357	211,2
Kuchaři	1 018	872,1
Pracovníci provozu	372	235,6
Technicko-hospodářští pracovníci	52	34,5
Jiní pracovníci	32	18,2
Celkem	1 715	1 371,5

Zdroj dat: statistické výkazy MŠMT Z 17-01

Průměrné celkové náklady na 1 oběd za září 2013 (tj. cenová kalkulace na potraviny, ostatní věcné náklady, mzdové náklady a zisk za školní jídelny jednotlivých typů zařízení) jsou uvedeny v následující tabulce, kde u jednotlivých typů škol (MŠ, ZŠ a SŠ) jsou vypočtené průměrné hodnoty jednotlivých kalkulovaných položek a dále rozpětí, ve kterém se tyto položky pohybovaly. Položka „ostatní“ představuje provozní náklady, tj. energie, údržbu, materiál apod., které jsou vykalkulovány pro jednotlivá zařízení. Zisk zařízení nabývají pouze od cizích strávníků v rámci doplňkové činnosti. Příspěvek znamená průměrný příspěvek od dětí (žáků, studentů) na 1 oběd v daném období.

Položky „zaměstnanci“ a „cizí strávníci“ obsahují souhrnná data ze všech typů škol (MŠ, ZŠ a SŠ).

1 oběd	MŠ Kč/oběd			ZŠ Kč/oběd			SŠ Kč/oběd			Zaměstnanci Kč/oběd			Cizí strávníci Kč/oběd		
	prům	min	max	prům	min	max	prům	min	max	Prům	min	max	prům	min	max
Potaviny	18,0	12,5	31,0	21,6	15,7	29,0	26,2	22,1	31,0	25,6	21,5	34,2	25,4	21,2	36,3
Ostatní	8,9	2,8	19,0	9,8	3,4	30,5	11,9	3,8	20,9	11,0	3,6	28,3	15,5	5,2	29,7
Mzdy	22,6	11,1	58,0	22,6	10,0	53,0	18,9	10,0	36,7	19,7	10,3	36,0	17,7	7,5	33,0
Zisk	x	x	x	x	x	x	x	x	x	x	x	x	2,5	0,5	12,8
Příspěvek	17,7	14,0	27,3	20,9	17,5	27,8	26,7	22,4	31,0	23,2	6,7	45,3	42,7	29,0	69,7

Zdroj dat: dotazníkové šetření ředitelů škol

Z 71 středních škol 24 odpovědělo, že připravují obědy na výběr a tři jídelny poskytují možnost dietního stravování a zabezpečují bezlepkovou a diabetickou dietu. Z odpovědí základních škol vyplynulo, že 42 jídelen poskytuje možnost výběru jídla, 1 nabízí alternativní stravu a 16 vaří podle dietního režimu (16 bezlepkového, 5 diabetického).

Školní jídelny a náhradní stravování uspokojily územně i počtem jídel poptávku žáků i zaměstnanců škol.

2.9.5 Podpůrná infrastruktura

Podpůrná infrastruktura zabezpečuje koordinaci a organizační zajištění dalšího vzdělávání pedagogických pracovníků, konzultační, metodické a informační činnosti, šíření rozvojových a inovačních programů ministerstva, šíření zkušeností škol a jejich vzájemné spolupráce. Na Vysočině plnila v roce 2013 tyto úkoly krajská příspěvková organizace Vysočina Education, která vznikla 13. 5. 2008. Od 1. 1. 2009 s ní bylo sloučeno Pedagogické centrum Vysočina do té doby existující při Střední škole stavební Jihlava. Činnost je nyní zajišťována 11 pracovníky, sídlo je v Jihlavě a pobočka v každém bývalém okresním městě.

Hlavním účelem Vysočina Education je zabezpečit na území kraje metodickou podporu rozvoji a inovacím vzdělávání ve školách a školských zařízeních bez rozdílu zřizovatele, včetně růstu pedagogických a odborných kompetencí učitelů a manažerských dovedností řídicích pracovníků. Jednou z dílčích činností je realizace projektů. Předpokládá se možnost vzájemné koordinace s detašovaným pracovištěm NIDV (Národní institut pro další vzdělávání).

Vysočina Education se ve své hlavní činnosti orientuje především na:

- Vytvoření sítě metodiků /platforma DVPP/ v jednotlivých okresech Kraje Vysočina. Jako metodici jsou oslovováni učitelé, kteří jsou ve své aprobaci uznávanými odborníky.

- Poskytování aktuálních informací a nejlepších zkušeností z praxe učitelům MŠ, ZŠ, SŠ, zvláště v období plánovaných zásadních změn – zavádění rámcových vzdělávacích programů, evaluačních programů, logistické a organizační zajištění společné části maturitní zkoušky a s ní související další vzdělávání pedagogických pracovníků, volba profesního zaměření a vzdělávací dráhy.
- Podporu projektové činnosti ve školách, organizace a technické zabezpečení celokrajských aktivit.
- Přípravu a realizaci vzdělávacích akcí pedagogů na základě důkladného zjištění potřeb škol a pedagogů.
- Hodnocení výstupu vzdělávání, evaluace a autoevaluace vzdělávacího procesu ve školách.
- Přenos školských informací – elektronické prostředí pro přenos informací mezi školami a také mezi školou a veřejností, tematické konference, workshopy.
- Poradenství v oblasti autonomního rozvoje škol.

II. EKONOMICKÁ ČÁST VÝROČNÍ ZPRÁVY

1 Přehled celkových údajů

V souladu s právními předpisy se v této části uvádí ekonomické informace za roky 2013, 2012 a 2011. Členění dle jednotlivých druhů škol je uvedeno v části I vždy v příslušné kapitole. Jednotkové výdaje na dítě, žáka, studenta, třídu jsou za rok 2013 uvedeny v tabulce na str. 11.

ROK 2013

- Na školy a školská zařízení zřizovaná krajem činily náklady hrazené prostřednictvím krajských normativů 1 230 425 tis. Kč, z toho mzdové náklady 896 698 tis. Kč. Provozní náklady činily 368 648 tis. Kč, investiční výdaje 268 357 tis. Kč (provozní a investiční výdaje byly hrazeny z rozpočtu kraje).
- Celkové neinvestiční náklady na rozvojové programy činily 50 029 tis. Kč, z toho z prostředků kraje 3 146 tis. Kč, MŠMT 44 444 tis. Kč a MPSV 2 439 tis. Kč.
- Celkové investiční náklady na rozvojové programy činily 552 tis. Kč, z toho z rozpočtu kraje 552 tis. Kč, MŠMT 0 tis. Kč.
- Neinvestiční výdaje škol a školských zařízení zřizovaných obcemi nebo svazky obcí hrazené prostřednictvím krajských normativů činily 2 699 738 tis. Kč, z toho mzdové výdaje 1 961 038 tis. Kč.
- Celkové neinvestiční náklady na rozvojové programy činily 5 341 tis. Kč, z toho z prostředků kraje 813 tis. Kč, MŠMT 4 528 tis. Kč.
- Celkové investiční náklady na rozvojové programy činily 463 tis. Kč, z toho z prostředků kraje 463 tis. Kč, MŠMT 0 tis. Kč.
- Celková výše finančních prostředků poskytovaných ze státního rozpočtu na činnost soukromých škol a školských zařízení činila 142 148 tis. Kč. Celkové neinvestiční náklady na rozvojové programy činily 136 tis. Kč, z toho z prostředků kraje 122 tis. Kč, MŠMT 14 tis. Kč.

ROK 2012

- Na školy a školská zařízení zřizovaná krajem činily náklady hrazené prostřednictvím krajských normativů 1 270 585 tis. Kč, z toho mzdové náklady 933 803 tis. Kč. Provozní náklady činily 361 508 tis. Kč, investiční výdaje 189 884 tis. Kč (provozní a investiční výdaje byly hrazeny z rozpočtu kraje).
- Celkové neinvestiční náklady na rozvojové programy činily 65 919 tis. Kč, z toho z prostředků kraje 3 253 tis. Kč, MŠMT 61 283 tis. Kč, MF 455 tis. Kč a MPSV 928 tis. Kč.
- Celkové investiční náklady na rozvojové programy činily 121 tis. Kč, z toho z rozpočtu kraje 121 tis. Kč, MŠMT 0 tis. Kč.
- Neinvestiční výdaje škol a školských zařízení zřizovaných obcemi nebo svazky obcí hrazené prostřednictvím krajských normativů činily 2 621 614 tis. Kč, z toho mzdové výdaje 1 923 859 tis. Kč.
- Celkové neinvestiční náklady na rozvojové programy činily 5 030 tis. Kč, z toho z prostředků kraje 878 tis. Kč, MŠMT 4 152 tis. Kč.
- Celkové investiční náklady na rozvojové programy činily 412 tis. Kč, z toho z prostředků kraje 412 tis. Kč, MŠMT 0 tis. Kč.
- Celková výše finančních prostředků poskytovaných ze státního rozpočtu na činnost soukromých škol a školských zařízení činila 146 194 tis. Kč. Celkové neinvestiční náklady na rozvojové programy činily 206 tis. Kč, z toho z prostředků kraje 138 tis. Kč, MŠMT 68 tis. Kč.

ROK 2011

- Na školy a školská zařízení zřizovaná krajem činily náklady hrazené prostřednictvím krajských normativů 1 272 543 tis. Kč, z toho mzdové náklady 931 363 tis. Kč. Provozní náklady činily 381 229 tis. Kč, investiční výdaje 123 790 tis. Kč (provozní a investiční výdaje byly hrazeny z rozpočtu kraje).

- Celkové neinvestiční náklady na rozvojové programy činily 71 955 tis. Kč, z toho z prostředků kraje 4 584 tis. Kč a MŠMT 67 371 tis. Kč.
- Celkové investiční náklady na rozvojové programy činily 4 429 tis. Kč, z toho z rozpočtu kraje 4 429 tis. Kč, MŠMT 0 tis. Kč.
- Neinvestiční výdaje škol a školských zařízení zřizovaných obcemi nebo svazky obcí hrazené prostřednictvím krajských normativů činily 2 450 867 tis. Kč, z toho mzdové výdaje 1 790 533 tis. Kč.
- Celkové neinvestiční náklady na rozvojové programy činily 109 819 tis. Kč, z toho z prostředků kraje 893 tis. Kč, MŠMT 108 926 tis. Kč.
- Celkové investiční náklady na rozvojové programy činily 264 tis. Kč, z toho z prostředků kraje 264 tis. Kč, MŠMT 0 tis. Kč.
- Celková výše finančních prostředků poskytovaných ze státního rozpočtu na činnost soukromých škol a školských zařízení činila 151 260 tis. Kč. Celkové neinvestiční náklady na rozvojové programy činily 99 tis. Kč, z toho z prostředků kraje 15 tis. Kč, MŠMT 84 tis. Kč.

III. HODNOCENÍ NAPLŇOVÁNÍ DLOUHODOBÉHO ZÁMĚRU VZDĚLÁNÍ A ROZVOJE VZDĚLÁVACÍ SOUSTAVY, JEHO CÍLŮ A PRIORIT V UPLYNULÉM OBDOBÍ

1. Přehled koncepčních dokumentů

Na konci března roku 2012 byl Zastupitelstvem Kraje Vysočina schválen Dlouhodobý záměr vzdělávání a rozvoje vzdělávací soustavy Kraje Vysočina (dále jen „DZ KV“).

DZ KV je koncepčním dokumentem, který stanovuje prioritní cíle a úkoly pro jednotlivé vzdělávací oblasti pro následující čtyřleté období. Dlouhodobý záměr sleduje výsledky naplňování úkolů od roku 2006, stanovuje východiska a trendy dalšího postupu, k jednotlivým úkolům řadí konkrétní opatření a ukazatele ke sledování dosaženého stavu.

Součástí je i sociální a ekonomická charakteristika Kraje Vysočina a obsáhlejší podkladová studie. V příloze jsou dále uvedeny výsledky projednávání DZKV se zástupci škol, školských zařízení a regionálními partnery.

Základním rozvojovým dokumentem kraje je Program rozvoje kraje schválený krajským zastupitelstvem. Oblast vzdělávání, resp. lidských zdrojů je v ní obsažena jako první prioritní osa Podnikání, zaměstnanost, vzdělávání, výzkum, inovace. Na oblast vzdělávání jsou zaměřena 3 opatření: 1.4 Rozvoj terciárního vzdělávání a vytváření regionálních struktur celoživotního vzdělávání a učení, Opatření 1.5. Rozvoj systému regionálního vzdělávání, implementace vhodných vzdělávacích programů škol a jejich koordinace s potřebami trhu práce a Opatření 1.6. Zvýšení adaptability zaměstnanců a zaměstnavatelů na technologické změny. Ve druhé prioritní ose je opatření zaměřené na volnočasové aktivity 2.6 Rozvoj aktivit volného času s důrazem na dlouhodobé a pravidelné aktivity. Oblast vzdělávání zasahuje i do dalších opatření, jako je např. rozvoj cestovního ruchu, environmentální výchova, rozvoj průmyslu a podnikání, informační technologie aj.

V roce 2013 se OŠMS podílel na přípravě strategického rámce kraje pro programovací období 2014 – 2020.

Dále vznikly dva koncepční materiály menšího rozsahu: Pravidla pro přijímací řízení do středních škol v roce 2012, která sjednocují postup při přijímání žáků do středních škol a uvádějí jej do souladu s koncepčními záměry pro změny v síti škol. Druhým, průběžně aktualizovaným dokumentem je Metodika rozpisu rozpočtu přímých výdajů na školství (na rok 2012), která popsala způsob rozpisu prostředků poskytovaných ze státního rozpočtu na přímé výdaje ve vzdělávání pro školy a školská zařízení zřizovaná krajem a obcemi.

Z důvodu nastupujícího poklesu počtu žáků do středních škol byl v průběhu roku 2010 zpracován dokument Studie dopadů demografického vývoje do středních škol zřizovaných krajem Vysočina a v roce 2012 po projednání v zastupitelstvu kraje dokument k diskusi. Návrh opatření k řešení dopadů demografického vývoje do středních škol zřizovaných krajem. V roce 2013 na tyto dokumenty navázal koncept řešení dopadů demografického vývoje do sítě středních škol, který obsahoval konkrétní návrhy změn.

2. Naplňování rozvojových záměrů

2.1 VÝVOJ VZDĚLÁVACÍ NABÍDKY

Podíl patnáctiletých žáků v maturitních oborech středních škol (1. ročníky středních škol a odpovídající ročníky víceletých gymnázií) se mírně navýšil o 0,6 % (66,1%) a po započítání nástaveb lze odhadnout, že po ukončení studia (za 4 roky) může podíl maturantů v ročníku dosáhnout 72,8%.

Vzhledem k demografickému poklesu je počet nových oborů omezený a nedochází k nárůstu kapacit studijních oborů. V rámci nové nabídky středního vzdělání s výučním listem (obor H) byl na základě požadavku logistických a dopravních center otevřen obor Operátor skladování (Ledeč nad Sázavou) a pro oblast sociálních služeb obor Ošetřovatel (Nové Město na Moravě a Moravské Budějovice). Na Střední průmyslové škole Třebíč dokončili čtyřletý studijní cyklus první absolventi zaměření Energetika (obor Elektrotechnika).

V roce 2013 byl zahájen společný projekt 2 středních škol (Střední škola průmyslová, technická a automobilní Jihlava a Střední průmyslová škola Třebíč) a 4 firem (Automotive Lighting s. r. o., Swoboda CZ, s. r. o., Fränkische CZ, s. r. o. a Mann + Hummell), jehož cílem je posílit znalosti absolventů v oblasti zpracování plastů (nové oborové zaměření Seřizovač strojů pro zpracování plastů na bázi oboru Mechanik seřizovač).

Od školního roku 2010/11 mohli žáci prvních ročníků 18 vytipovaných učebních oborů poprvé žádat o krajská motivační stipendia, jejichž cílem je nejen posílit zájem absolventů základních škol o studium řemesel, ale také motivovat učně k pečlivější přípravě na budoucí povolání. Ve školním roce 2012/13 žádost podalo 1145 žáků a podmínky splnilo 568 žáků za I. pololetí a za II. pololetí 558 žáků.

Kraj vydal stanovisko k akreditaci oboru VOŠ zaměřeného na vychovatelství –předškolní vzdělávání. V jednom případě nebylo doporučeno zařazení maturitního oboru soukromé školy (předškolní a mimoškolní vzdělávání) z důvodu překryvu s již existující dostatečnou nabídkou na území kraje a v jednom případě nebyl udělen souhlas k otevření učebního oboru (operátor skladování) z důvodu duplicity nabídky v blízké střední škole (nesplnění pravidel stanovených v dlouhodobém záměru vzdělávání Kraje Vysočina).

2.2 ZVYŠOVÁNÍ KVALITY VZDĚLÁVÁNÍ

Po transformaci systému pedagogických center MŠMT kraj zřídil Pedagogické centrum

Vysočina (součást ISŠ stavební Jihlava). V roce 2008 bylo rozhodnuto o jeho osamostatnění a transformaci do samostatné organizace Vysočina Education. Kraj zřídil tuto organizaci jako jeden z nepřímých nástrojů rozvoje škol a naplňování koncepčních záměrů na území kraje. V roce 2013 pokračovala systematická činnost například v oblastech vytváření sítě metodiků, připravilo programy dalšího vzdělávání učitelů a úspěšně připravilo projekty pro OPVK. Projekty jsou zaměřené na zvýšení kompetencí učitelů v oblastech aplikace anglického jazyka – CLIL a internetové bezpečnosti, dále na vzdělávání pedagogů malotřídních škol a vzdělávání managementu středních škol (implementace CAF ve středních školách), byl dokončen projekt na podporu technických oborů (propagační videa, spolupráce středních škol, základních škol a firem při motivaci žáků k volbě technických oborů). V průběhu roku probíhaly projekty mezinárodní spolupráce zaměřené na výměnu zkušeností v oblastech spolupráce škola a firem, řízení škol a kariérového poradenství.

Pokračovaly mezinárodní projekty IBKSP, který pokračuje v podpoře rozvoje jazykových kompetencí dětí v mateřských školách na obou stranách česko-rakouského pomezí, a EDUREGION, zaměřené na poznávání hospodářského prostoru na obou stranách hranice. V roce 2013 byl ukončen projekt Odborné filmy jako prostředek jazykové výuky na podporu odborného jazyka v odborně zaměřených středních školách realizovaný Střední školou obchodu a služeb za podpory kraje a dalších 11 středních škol. Střední škola obchodu a služeb Jihlava rovněž ukončila česko-rakouský projekt zaměřený na využívání regionálních potravin ve veřejných a privátních stravovacích zařízeních.

Od roku 2005 se kraj zapojil do projektů zaměřených na monitorování výsledků vzdělávání na národní úrovni. V roce 2013 pokračovalo testování pro 5. a 9. ročník základních škol – projekt NIQUES realizovaný ČŠI. V roce 2013 již třetím rokem probíhaly maturity podle nových předpisů. V roce 2013 proběhlo první systémové testování „životních“ kompetencí žáků učebních oborů. Do testování se zapojilo 19 středních škol a cca 1500 žáků. Střední školy využily nabídky produktu KLIKA. Vedle toho využívají některé školy nabídky a evaluační produkty jiných organizací (Scio, Kalibro, MEC, DAP, Matt a Hurry).

Pro přijímací řízení v roce 2013 doporučil OŠMS školám zřizovaným krajem, aby jedním z kritérií pro přijetí do maturitních oborů skupin K a M (obory gymnázií a středních odborných škol) byly výsledky přijímací zkoušky. V roce 2013 byly společně s víceletými gymnázii zahájeny práce na standardizované přijímací zkoušce do prim.

V roce 2013 pokračovala realizace globálních grantů kraje v rámci OPVK zaměřená na podporu rozvoje počátečního vzdělávání. Jedná se o 3 globální granty soustředující se na zkvalitňování vzdělávání ve školách (základních a středních), podporu vzdělávání dětí

a žáků se speciálními vzdělávacími potřebami a vzdělávání pracovníků škol a školských zařízení.

V roce 2013 byl realizován projekt systémové modernizace oborů stavebně zaměřených středních škol (stroje pro truhlářské a tesařské obory), pokračovala realizace projektu „Od myšlenky k výrobku“ (57 mil. Kč) a byly připraveny dva nové projekty Od myšlenky k výrobku 2 (modernizace vybavení center technického vzdělávání) a Badatelská centra pro přírodní vědy (badatelské učebny s přístrojovým vybavením v 5 největších gymnáziích). Byl zahájen projekt Přírodní a technické obory – výzva pro budoucnost (105 mil. Kč) zaměřený na pořízení vybavení a podporu spolupráce základních a středních škol. Do tohoto krajského projektu se zapojilo 26 partnerských středních škol. V Jihlavě – Heleníně byla dokončena rekonstrukce areálu pro praktickou výuku stavebních oborů Střední školy stavební Jihlava, ve Školním statku Humpolec byla dokončena výstavba ustájení krav.

Na jaře 2013 proběhl kulatý stůl se zástupci firem. Konkrétním výstupem je např. příprava nového oborového zaměření pro zpracování plastů ve firmách. Pokračoval program kraje na podporu pořizování a zapůjčování učebních a kompenzačních pomůcek pro vzdělávání individuálně integrovaných žáků (500 tis Kč) a pokračovala finanční podpora obcím, které ve svých školách zajišťují vzdělávání žáků se speciálními vzdělávacími potřebami (15 tis. Kč na žáka s těžší formou handicapu, 1 tis. Kč na žáka s lehkými formami). Celkem bylo obcím poskytnuto 3,2 mil. Kč.

V roce 2013 kraj opět podpořil soutěžní přehlídku Enersol. Do krajského kola postoupilo 14 projektů z 28 zaslaných prací studentů 12 SŠ. V celostátním kole v Chebu družstvo z Vysočiny obhájilo prvenství z roku 2012 a 2011, přičemž jsme získali 2. a 5. místo v kategorii Enersol a praxe, 2. místo v kategorii Enersol a inovace a 1. místo v kategorii Enersol a popularizace. První místo získali i dva reprezentanti, kteří psali odborný test. V mezinárodním kole v Táboře nás reprezentovala Michaela Svobodová ze SŠOS Jihlava (členka repr. družstva ČR) a obsadila zde 1. místo mezi soutěžícími ze 6 zemí (Slovenska, Rakouska, Polska, Německa, Slovinska a Česka).

Za účelem podpory zájmových aktivit byly v roce 2013 vyhlášeny dva grantové programy z Fondu Vysočiny. Jednalo se o grantové programy Jednorázové akce 2013 a Sportoviště 2013. Podpořené projekty byly realizovány celkovým objemem téměř 5 mil. Kč. V roce 2013 pokračovala podpora mládežnického sportu ve sportovních oddílech jak na základní úrovni prostřednictvím Všesportovního kolegia Kraje Vysočina (z rozpočtu kraje 4 mil. Kč), tak na výkonnostní úrovni prostřednictvím Krajských center talentované mládeže. I v roce 2013 pokračoval program kraje na podporu pořizování a opravy učebních pomůcek ZUŠ (bylo rozděleno 500 tis. Kč). I v roce 2013 poskytl kraj v rámci systémové podpory prostředky obcím na podporu provozních výdajů pro zájmovou činnost dětí v celkové výši přes 3 mil. Kč.

V roce 2013 pokračovala podpora mezinárodních projektů škol a NNO (Comenius, Leonardo da Vinci, Mládež v akci).

2.3 ZVYŠOVÁNÍ EFEKTIVITY VZDĚLÁVÁNÍ

Úpravy sítě středních škol a souvisejících školských zařízení

V průběhu roku 2013 byly na základě koncepčních dokumentů schváleny změny v síti středních škol. Bylo rozhodnuto o sloučení celkem 18 středních škol do 8 nových subjektů od 1. 7. 2014. Dále bylo rozhodnuto o připojení domova mládeže ke střední škole (Jihlava) a s městem Pacov dohodnuto převzetí gymnázia.

Úpravy sítě základních a mateřských škol a souvisejících školských zařízení

V průběhu roku 2012 nezanikl žádný právní subjekt vykonávající činnost MŠ, nově vznikly 3 nové právní subjekty MŠ (1 obecní a 2 soukromé). Základní školy zůstaly beze změny. S městem Ledec nad Sázavou byly připraveny podmínky pro převzetí činnosti krajské základní školy pro žáky se speciálními vzdělávacími potřebami (od 1. 1. 2014).

2.4 ROZVOJ PARTNERSTVÍ

Rada pro rozvoj lidských zdrojů Kraje Vysočina

RRLZ zasedala v roce 2013 jednou, zabývala se koncepcí středních škol v souvislosti demografickým vývojem.

Rada dětí a mládeže Kraje Vysočina

Cílem činnosti Rady dětí a mládeže Kraje Vysočina (RDMKV) je poskytovat maximum informací pro všechny nestátní neziskové organizace (NNO) v kraji, které o ně projeví zájem, dále organizace a realizace soutěží pro děti, vydávání zpravodaje atd. V roce 2013 proběhlo několik setkání členů a přidružených členů RDMKV, na kterých se jednalo o problematice práce s dětmi a mládeží, finančního zajištění akcí a provozu apod.

V roce 2013 RDMKV na stránkách www.tabory-vysocina.cz opět provozovala katalog letních táborů s popisem více jak 200 letních táborů, v listopadu pořádala Celostátní velkou výměnu zkušeností. Mezi nejvýznamnější aktivity roku 2013 patřily mediální kampaně Letní tábory a Volný čas není nuda. V rámci této kampaně se uskutečnilo pět jednodenních akcí v okresech Kraje Vysočina. Smyslem těchto akcí byla propagace a zviditelnění volnočasových neziskových organizací přímo v místě jejich působení. Činnost jednotlivých organizací si mohli zájemci vyzkoušet na vlastní kůži. V rámci své činnosti dále RDMKV poskytovala konzultace a odbornou pomoc při tvorbě stanov nově vznikajících NNO pracujících s mládeží v Kraji Vysočina, zveřejňovala a upozorňovala na možnosti financování činnosti členů (granty MŠMT, Fond Vysočiny) a možnosti vzdělávání. Zaměřila se také na podporu a spolupráci s parlamenty dětí a mládeže na Vysočině.

Činnost RDMKV byla prostřednictvím Kraje Vysočina podpořena částkou 200 tis. Kč.

Střední školy, obory a počty žáků ve školním roce 2012/13

(příloha č. 1)

Zkratky: sos - střední odborná škola (včetně gymnázií), sou - střední odborné učiliště, nást.st. - nástavbové obory, Střední - učební obory speciální, VOŠ - vyšší odborná škola

Název školy	Sídlo	Ulice	Škola kapacita	Kód oboru	Název oboru	Obor kapacita	Délka studia	Druh studia	Forma studia	1. roč.	2. roč.	3. roč.	4. roč.	5. roč.	6. roč.	7. roč.	8. roč.	Celkem	Absolventi	Nově přijatí do 1. r.			
Gymnázium Bystřice nad Pernštejnem	Bystřice nad Pernštejnem	Nádražní 760	360	7941K41	Gymnázium	120	4	sos	Denní		1							1					
				7941K801	G-všeobecné,8leté	240	8	sos	Denní	20	29	30	19					23		98	16	20	
				7941K81	Gymnázium	240	8	sos	Denní	29	26	28	30	19	27	24				183	24	29	
				SUMD	Celkem v denní formě vzdělávání - počet studií		8	sos	Denní		1		58	19	27	24				307	40	49	
Vyšší odborná škola a Střední odborná škola zemědělsko-technická Bystřice nad Pernštejnem	Bystřice nad Pernštejnem	Dr. Veselého 343	300	2351E01	Strojírenské práce	42	3	sou	Denní	1	5	8						14	1	1			
				2351H01	Strojní mechanik	100	3	sou	Denní	5	8	3							16		3		
				2368H01	Mechanik opravář.mot.voz.	90	3	sou	Denní	5	7	10								22	11	3	
				4141M01	Agropodnikání	160	4	sos	Denní	6	15	5	10								36	11	5
				4151H01	Zemědělec-farmář	72	4	sos	Denní	1											1		1
				4155H01	Opravář zeměděl.strojů	60	3	sou	Denní	10	11	11									10		4
				6542M02	Cestovní ruch	120	4	sos	Denní	7	9	23	19								58	16	7
				6551E01	Strav.a ubyt.sloužby	42	4	sos	Denní	1		1									2	1	1
				SUMD	Celkem v denní formě vzdělávání - počet studií		3	sou	Denní	5	5	3									13	2	5
				4131N02	Agroturistika	200	3	VOS	Denní	43										81	14	29	
Odborné učiliště a Praktická škola, Černovice, Mariánské náměstí 72	Černovice	Mariánské náměstí 72	160	SUMD	Celkem v denní formě vzdělávání - počet studií					43			10	21				14	29				
				2351E01	Strojírenské práce	28	3	sou	Denní	3									3		3		
				2951E01	Potravinářská výroba	42	3	sou	Denní	2										2		2	
				3356E001	Truhlářské práce	42	3	sou	Denní	4	3	2								9	7	3	

Název školy	Sídlo	Ulice	Škola kapacita	Kód oboru	Název oboru	Obor kapacita	Délka studia	Druh studia	Forma studia	1. roč.	2. roč.	3. roč.	4. roč.	5. roč.	6. roč.	7. roč.	8. roč.	Celkem	Absolventi	Nově přijatí do 1. r.				
Česká zemědělská akademie v Humpolci, střední škola	Humpolec	Školní 764	750	7862C02	Praktická škola dvouletá	6	2	Sřední	Denní	1								1	1					
				SUMD	Celkem v denní formě vzdělávání - počet studií							4									4			
				OPAK	z toho žáci opakující								9								9		3	8
				2355H02	Karosář	90	3	sou	Denní	1											1			
				2368H01	Mechanik opravář.mot.voz.	225	3	sou	Denní	32	16	13	4								4	5		
				2646L505	Autoelektronika	45	2	nást.st.	Denní													61	15	31
				2657H01	Autoelektrikář	105	3	sou	Denní					10	8							18	7	
				3652H01	Instalatér	36	3	sou	Denní	9	5	10										24	3	
				3664H01	Tesař	36	3	sou	Denní	5	8	8										21	7	
				3667H01	Zedník	60	3	sou	Denní	5	7	9										21	5	
				3941L51	Autotronik	45	2	nást.st.	Denní	20	14											34		20
				4141M01	Agropodnikáni	460	4	sos	Denní	25	25	32	35									117	21	25
				4143M002	Chovatelství	240	4	sos	Denní							29						29	25	
				4143M02	Chovatelství	240	4	sos	Denní	22	17	24										63		22
				4145M01	Mechanizace a služby	120	4	sos	Denní	8		10	11									29		8
				4153H02	Jezdec a chovatel koní	90	3	sou	Denní	15	13	12										40	15	14
4155H01	Opravář zeměděl.strojů	180	3	sou	Denní	25	28	27										80	20	23				
7842M006	Přírodovědné lyceum	120	4	sos	Denní														8					
SUMD	Celkem v denní formě vzdělávání - počet studií					166				143	157	75						541	143	160				
Gymnázium dr. A. Hrdličky, Humpolec, Komenského 147	Humpolec	Komenského 147	370	OPAK	z toho žáci opakující				Denní	6	1	2	7						16					
				6441L524	Podnikání	100	3	nást.st.	Dálkové															
				7941K41	Gymnázium	135	4	sos	Denní	27	32	23	30								112	30	27	
				7941K81	Gymnázium	245	8	sos	Denní	25	32	23	22	27	26	25	31				211	24	25	
				SUMD	Celkem v denní formě vzdělávání - počet studií					52	64	46	52	27	26	25	31				323	54	52	
				1820M01	Informační technologie	80	4	sos	Denní	24	13	14	19									70	11	24
				6441L51	Podnikání	60	2	nást.st.	Denní	13	23											36	11	13
						16	2	nást.st.	Distanční	15	5											20	1	13
				6551H01	Kuchař-číšník	60	3	sou	Denní	10	20	11										41	15	10
				6641L01	Obchodník	160	4	sos	Denní	12	11	11	20									54	23	12
6651H01	Prodavač	60	4	sos	Distanční	4	3	4	5	4								16	3	4				
SUMD	Celkem v denní formě vzdělávání - počet studií					165	3	sou	Denní	6	12	8						26	16	5				
Střední škola informatiky a cestovního ruchu SČMSD Humpolec, s.r.o.	Humpolec	Hradská 276	450	OPAK	z toho žáci opakující				Denní	65	79	44	39						227	76	64			
				SUMD	Celkem v denní formě vzdělávání - počet studií							1	3	2						6				
				OPAK	z toho žáci opakující								19	8	4	5					36	4	17	
Gymnázium Chotěboř	Chotěboř	Jiráskova 637	420	7941K41	Gymnázium	132	4	sos	Denní	29	34	33	28						124	33	29			
				7941K81	Gymnázium	252	8	sos	Denní	34	28	33	30	29	28	28	25			235	26	34		

Název školy	Sídlo	Ulice	Škola kapacita	Kód oboru	Název oboru	Obor kapacita	Délka studia	Druh studia	Forma studia	1. roč.	2. roč.	3. roč.	4. roč.	5. roč.	6. roč.	7. roč.	8. roč.	Celkem	Absolventní	Nově přijatí do 1. r.				
Střední odborné učiliště technické, Chotěboř, Žižkova 1501	Chotěboř	Žižkova 1501	560	SUMD	Celkem v denní formě vzdělávání - počet studií				Denní	63	62	66	58	29	28	28	25	359	59	63				
				2344L001	Mechanik strojů a zařiz.	120	4	sos	Denní	8	8	19	9							9	14			
				2344L01	Mechanik strojů	120	4	sos	Denní	2	2										2		8	
				2351H01	Strojní mechanik	60	3	sou	Denní	5	9	10										24	8	5
				2356H01	Obráběč kovů	30	3	sou	Denní	4	5											9	5	
				2641L01	Mechanik elektrotechnik	80	4	sos	Denní	10	16	13										52		10
				2643L001	Mechanik elektronik	60	4	sos	Denní															13
				2651H01	Elektrikář	64	3	sou	Denní	16	15	9										40	13	16
				3341L006	Oper.dřevař.a nábyt.vyr.	54	4	sou	Denní					1								1		
				3341L01	Operátor dřev.,nábyt.vyr.	54	4	sos	Denní	5	11	10										17	9	
				3356E01	Truh.,čalounická výroba	24	3	sou	Denní	2	1											26		2
				3356H01	Truhlář	102	3	sou	Denní	24	15	26										65	22	20
								SUMD	Celkem v denní formě vzdělávání - počet studií				Denní	70	83	93	39					285	84	66
Vyšší odborná škola a Obchodní akademie Chotěboř	Chotěboř	Na Valech 690	220	OPAK	z toho žáci opakující				Denní	4	4	6							14					
				6341M02	Obchodní akademie	220	4	sos	Denní	27	25	29	26							107	50	26		
				SUMD	Celkem v denní formě vzdělávání - počet studií				Denní	27	25	29	26								107	50	26	
				OPAK	z toho žáci opakující				Denní	1	3										4			
				3908N01	Řízení bezpečnosti práce	100	3	VOŠ	Denní	14	14											15		
				3941N03	Facility management	160	3,5	VOŠ	Dálkové						11									
						90	3	VOŠ	Denní	48	8													27
						160	3,5	VOŠ	Dálkové	24														16
				6341N05	Řízení a zabezp.jakosti	90	3	VOŠ	Denní							14								
						160	3,5	VOŠ	Dálkové	31														13
				SUMD	Celkem v denní formě vzdělávání - počet studií				Denní	48			22	14								15	27	1
				SUMN	Celkem v ostatních formách - počet studií				VOŠ				Ostatní	55		16	11		11	111		13	31	
				Základní škola a Praktická škola Chotěboř	Chotěboř	Hradební 529	14	7862C01	Praktická škola jednoletá	14	1	Sifední	Denní	2									2	1
SUMD	Celkem v denní formě vzdělávání - počet studií								Denní	10										10		5		
									Denní	12											12	1	6	
OPAK	z toho žáci opakující								Denní	6											6			
1601M004	Ekol.a ochrana krajiny	80	4					sos	Denní														10	
FARMEKO - Vyšší odborná škola zdravotnická a Střední odborná škola, s.r.o.	Jihlava	Znojemská 76	100	1601M01	Ekologie a životní prost.	60	4	sos	Denní	11	6	5	11						33		11			
				5343M005	Laboratorní asistent	60	4	sos	Denní													15		
				5343M01	Laboratorní asistent	80	4	sos	Denní	18	16	14	18								66		18	

Název školy	Sídlo	Ulice	Škola kapacita	Kód oboru	Název oboru	Obor kapacita	Délka studia	Druh studia	Forma studia	1. roč.	2. roč.	3. roč.	4. roč.	5. roč.	6. roč.	7. roč.	8. roč.	Celkem	Absolventi	Nově přijatí do 1. r.			
			200	SUMD	Celkem v denní formě vzdělávání - počet studií				Denní	29	22	19	29					99	25	29			
				OPAK	z toho žáci opakující					Denní			1							1			
				5343N11	Dipl.farmaceut. asistent	200			3	VOŠ	Denní	9	6	6	12			33		14	7		
								3	VOŠ	Kombinovaná	38	38	38	59			140		36	36		12	
				SUMD	Celkem v denní formě vzdělávání - počet studií				VOŠ	9	6	6	12			33		14	7				
				SUMN	Celkem v ostatních formách - počet studií					VOŠ	Ostatní	38	38	59			140		36	36		12	
				7941K41	Gymnázium	340			4	sos	Denní	80	73	61	71					285	68	80	
				7941K61	Gymnázium	190			6	sos	Denní	31	31	33	25	26	29			175		31	
				7941K81	Gymnázium	275	8	sos	Denní	31	30	33	30	27	29	31	26		237	56	31		
				7942K41	Gymnázium se sport.přípr.	100			4	sos	Denní	14	13	18	18					63	23	14	
				SUMD	Celkem v denní formě vzdělávání - počet studií						Denní	156	147	145	144	53	58	31	26	760	147	156	
				OPAK	z toho žáci opakující						Denní		1								1		
Manažerská akademie - střední odborná škola, s.r.o.	Jihlava	Jiráskova 2	300	6341M01	Ekonomika a podnikání	200	4	sos	Denní		17	25	36					78	48				
				6843M01	Veřejnosprávní činnost	100	4	sos	Denní	25	18	19	18					80	27	25			
				SUMD	Celkem v denní formě vzdělávání - počet studií						Denní	25	35	44	54					158	75	25	
				OPAK	z toho žáci opakující						Denní		1		4					5			
Obchodní akademie a Jazyková škola s právem státní jazykové zkoušky Jihlava	Jihlava	nám. Svobody 1	420	6341M02	Obchodní akademie	380	4	sos	Denní	59	70	66	69					264	80	59			
				SUMD	Celkem v denní formě vzdělávání - počet studií						Denní	1							1		1		
				OPAK	z toho žáci opakující						Denní			1						1			
				SUMD	Celkem v denní formě vzdělávání - počet studií						Denní	60	70	67	69					266	80	60	
Soukromá vyšší odborná škola grafická a Střední umělecká škola grafická, s.r.o.	Jihlava	Křížová 18	300	OPAK	z toho žáci opakující				Denní				1						1				
				8241M05	Grafický design	300	4	sos	Denní	46	48	38	32					164	30	46			
				SUMD	Celkem v denní formě vzdělávání - počet studií						Denní	46	48	38	32					164	30	46	
				OPAK	z toho žáci opakující						Denní		1	2	1					4			
Soukromá vyšší odborná škola sociální, o.p.s.	Jihlava	Matky Boží 15	210	8243N03	Multimediální um.tvorba	60	3	VOŠ	Denní	20		10	8			50		5	13	1			
				SUMD	Celkem v denní formě vzdělávání - počet studií						Denní	20		10	8					1			
				SUMN	Celkem v ostatních formách - počet studií						VOŠ	Dálkové									1		
				7532N01	Sociální práce	126	3	VOŠ	Denní	41	34	35						114		44	37	2	
				SUMD	Celkem v denní formě vzdělávání - počet studií	110	3	VOŠ	Dálkové	38	29	25				95		19	36				
				OPAK	z toho žáci opakující						Denní	41		34	35			114		44	37	2	
				SUMD	Celkem v denní formě vzdělávání - počet studií						VOŠ	Ostatní									1		
				SUMN	Celkem v ostatních formách - počet studií						VOŠ	Ostatní	38	29	25			95		19	36		

Název školy	Sídlo	Ulice	Škola kapacita	Kód oboru	Název oboru	Obor kapacita	Délka studia	Druh studia	Forma studia	1. roč.	2. roč.	3. roč.	4. roč.	5. roč.	6. roč.	7. roč.	8. roč.	Celkem	Absolventi	Nově přijatí do 1. r.					
Soukromé gymnázium AD FONTES, o.p.s.	Jihlava	Fibichova 18	200	7941K801	G-všeobecné,8leté	200	8	sos	Denní								22	22	29						
				7941K81	Gymnázium	200	8	sos	Denní	14	14	19	22	20	16	19			110		14				
				SUMD	Celkem v denní formě vzdělávání - počet studií								14		19	22	20	16	19	22	132	29	14		
Střední odborná škola sociální u Matky Boží Jihlava	Jihlava	Fibichova 978	240	7541M01	Sociální činnost	240	4	sos	Denní			3							3						
												1								1					
														1							1				
													52	49	48							149		50	
																1						1			
																61						61	43		
																1						1	1		
																							2		
								SUMD	Celkem v denní formě vzdělávání - počet studií					53	50	51	63					217	46	51	
Střední průmyslová škola Jihlava	Jihlava	tř. Legionářů 3	720	OPAK	z toho žáci opakující						2	1	1						5						
				1820M01	Informační technologie	360	4	sos	Denní	1											1				
													76	68	58	54						256	57	76	
				2341M01	Strojrenství	180	4	sos	Denní	47	42	10	23									122	20	45	
				2641M01	Elektrotechnika	180	4	sos	Denní	32	17	18	30									97	21	32	
				7842M01	Technické lyceum	120	4	sos	Denní			11	23									34	26		
				SUMD	Celkem v denní formě vzdělávání - počet studií								156	127	97	130						510	124	154	
				OPAK	z toho žáci opakující								2	3	2	1						8			
				2355H02	Karosář	72	3	sou	Denní	7	9	10										26	8	7	
				2361H01	Autolakýrník	36	3	sou	Denní	7	6	8										21		7	
				2368H01	Mechanik opravář.mot.voz.	167	3	sou	Denní	56	48	51										155	33	55	
				2657H01	Autoelektrikář	62	3	sou	Denní	7		6										13		7	
				3941L01	Autotronik	126	4	sos	Denní	25	29	27	24									105	27	25	
				6441L51	Podnikání	60	2	nást.st.	Denní			22										22			
																							70	14	29
				SUMD	Celkem v denní formě vzdělávání - počet studií					102	114	102	24						342	68	101				
Střední škola obchodu a služeb Jihlava	Jihlava	Karoliny Světlé 2	580	OPAK	z toho žáci opakující						1								1						
				SUMN	Celkem v ostatních formách - počet studií							30	21	19							70	14	29		
				2362H01	Jemný mechanik	75	3	sou	Denní	8	7	7									22	7	8		
				2942M01	Analýza potravin	25	4	sos	Denní															10	
				3456L01	Fotograf	120	4	sos	Denní	20		14	10									44		20	
				4141M01	Agropodnikání	80	4	sos	Denní				11									11	11		
				6341M01	Ekonomika a podnikání	210	4	sos	Denní	31	27	19	39									116	21	29	
				6551H01	Kuchař-číšník	140	3	sou	Denní	45	49	30										124	26	45	
															1							1			
								6641L01	Obchodník	120	4	sos	Denní			10	8						18		
				6651H01	Proavač	150	3	sou	Denní			1							1						

Název školy	Sídlo	Ulice	Škola kapacita	Kód oboru	Název oboru	Obor kapacita	Délka studia	Druh studia	Forma studia	1. roč.	2. roč.	3. roč.	4. roč.	5. roč.	6. roč.	7. roč.	8. roč.	Celkem	Absolventi	Nově přijatí do 1. r.				
Základní škola speciální a Praktická škola Jihlava, příspěvková organizace	Jihlava	Břežinova 3659/31	180	SUMN	Celkem v ostatních formách - počet studií				Ostatní	14	7	21						42	17	14				
				6842N07	Bezpeč.v silniční dopravě	90	3	VOŠ	Denní	13						13					7			
				SUMD	Celkem v denní formě vzdělávání - počet studií					VOŠ	Kombinovaná	3						3				2		
				SUMN	Celkem v ostatních formách - počet studií					VOŠ	Denní	13						13				7		
				7862C001	Praktická škola jednoletá					VOŠ	Ostatní	3						3				2		
Střední uměleckoprůmyslová škola Jihlava - Helenín, Hálkova 42	Jihlava - Helenín	Hálkova 42	400	7862C01	Praktická škola jednoletá				Denní	1	1							2		1				
				SUMD	Celkem v denní formě vzdělávání - počet studií					Denní	5	1								6		5		
				7862C02	Praktická škola dvouletá	10	2	Sřední	Denní	2											20	8	16	
				SUMD	Celkem v denní formě vzdělávání - počet studií					Sřední	Denní	16	4									20	8	
				6341M01	Ekonomika a podnikání	120	4	sos	Denní	21	16	18	31									86	26	17
				8241M001	Užitá malba	70	4	sos	Denní														10	
				8241M008	Výstavnictví	80	4	sos	Denní														11	
				8241M01	Užitá malba	55	4	sos	Denní	10	11	15	9									45		10
				8241M03	Scénická a vyst.tvorba	100	4	sos	Denní	29	22	13	11									75		29
				8241M07	Modelářství a návrh.oděvů	70	4	sos	Denní					1								1		
				8241M14	Textilní výtvarnictví	90	4	sos	Denní	13	10	10	9									42	13	13
				SUMD	Celkem v denní formě vzdělávání - počet studií					Denní	15	17	11	18								61		15
				OPAK	z toho žáci opakující					Denní	88	77	67	78								310	60	84
Gymnázium, Střední odborná škola a Vyšší odborná škola Ledec nad Sázavou	Ledec nad Sázavou	Husovo náměstí 1	90	6341N12	Ekon. a manag.podniku	90	3	VOŠ	Denní	23			11	23					12	10				
				SUMD	Celkem v denní formě vzdělávání - počet studií					VOŠ	Denní	23						61			12	10		
				1820M01	Informační technologie	125	4	sos	Denní	8	12	18	15								53		8	
				2341M01	Strojrenství	120	4	sos	Denní	7												23	17	7
				2351H01	Strojní mechanik	45	3	sou	Denní	12	14	15										41	5	12
				6341M040	Informatika v ekonomice	125	4	sos	Denní														13	
				7941K41	Gymnázium	125	4	sos	Denní	6	6	12	11									35	23	6
				7941K81	Gymnázium	235	8	sos	Denní	31	22	32	18	22	20	19	24	20	19	24	198	23	31	
				SUMD	Celkem v denní formě vzdělávání - počet studií					Denní	64	54	88	49	22	20	19	22	20	19	24	340	81	64
				OPAK	z toho žáci opakující					Denní				2								2		

Název školy	Sídlo	Ulice	Škola kapacita	Kód oboru	Název oboru	Obor kapacita	Délka studia	Druh studia	Forma studia	1. roč.	2. roč.	3. roč.	4. roč.	5. roč.	6. roč.	7. roč.	8. roč.	Celkem	Absolventů	Nově přijatí do 1. r.				
Gymnázium a Střední odborná škola, Moravské Budějovice, Tyršova 365	Moravské Budějovice	Tyršova 365	390	2343L506	Provozní technika	90	3	nást.st.	Dálkové											3				
				6441L51	Podnikání	170	3	nást.st.	Dálkové	25		22									47		25	
				6441L524	Podnikání	170	3	nást.st.	Dálkové														21	
				SUMN	Celkem v ostatních formách - počet studií							Ostatní	25		22							47	24	25
				6843M01	Veřejnosprávní činnost	130	4	sos	Denní	15	17	29	22									83	21	15
				7541M003	Sociální péče-pečov.čin.	75	5	sos	Dálkové				5									5		
				7541M004	Sociální péče-soc.spr.čin.	130	4	sos	Denní															
				7541M004	Sociální péče-soc.spr.čin.	75	5	sos	Dálkové															
				7541M01	Sociální činnost	260	4	sos	Denní	14	15	18	21									68		13
				7941K41	Gymnázium	150	5	sos	Dálkové			13	11									24		
				7941K61	Gymnázium	160	4	sos	Denní	29	19	26	27									101	27	29
				7941K61	Gymnázium	180	4	sos	Denní			1										1		
				7941K61	G-všeobecné,6leté	180	6	sos	Denní							24						24		
				7941K61	Gymnázium	180	6	sos	Denní			20	19				26					65		
				7941K61	Gymnázium	180	6	sos	Denní								1					1		
				SUMD	Celkem v denní formě vzdělávání - počet studií z toho žáci opakující					58	73	93	70	27	24							345	78	57
				OPAK									Denní	1			2					3		
6843M001	Veřejnosprávní činnost	75	5	sos	Dálkové															1				
SUMN	Celkem v ostatních formách - počet studií								Ostatní	13			16						29	5				
2345L001	Mechanik seřizovač	120	4	sos	Denní															15				
2345L01	Mechanik seřizovač	120	4	sos	Denní	13	13	7										33		12				
2356H01	Obráběč kovů	60	3	sou	Denní	8	10	15										33		6				
2368H01	Mechanik opravář.mot.voz.	90	3	sou	Denní	16	12	16										44	15	16				
2641L52	Provozní elektrotechnika	60	2	nást.st.	Denní	13	8											21		12				
2651H02	Elektrikář-silnoprůd	75	3	sou	Denní	12		17										29	8	12				
3652H01	Instalátér	60	3	sou	Denní			11										11	8					
3941L002	Mechanik inst.,el.tech.z.	120	4	sos	Denní														3					
3941L02	Mechanik instal.,el.zařiz	120	4	sos	Denní	8		9										25		8				
4155H01	Opravař zeměděln.strojů	90	3	sou	Denní	8	49	30										87	22	6				
6441L51	Podnikání	60	2	nást.st.	Denní	17	9											26	3	16				
6551H01	Kuchař-číšník	90	3	nást.st.	Dálkové	37	10	34										47	5	37				
6641L01	Obchodník	100	4	sos	Denní	7	19	34										60	14	7				
6651H01	Prodavač	230	3	sou	Denní	13		14										23	8					
6651H01	Prodavač	230	3	sou	Denní	13		14										27		13				

Název školy	Sídlo	Ulice	Škola kapacita	Kód oboru	Název oboru	Obor kapacita	Délka studia	Druh studia	Forma studia	1. roč.	2. roč.	3. roč.	4. roč.	5. roč.	6. roč.	7. roč.	8. roč.	Celkem	Absolventní	Nové přijetí do 1. r.				
Základní škola a Praktická škola Moravské Budějovice, Dobrovského 11	Moravské Budějovice	Dobrovského 11	10	SUMD	Celkem v denní formě vzdělávání - počet studií				Denní	115	145	142	18					420	96	108				
				OPAK	z toho žáci opakující				Denní	7			1							8				
				SUMN	Celkem v ostatních formách - počet studií				Ostatní	37		10									47	5	37	
Gymnázium Vincence Makovského se sportovními třídami Nové Město na Moravě	Nové Město na Moravě	Leandra Čecha 152	444	7862C01	Praktická škola jednoletá	10	1	Sřední	Denní	2									2		2			
				SUMD	Celkem v denní formě vzdělávání - počet studií					1	Sřední	Denní	5									5	2	5
Gymnázium Vincence Makovského se sportovními třídami Nové Město na Moravě	Nové Město na Moravě	Leandra Čecha 152	444	7941K41	Gymnázium	200	4	sos	Denní	27	26	21	24					98	35	25				
				7941K413	G-tělesná výchova,4leté	75	4	sos	Denní												1			
				7941K81	Gymnázium	250	8	sos	Denní	28	25	27	24	26	23	24				204	26	28		
				7942K41	Gymnázium se sport.přípr.	60	4	sos	Denní	7	8	10	6								31	10	3	
				SUMD	Celkem v denní formě vzdělávání - počet studií					62	59	58	57	24	26	23	24				333	72	56	
				OPAK	z toho žáci opakující					6	1											7		
				3356H01	Truhlář	90	3	sou	Denní	11	8	16									35	14	11	
				3652H01	Instalátér	45	3	sou	Denní	12	7	17									36	9	12	
				3664H01	Tesař	45	3	sou	Denní	5	4	12									21		5	
				3667H01	Zedník	45	3	sou	Denní			6	14								20	13		
				3741M01	Provoz,ekonomika dopravy	120	4	sos	Denní	17	11	7	12								47	7	17	
				Střední odborná škola Nové Město na Moravě	Nové Město na Moravě	Bělisko 295	575	3752H01	Železničář	90	3	sou	Denní	7									7	7
4156H01	Lesní mechanizátor	60	3					sou	Denní	10	11	11								32	11	10		
4156H02	Opravář lesnických strojů	90	3					sou	Denní	25	16	20								61	13	25		
6341M01	Ekonomika a podnikání	240	4					sos	Denní	17	14	15	21							67	23	17		
6441L51	Podnikání	60	2					nást.st.	Denní	31	16										47	13	30	
		90	3					nást.st.	Dálkové	41	17	16									74	3	40	
SUMD	Celkem v denní formě vzdělávání - počet studií									135	93	112	33								373	110	134	
OPAK	z toho žáci opakující									1	5	2	1								9			
Soukromá střední škola pedagogiky a sociálních služeb, s.r.o.	Obrataň 148	Obrataň 148	500	3741L503	Dopravní provoz	90	3	nást.st.	Dálkové											2				
				6441L524	Podnikání	90	3	nást.st.	Dálkové												7			
				SUMN	Celkem v ostatních formách - počet studií					41	17	16								74	12	40		
				6341M01	Ekonomika a podnikání	100	4	sos	Dálkové				6								6			
				6441L51	Podnikání	50	2	nást.st.	Dálkové	21	21										42	10	21	
Soukromá střední škola pedagogiky a sociálních služeb, s.r.o.	Obrataň 148	Obrataň 148	500	7531M01	Předšk.,mimošk.pedagogika	300	4	sos	Dálkové	192	139							331	42	192				
								35	23	22									80	1	35			
				7541M01	Sociální činnost	100	4	sos	Dálkové				8							8				

Název školy	Sídlo	Ulice	Škola kapacita	Kód oboru	Název oboru	Obor kapacita	Délka studia	Druh studia	Forma studia	1. roč.	2. roč.	3. roč.	4. roč.	5. roč.	6. roč.	7. roč.	8. roč.	Celkem	Absolventi	Nově přijatí do 1. r.				
Gymnázium Pacov	Pacov	Hronova 1079	200	SUMN	Celkem v ostatních formách - počet studií				Ostatní	248	183	36						467	53	248				
				7941K61	Gymnázium	200			6	sos	Denní	30	23	27	26	26	20			152	28	30		
Gymnázium Pelhřimov	Pelhřimov	Jirsíkova 244	485	SUMD	Celkem v denní formě vzdělávání - počet studií				Denní	30	23	27	26	26	20			152	28	30				
				7941K41	Gymnázium	240			4	sos	Denní	45	57	55	38					195	55	45		
Obchodní akademie, Pelhřimov, Jirsíkova 875	Pelhřimov	Jirsíkova 875	360	7941K81	Gymnázium	245	8	sos	Denní	31	23	26	30	29	26	22	18	205	27	31				
				SUMD	Celkem v denní formě vzdělávání - počet studií						Denní	76	80	81	69	29	26	22	18	401	82	76		
Střední průmyslová škola a Střední odborné učiliště Pelhřimov	Pelhřimov	Friedova 1469	450	6341M02	Obchodní akademie	250	4	sos	Denní											1				
				7842M02	Ekonomické lyceum	240	4	sos	Denní	4	sos	Denní	32	29	40	37					138	52	32	
				SUMD	Celkem v denní formě vzdělávání - počet studií						4	sos	Denní	8	10	15	25					58	22	8
				OPAK	z toho žáci opakující							Denní	40	39	55	62						196	75	40
				1820M01	Informační technologie	120	4	sos	Denní	3	sou	Denní		2	1							3		
				2341M01	Strojrenství	120	4	sos	Denní	4	sos	Denní	22	17	24	27						90	20	21
				2345L004	Mech.seř.-mechatronik	120	4	sos	Denní	4	sos	Denní	15	13	5	7						40	10	15
				2345L01	Mechanik seřizovač	120	4	sos	Denní	4	sos	Denní											8	
				2345M01	Dopravní prostředky	120	4	sos	Denní	4	sos	Denní	11	10	4	8						33	33	11
				2351H01	Strojní mechanik	126	3	sou	Denní	3	sou	Denní	11	9	20	18						58	18	11
				2368H01	Mechanik opravář.mot.voz.	90	3	sou	Denní	3	sou	Denní	9	11								20	8	8
				2641L01	Mechanik elektrotechnik	120	4	sos	Denní	4	sos	Denní	17	12	15							44	12	13
				2651H01	Elektrikář	120	3	sou	Denní	3	sou	Denní	10	5	9							33	7	10
				3143L01	Oděvní technik	70	4	sos	Denní	4	sos	Denní	11	8	15							34	12	9
				3341L006	Oper.dřevař.a.nábyt.výr.	100	4	sos	Denní	4	sos	Denní	8									8	8	7
				3341L01	Operátor dřev.,nábyt.výr.	100	4	sos	Denní	4	sos	Denní											23	6
				3356H01	Truhlář	90	3	sou	Denní	3	sou	Denní	6		5	12						39	11	
4151H01	Zemědělec-farmář	72	3	sou	Denní	3	sou	Denní	13	10	16							24	8					
4155H01	Opravář zeměděl.strojů	90	3	sou	Denní	3	sou	Denní	10	5	9							24	8					
6441L51	Podnikání	264	2	nást.st.	Denní	264	2	nást.st.	Denní	62	32							94	17	58				
6951H01	Kadeřník	240	3	nást.st.	Dálkové	240	3	nást.st.	Dálkové	28	10	12						50	10	25				
SUMD	Celkem v denní formě vzdělávání - počet studií					100	3	sou	Denní	32	26	27						85	25	30				
OPAK	z toho žáci opakující								Denní	263	173	167	81					684	185	241				
SUMN	Celkem v ostatních formách - počet studií								Denní	20	8	4	1					33						
2954H01	Cukrař	60	3	sou	Denní	60	3	sou	Denní	6								6	6	5				
6441L524	Podnikání	20	2	nást.st.	Denní	20	2	nást.st.	Denní											4				
6542M01	Hotelnictví	210	4	sos	Denní	210	4	sos	Denní	9	13	29	25					76	22	9				
6551H01	Kuchař-číšník	310	3	sou	Denní	310	3	sou	Denní	16	13	14						43	15	13				

Název školy	Sídlo	Ulice	Škola kapacita	Kód oboru	Název oboru	Obor kapacita	Délka studia	Druh studia	Forma studia	1. roč.	2. roč.	3. roč.	4. roč.	5. roč.	6. roč.	7. roč.	8. roč.	Celkem	Absolventi	Nově přijatí do 1. r.			
Akademie - Vyšší odborná škola,	Svátá nad Sázavou	Sázavská 547	90	SUMD	Celkem v denní formě vzdělávání - počet studií				Denní	31	26	43	25					125	41	27			
				OPAK	z toho žáci opakující				Denní	3	4									7			
				6441L51	Podnikání	90				nást.st.		Dálkové		7							7		
				SUMN	Celkem v ostatních formách - počet studií						Ostatní		7								7	3	
				6542N03	Managem. hotel. provozu	90				3	VOS	Denní	8		5			14			9	6	
				SUMD	Celkem v denní formě vzdělávání - počet studií							Denní	8		5			14			9	6	
				2857H01	Výrobce a dekor. keramiky	30				3	sou	Denní		2	4						6	5	
				2858H01	Sklař-výrobce a zušlecht.	30				3	sou	Denní	13	3	3						19	4	13
				3654H01	Kameník	30				3	sou	Denní	10	3	6						19	8	10
				5341H01	Ošetrovateľ	60				3	sou	Denní	1	5	5						11	12	
				6441L51	Podnikání	70				2	nást.st.	Denní	17	14							31	12	16
				6652H01	Aranžér	20				3	nást.st.	Dálkové	39	23	24						86		38
				7541M003	Sociální péče-pečov.čin.	120				4	sou	Denní	8			10					10	7	
				7541M004	Sociál.péče-soc.spr.čin.	60				4	sos	Denní				8					8	14	
				7541M01	Sociální činnost	135				4	sos	Denní			1						1		
				7941K41	Gymnázium	145				4	sos	Denní	25	19	16						60		24
				8241M034	Průmyslový design	20				4	sos	Denní	17	17	22	14					70	21	17
				8241M037	Vytváření keramiky	24				4	sos	Denní				2					2		
				8241M04	Průmyslový design	40				4	sos	Denní											2
				8241M06	Výtv.zpr.kovů a dr.kamenů	16				4	sos	Denní	13	7	8	5					33		13
				8241M10	Řezbářství	16				4	sos	Denní	1	2	4						7	3	1
				8241M11	Design interiéru	60				4	sos	Denní	1								1		1
				8241M12	Výtv.zp.keram.a porcelánu	24				4	sos	Denní	11	18	12	19					60		11
				8241M13	Výtv.zp.skla a svět.obj.	29				4	sos	Denní	3	2	1	2					8		3
				8241M16	Kamenosochařství	40				4	sos	Denní	1	6	4	2					13		1
				8242M01	Konzervátorství,restaur.	20				4	sos	Denní	9	7							16		9
				8251H01	Umělecký kovář a zámečník	25				3	sou	Denní	2	1	8	2					13		2
8251H02	Umělecký truhlář a rezbář	30				3	sou	Denní	7	9	1						17	7	7				
8251H03	Zlatník a klenotník	30				3	sou	Denní	6	2	5						13	4	3				
8251H04	Umělecký keramik	30				3	sou	Denní	5	2	6						13		5				
8251L003	Um.řem.-práce kov.,zámeč.	27				4	sos	Denní	2		4						6	4	2				
									Denní				7				7						

Název školy	Sídlo	Ulice	Škola kapacita	Kód oboru	Název oboru	Obor kapacita	Délka studia	Druh studia	Forma studia	1. roč.	2. roč.	3. roč.	4. roč.	5. roč.	6. roč.	7. roč.	8. roč.	Celkem	Absolventi	Nově přijatí do 1. r.				
Katolické gymnázium Třebíč				6542M01	Hotelnictví	130	4	sos	Denní	28	22	24	18					92	27	28				
				6542M02	Cestovní ruch	130	4	sos	Denní	32	28	26	27							113	32	31		
				6551H01	Kuchař-číšník	310	3	sou	Denní	1											1			
							3	sou	Denní	1												1		
				6651H01	Prodavač	200	3	sou	Denní	37	41	31									109	28	29	
				6652H01	Aranžér	75	3	sou	Denní	28	20	20									68	18	25	
				6951H01	Kadeřník	100	3	sou	Denní	32	24	26									82	24	27	
				SUMD	Celkem v denní formě vzdělávání - počet studií				226	199	164	45									634	188	202	
				OPAK	z toho žáci opakující				23	6	3											32		
				6441L524	Podnikání	195	3	nást.st.															6	
Katolické gymnázium Třebíč	Otmárova 22			SUMN	Celkem v ostatních formách - počet studií					34	11	13						58	6	34				
				7941K41	Gymnázium	130	4	sos	Denní	26	21	21	18							86	18	24		
							4	sos	Denní	1											1			
				7941K81	Gymnázium	250	8	sos	Denní	34	35	25	24	21	25	28	18			210	21	34		
				SUMD	Celkem v denní formě vzdělávání - počet studií				61	56	46	42	21	25	28	18				297	39	59		
				OPAK	z toho žáci opakující				2		1										3			
				6341M02	Obchodní akademie	480	4	sos	Denní													1		
							4	sos	Denní	77	65	54	74								270	80	76	
				SUMD	Celkem v denní formě vzdělávání - počet studií				77	65	54	74									270	81	76	
				OPAK	z toho žáci opakující				1		1											2		
Soukromá střední odborná škola a Střední odborné učiliště s.r.o.	Třebíč	Znojemská 1027	106	3356H01	Truhlář		1	zkrácené sou	Denní	3									3		3			
							60	3	sou	Denní	5	7	6							18	6	5		
				6441L51	Podnikání	25	2	nást.st.	Denní	16										16	7	16		
							45	3	nást.st.	Dálkové	17	6	9								32		16	
				6843M01	Veřejnosprávní činnost	130	4	sos	Denní	10	21	33	19								83	21	8	
				SUMD	Celkem v denní formě vzdělávání - počet studií				150	12	13	12	13	18							68		12	
				OPAK	z toho žáci opakující				34	28	39	19									120	34	32	
									2	5	7	1									15			
				6441L524	Podnikání	45	3	nást.st.	Dálkové													15		
				6843M001	Veřejnosprávní činnost	150	5	sos	Dálkové													7		
Střední průmyslová škola Třebíč	Třebíč	Manželů Curieových 734	400	7531J01	Pedag.pro asistenty ve šk	40	2	Střední	Dálkové	22	10							32	11	22				
				SUMN	Celkem v ostatních formách - počet studií				51	29	21	13	18						132	33	50			
				1602M001	Průmyslová ekologie	110	4	sos	Denní				12							12	24			
				1602M01	Průmyslová ekologie	110	4	sos	Denní				9							9				
				1820M01	Informační technologie	230	4	sos	Denní	47	56	47	31							181		46		
2341M01	Strojrenství	120	4	sos	Denní	30	25	20	17								92	13	30					

Název školy	Sídlo	Ulice	Škola kapacita	Kód oboru	Název oboru	Obor kapacita	Délka studia	Druh studia	Forma studia	1. roč.	2. roč.	3. roč.	4. roč.	5. roč.	6. roč.	7. roč.	8. roč.	Celkem	Absolventů	Nově přijatí do 1. r.				
Střední škola řemesel Třebíč							2	zkrácené sos	Dálkové		20							20						
				2356H01	Obráběč kovů	50	3	sou	Denní	23	6										29		23	
				2641L01	Mechanik elektrotechnik	150	4	sou	Denní	28	16	14	21								79		27	
				2641M01	Elektrotechnika	210	4	sos	Denní	57	45	44	42								188	45	55	
							2	zkrácené sos	Dálkové		10											10		
				2643L001	Mechanik elektronik	150	4	sos	Denní														20	
				2647M002	Elektron.počítač.systémy	230	4	sos	Denní														36	
				2651H02	Elektrikář-silnoprud	90	3	sou	Denní	16	25	24										65		13
				2652H01	Elektromechanik	190	3	sou	Denní	10	8											18	25	10
				7842M01	Technické lyceum	170	4	sos	Denní	48	28	29	14									119	51	48
				SUMD	Celkem v denní formě vzdělávání - počet studií z toho žáci opakující				259	209	187	137										792	214	252
				OPAK					7	9	2											18		
				SUMN	Celkem v ostatních formách - počet studií					30												30		
				2355H02	Karosář	689	3	sou	Denní		24	24										48	12	
				2368H01	Mechanik opravář.mot.voz.		192	3	sou	Denní	29	31	34									94	42	25
				2657H01	Autoelektrikář		60	3	sou	Denní		8										8		
				3941L01	Autotronik		136	4	sos	Denní	10	15	17	16								58	8	10
4155H01	Opravář zemědělní strojů		102	3	sou	Denní	30	31	32									93	27	29				
6441L51	Podnikání		60	2	nást.st.	Denní	31	24										55	13	28				
8251L003	Um.řem.-práce kov.,zámeč.		55	4	sos	Denní													5					
8251L004	Um.řem.-práce pasířské		48	4	sos	Denní													2					
8251L01	Uměleckoř.zpracování kovů		103	4	sos	Denní	7	11	17	10								45		6				
SUMD	Celkem v denní formě vzdělávání - počet studií z toho žáci opakující				107	144	124	26										401	109	98				
OPAK					8	7	9	3										27						
2651H02	Elektrikář-silnoprud	320	72	3	sou	Denní	9	13	17									39	24	9				
3342L502	Dřevař.a nábytkář.výroba		30	2	nást.st.	Denní	1											1		1				
3342L51	Nábytkář.,dřev.výroba		30	2	nást.st.	Denní	5	10										15		5				
3356H01	Truhlář		120	3	sou	Denní	1											1	2					
3644L502	Stavební provoz		30	2	sou	Denní	15	24	10									49	14	15				
3644L51	Stavební provoz		30	2	nást.st.	Denní													4					
3645M01	Technická zařízení budov		130	30	2	nást.st.	14	9										23		13				
3647M01	Stavebnictví		280	4	sos	Denní				20								20	24					
							4			42	49	48	22					161	25	41				

Název školy	Sídlo	Ulice	Škola kapacita	Kód oboru	Název oboru	Obor kapacita	Délka studia	Druh studia	Forma studia	1. roč.	2. roč.	3. roč.	4. roč.	5. roč.	6. roč.	7. roč.	8. roč.	Celkem	Absolventi	Nově přijatí do 1. r.					
Střední odborná škola Jana Třáve Velká Bíteš, příspěvková organizace	Velká Bíteš	Tyršova 239	190	3356E01	Truh., čalounická výroba	55	3	sou	Denní		1	2	4					7	1	1					
				3356H01	Truhlář	100	3	sou	Denní		10	3	7								20		10		
				3667E01	Zednické práce	56	3	sou	Denní		5	6										11		5	
				4144M01	Zahradnictví	135	4	sos	Denní							9							9		
				4152E01	Zahradnické práce	60	3	sou	Denní		7	6	3									16	3	6	
				4152H01	Zahradník	160	3	sou	Denní		1	4	5										1		
				6441L51	Podnikání	40	2	nást.st.	Denní		23	17											39	24	15
				6551E01	Strav.a ubyt. služby	104	3	sou	Denní		12	8	7										27	5	11
				6551H01	Kuchař-číšník	245	3	sou	Denní		3	3											3	2	
				6551H01	Kuchař-číšník	245	3	sou	Denní		1	5											6		
				6551H01	Kuchař-číšník	245	3	sou	Denní		1	1											1		
				6551H01	Kuchař-číšník	245	3	sou	Denní		1												1		1
				6551H01	Kuchař-číšník	245	3	sou	Denní		22	13	16										51	13	20
				6955E005	Pečovatelské práce	70	3	sou	Denní																
				7541E01	Pečovatelské služby	70	3	sou	Denní							1									
SUMD	Celkem v denní formě vzdělávání - počet studií									158	126	105	15					404	120	150					
OPAK	z toho žáci opakující									8	7	4	4					23							
2345L001	Mechanik seřizovač	120	4	sos	Denní																				
2345L01	Mechanik seřizovač	120	4	sos	Denní		18	13	19	12									62		18				
2356H01	Obráběč kovů	90	3	sou	Denní		18	15	13										46	16	18				
2954H01	Cukrář	60	3	sou	Denní		5	11	11										27	5	5				
6551H01	Kuchař-číšník	51	3	sou	Denní		8	11	14										33	15	8				
6951H01	Kadeřník	51	3	sou	Denní		8	15	12										35	15	8				
SUMD	Celkem v denní formě vzdělávání - počet studií									57	65	69	12					203	72	57					
OPAK	z toho žáci opakující										2								2						
7941K41	Gymnázium	130	4	sos	Denní		32	34	31	33									130	28	32				
7941K801	G-všobecné,8leté	260	8	sos	Denní												30		30	28					
7941K81	Gymnázium	260	8	sos	Denní		31	32	29	27	24	31	29						203		31				
SUMD	Celkem v denní formě vzdělávání - počet studií									63	66	60	60	24	31	29	30	363	56	63					

Název školy	Sídlo	Ulice	Škola kapacita	Kód oboru	Název oboru	Obor kapacita	Délka studia	Druh studia	Forma studia	1. roč.	2. roč.	3. roč.	4. roč.	5. roč.	6. roč.	7. roč.	8. roč.	Celkem	Absolventi	Nově přijatí do 1. r.				
Hotelová škola Světla a Obchodní akademie Velké Meziříčí	Velké Meziříčí	U Světlé 36	690	6341M02	Obchodní akademie	240	4	sos	Denní				1					1						
				6542M01	Hotelnictví	480	4	sos	Denní						11					11		28		
				SUMD	Celkem v denní formě vzdělávání - počet studií		4	sos	Denní				57	70	62	68					257		82	57
				OPAK	z toho žáci opakující				Denní				57	70	62	81					270	110	57	
Střední škola řemesel a služeb Velké Meziříčí	Velké Meziříčí	Hornoměstská 35	575	2368H01	Mechanik opravář.mot.voz.	97	3	sou	Denní	10	6	9							25	3	9			
				2651H01	Elektrikář	60	3	sou	Denní	5	4	11								20	3	5		
				4151H01	Zemědělec-farmář	45	3	sou	Denní			1									1			
				4155H01	Opravář zeměděl.strojů	120	3	sou	Denní	19	26	32									77	22	19	
				6441L51	Podnikání	110	2	nást.st.	Denní	29	21											50	9	28
						200	3	nást.st.	Dálkové	22	3	10										35		22
				6551H01	Kuchař-číšník	97	3	sou	Denní	1	1										2		1	
							3	sou	Denní	18	12	17										47	12	16
				SUMD	Celkem v denní formě vzdělávání - počet studií				Denní			82	70	70								222	49	78
				OPAK	z toho žáci opakující				Denní			4	3	7								14		
Základní škola a Praktická škola Velké Meziříčí	Velké Meziříčí	Poštovní 1663/3	6	6441L524	Podnikání	200	3	nást.st.	Dálkové												12			
				SUMN	Celkem v ostatních formách - počet studií						22	3	10								35	12	22	
				7862C01	Praktická škola jednoletá	15	1	Sifední	Denní	3											3		3	
				SUMD	Celkem v denní formě vzdělávání - počet studií				Denní			11										11	1	11
Biskupské gymnázium	Žďár nad Sázavou	U Klafárku 3	300	7941K41	Gymnázium	260	4	sos	Denní	26	27	31	17						101	27	26			
							4	sos	Denní			1	1						2					
				7941K81	Gymnázium	360	8	sos	Denní			1									1			
							8	sos	Denní			1										1		
							8	sos	Denní	32	28	31	29	32	24	19	21					216	23	32
				SUMD	Celkem v denní formě vzdělávání - počet studií				Denní			58	58	62	47	32	25	19	21			322	50	58
Gymnázium Žďár nad Sázavou	Žďár nad Sázavou	Neumannova 2	510	7941K41	Gymnázium	255	4	sos	Denní	61	62	61	59						243	61	61			
				7941K81	Gymnázium	255	8	sos	Denní	30	29	30	30	27	28	30	29			233	25	30		
				SUMD	Celkem v denní formě vzdělávání - počet studií				Denní			91	91	91	89	27	28	30	29		476	86	91	
Střední škola gastronomická Adolpha Kolpinga	Žďár nad Sázavou	U Klafárku 3	270	2954H01	Cukrář	77	3	sou	Denní	25	23	20							68	24	24			
				6541L504	Společné stravování	30	2	nást.st.	Denní													12		
				6541L51	Gastronomie	30	2	nást.st.	Denní	13	17										30		13	
				6551H01	Kuchař-číšník	156	3	sou	Denní	1	1										1		1	
							3	sou	Denní									1		1				
							3	sou	Denní									1		1				
							3	sou	Denní									1		1				
							3	sou	Denní									1		1				

Název školy	Sídlo	Ulice	Škola kapacita	Kód oboru	Název oboru	Obor kapacita	Délka studia	Druh studia	Forma studia	1. roč.	2. roč.	3. roč.	4. roč.	5. roč.	6. roč.	7. roč.	8. roč.	Celkem	Absolventní	Nově přijatí do 1. r.				
Střední škola technická Žďár nad Sázavou	Žďár nad Sázavou	Strojrenská 6	670				3	sou	Denní			1						1						
				SUMD		Celkem v denní formě vzdělávání - počet studií			3	sou	Denní	28	33	27						88	28	28		
				OPAK		z toho žáci opakující						Denní	67	76	48						191	64	66	
				OPAK		Technik modelář.zařizení	120	4	sos			Denní	1	4	1						6			
				2144L01		Technik mod.zařizení	120	4	sos	4		Denní	4	5	5	8					22		4	
				2153H01		Modelář	90	3	sou	9		Denní	9	9	11						29	7	8	
				2344L001		Mechanik strojů a zařiz.	60	4	sos			Denní									6	4		
				2344L01		Mechanik strojů	60	4	sos			Denní		3		3								
				2345L001		Mechanik seřizovač	190	4	sos			Denní											11	
				2345L004		Mech.seř.-mechatronik	120	4	sos			Denní											11	
				2345L01		Mechanik seřizovač	310	4	sos	36		Denní	36	23	26	17					102		35	
				2351H01		Strojní mechanik	90	3	sou	6		Denní	6	5	9						20	9	6	
							50	3	sou			Dálkové											2	
				2352H01		Nástrojař	50	3	sou	2		Denní	2	5	7						14		2	
				2356H01		Obráběč kovů	90	3	sou	9		Denní	9	10	12						31	11	9	
2641L01		Mechanik elektrotechnik	50	3	sou			Dálkové			10						10	14						
2642L001		Mechanik silnopr. zař.	120	4	sos	24		Denní	24	24	30	25					103		24					
2642L001		Mechanik silnopr. zař.	120	4	sos			Denní											25					
2651H01		Elektrikář	150	3	sou	16		Denní	16	16	21						53	16	15					
					Zkr.st.-str.vzd.s výuč.l.		1		Denní										13					
6441L51		Podnikání	50	3	sou			Dálkové			12	34						46	5					
			60	2	nást.st.			Denní											4					
SUMD		Celkem v denní formě vzdělávání - počet studií				106		Denní	106	100	121	53						380	116	103				
OPAK		z toho žáci opakující				3		Denní	3	1	3							7						
SUMN		Celkem v ostatních formách - počet studií						Ostatní			12	44						56	21					
5341M007		Zdravotnický asistent	120	4	sos			Denní																
			30	5	sos			Večerní												14				
5341M01		Zdravotnický asistent	240	4	sos	30		Denní	30	31	29	27						117		30				
7842M005		Zdravotnické lyceum	120	4	sos			Denní				25						25	22					
7842M04		Zdravotnické lyceum	120	4	sos	30		Denní	30	29	20							79		30				
SUMD		Celkem v denní formě vzdělávání - počet studií				60		Denní	60	60	49	52						221	49	60				
OPAK		z toho žáci opakující						Denní			1							1						
5341N11		Diplom.všeobecná sestra	125	3	VOŠ	27		Denní	27		28	24				81		18	24	1				
			160	3,5	VOŠ	32		Kombinová			23					55			30	2				

Název školy	Sídlo	Ulice	Škola kapacita	Kód oboru	Název oboru	Obor kapacita	Délka studia	Druh studia	Forma studia	1. roč.	2. roč.	3. roč.	4. roč.	5. roč.	6. roč.	7. roč.	8. roč.	Celkem	Absolventi	Nově přijatí do 1. r.				
Vyšší odborná škola a Střední průmyslová škola, Žďár nad Sázavou, Studentská 1	Žďár nad Sázavou	Studentská 1	700	SUMD	Celkem v denní formě vzdělávání - počet studií			VOS	Denní	27		28	24			81		18	24	1				
				SUMN	Celkem v ostatních formách - počet studií				VOS	Ostatní	32		23					55			30	2		
				2341M01	Strojrenství	190	4	sos	Denní	32	33	21	22								108	30	32	
				2641M01	Elektrotechnika	190	4	sos	Denní	42	33	30	32									137	28	42
				3645M01	Technická zařízení budov	130	4	sos	Denní	19	26	20	15									80	20	17
				6341M01	Ekonomika a podnikání	130	4	sos	Denní	32	31	32	27									122	29	32
				7842M01	Technické lyceum	130	4	sos	Denní	21	29	19	26									95	28	20
				SUMD	Celkem v denní formě vzdělávání - počet studií					146	152	122	122									542	135	143
				OPAK	z toho žáci opakující					3	3	2										8		
				6441L51	Podnikání	100	3	nást.st.	Dálkové		14											14		
				6441L524	Podnikání	100	3	nást.st.	Dálkové														15	
				SUMN	Celkem v ostatních formách - počet studií						14											14	15	
				2641N03	Automatizace, informatika	90	3	VOS	Denní	9		4							25					
				2647N03	IT ve strojírenství	150	3	VOS	Denní	18		14							49					
6431N06	Ekonomika strojírenství	90	3	VOS	Denní	22		11	12						49				16	1				
SUMD	Celkem v denní formě vzdělávání - počet studií					49		11	30						123			18	16	1				
Praktická škola a Speciální pedagogické centrum Žďár nad Sázavou	Žďár nad Sázavou 3	Komenského 8	20	7862C002	Praktická škola dvouletá	20	2	Střední	Denní											7				
				7862C02	Praktická škola dvouletá	20	2	Střední	Denní	1											1	1		
							2	Střední	Denní	4	5										9		4	
				SUMD	Celkem v denní formě vzdělávání - počet studií					5	5											10	7	5
				6341M02	Obchodní akademie	200	4	sos	Denní	17	21	15	18									71	19	17
				6441L51	Podnikání	30	2	nást.st.	Denní	11												11	9	11
				6551H01	Kuchař-číšník	125	3	sou	Denní	9	16	22										47	26	9
				6652H01	Aranžér	75	3	sou	Denní	13	14	8										35	10	13
				6941L01	Kosmetické služby	100	4	sos	Denní	13	15	14	16									58	12	13
				6951H01	Kadeřník	90	3	sou	Denní	23	23	29										75	20	23
				7842M02	Ekonomické lyceum	120	4	sos	Denní	7		11	16									34	14	7
				SUMD	Celkem v denní formě vzdělávání - počet studií					93	89	99	50									331	110	93
				OPAK	z toho žáci opakující						1	1										2		

Zdroj dat: Datový sklad Kraje Vysočina

Název školy	Sídlo	Ulice	Škola kapacita	Kód oboru	Název oboru	Obor kapacita	Délka studia	Druh studia	Forma studia	1. roč.	2. roč.	3. roč.	4. roč.	5. roč.	6. roč.	7. roč.	8. roč.	Celkem	Absolventi	Nově přijatí do 1. r.				
Vyšší odborná škola a Střední průmyslová škola, Žďár nad Sázavou, Studentská 1	Žďár nad Sázavou	Studentská 1	700	SUMD	Celkem v denní formě vzdělávání - počet studií			VOŠ	Denní	27		28	24			81		18	24	1				
				SUMN	Celkem v ostatních formách - počet studií				VOŠ	Ostatní	32		23					55			30	2		
				2341M01	Strojrenství	190	4	sos	Denní	32	33	21	22							108	30	32		
				2641M01	Elektrotechnika	190	4	sos	Denní	42	33	30	32								137	28	42	
				3645M01	Technická zařízení budov	130	4	sos	Denní	19	26	20	15								80	20	17	
				6341M01	Ekonomika a podnikání	130	4	sos	Denní	32	31	32	27								122	29	32	
				7842M01	Technické lyceum	130	4	sos	Denní	21	29	19	26								95	28	20	
				SUMD	Celkem v denní formě vzdělávání - počet studií					146	152	122	122								542	135	143	
				OPAK	z toho žáci opakující					3	3		2									8		
				6441L51	Podnikání	100	3	nást.st.	Dálkové		14											14		
				6441L524	Podnikání	100	3	nást.st.	Dálkové														15	
				SUMN	Celkem v ostatních formách - počet studií						14											14	15	
				Praktická škola a Speciální pedagogické centrum Žďár nad Sázavou	Žďár nad Sázavou 3	Komenského 8	200	2641N03	Automatizace, informatika	90	3	VOŠ	Denní	9			4				25			
2647N03	IT ve strojírenství	150	3					VOŠ	Denní	18			14						49					
6431N06	Ekonomika strojírenství	90	3					VOŠ	Denní	22		11	12						49	2	18	16	1	
SUMD	Celkem v denní formě vzdělávání - počet studií									49		11	30						123	2	18	16	1	
7862C002	Praktická škola dvouletá	20	2					Střední	Denní														7	
7862C02	Praktická škola dvouletá	20	2					Střední	Denní	1												1		1
Střední škola obchodní a služeb SČMŠD, Žďár nad Sázavou, s.r.o.	Žďár nad Sázavou 3	Komenského 10	450	SUMD	Celkem v denní formě vzdělávání - počet studií				Denní	5	5							10	7	5				
				6341M02	Obchodní akademie	200	4	sos	Denní	17	21	15	18							71	19	17		
				6441L51	Podnikání	30	2	nást.st.	Denní	11										11	9	11		
				6551H01	Kuchař-číšník	125	3	sou	Denní	9	16	22									47	26	9	
				6652H01	Aranžér	75	3	sou	Denní	13	14	8									35	10	13	
				6941L01	Kosmetické služby	100	4	sos	Denní	13	15	14	16								58	12	13	
				6951H01	Kadeřník	90	3	sou	Denní	23	23	29									75	20	23	
				7842M02	Ekonomické lyceum	120	4	sos	Denní	7		11	16								34	14	7	
				SUMD	Celkem v denní formě vzdělávání - počet studií					93	89	99	50								331	110	93	
				OPAK	z toho žáci opakující						1	1									2			

Zdroj dat: Datový sklad Kraje Vysočina